

Activar y añadir apps a cuentas tuteladas desde Google education V3

Todas las cuentas de correo pertenecerán al mismo grupo administrativo, NO debe ser el general para que los alumnos no sepan los correos de los profesores y se les apliquen las restricciones solo a ellos. Seguro que se pueden hacer mas cosas, pero apenas he empezado con el mdm.

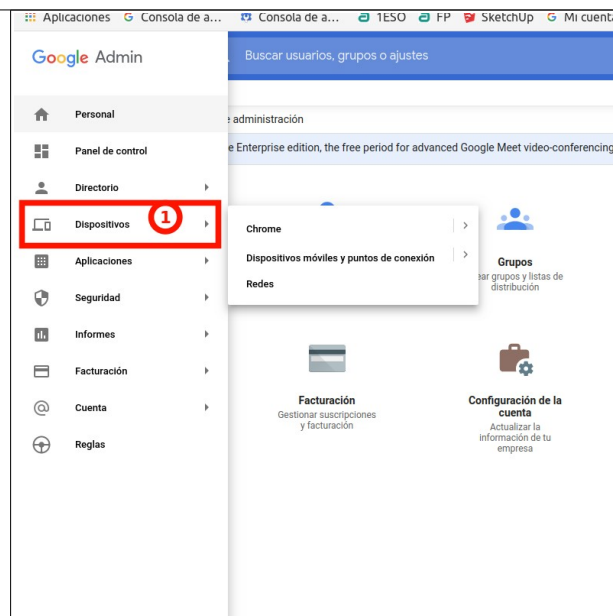
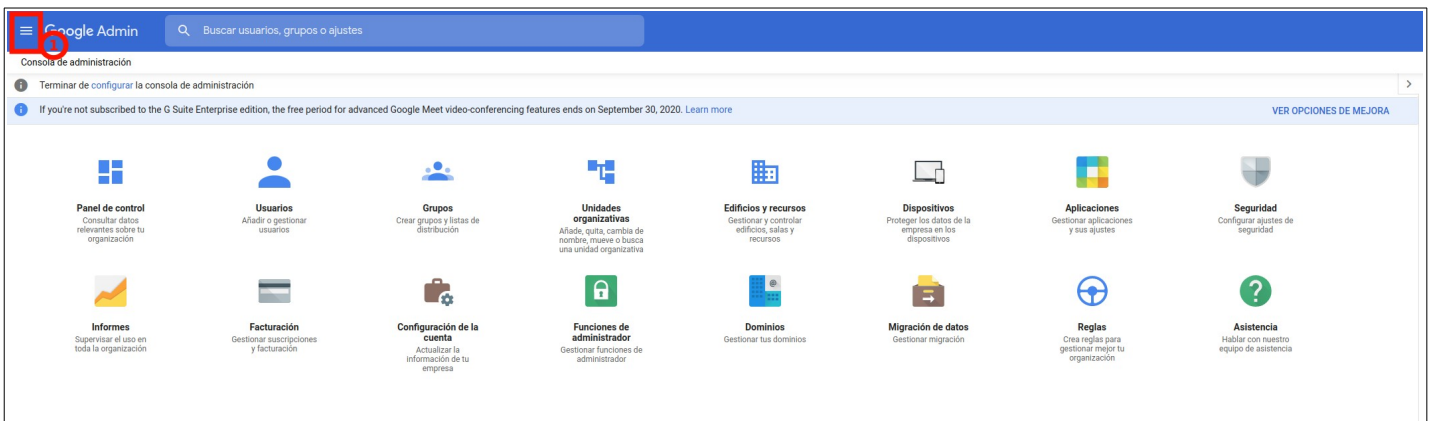
Retoqué la versión antigua del manual por que no recordaba un paso inicial que había que hacer y que Joaquín, del IES Penyalgosa de Castellón, me ha comentado. Básicamente está sacado de:

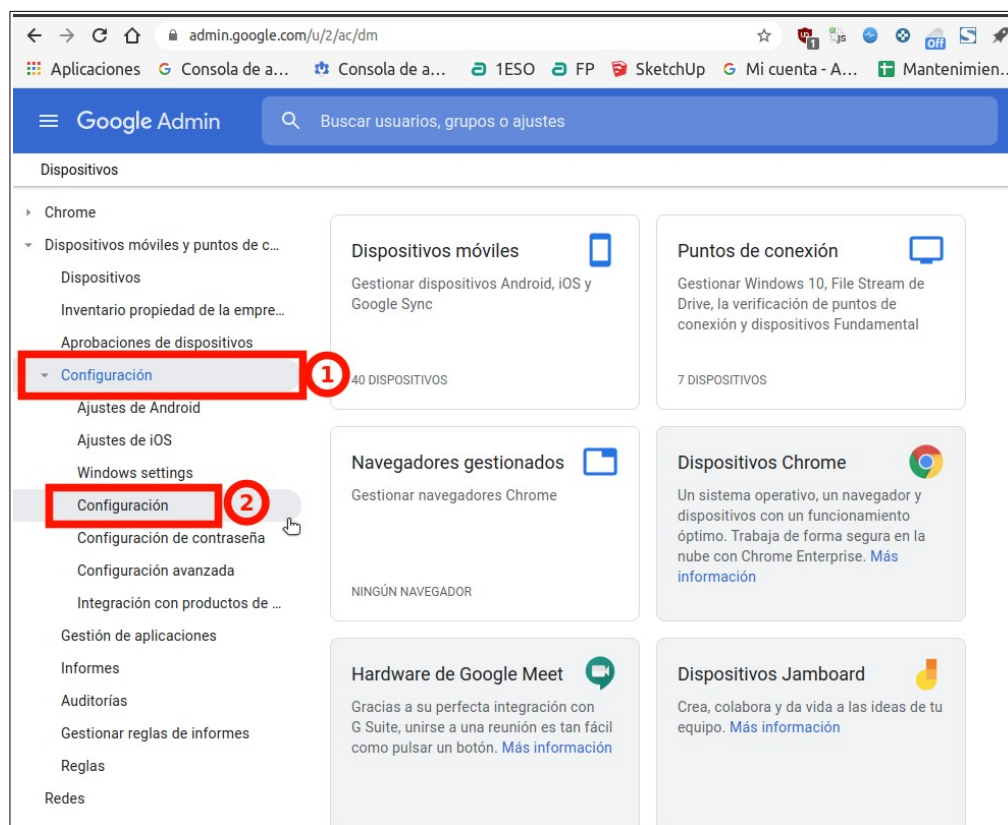
https://support.google.com/a/answer/7396025?visit_id=637392427173097271-1727898961&rd=1

Añado deshabilitar añadir usuarios y añadir cuentas que me ha indicado Nestor como hacerlo,

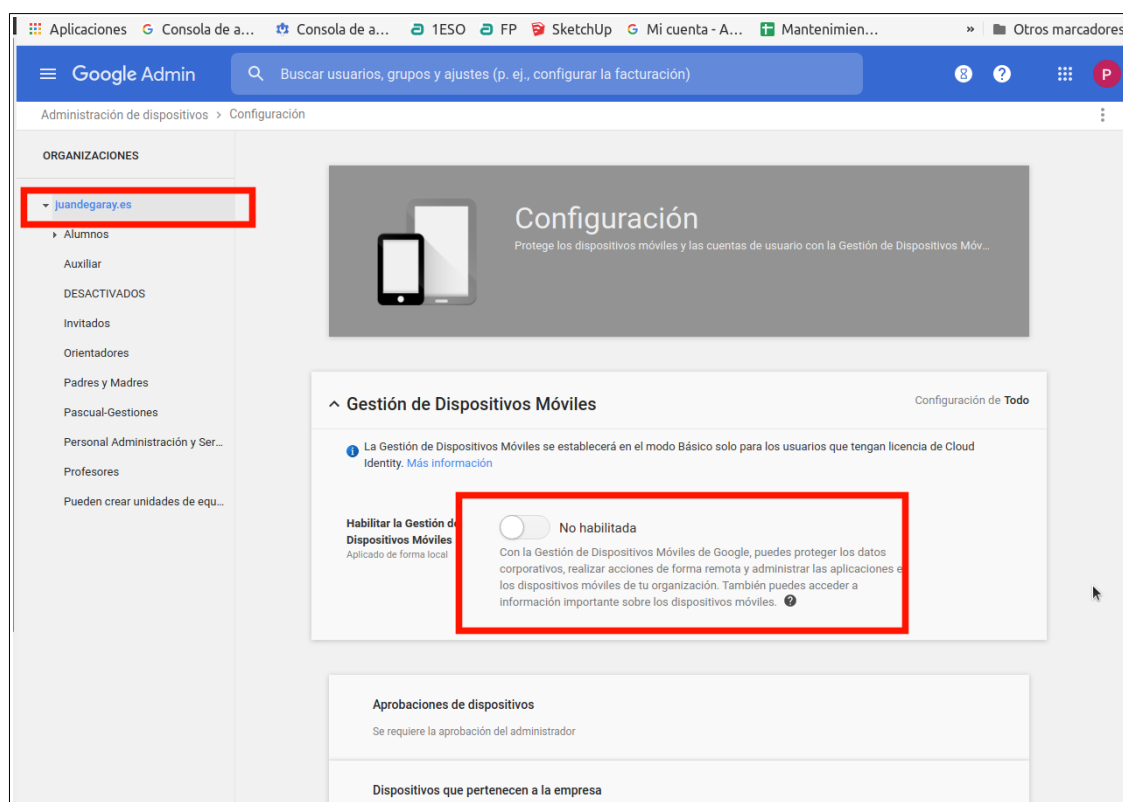
1) Hay que habilitar la gestión de dispositivos Móviles desde la cuenta de Gsuite Para ello entra en:

<https://admin.google.com/> con tu cuenta de administrador

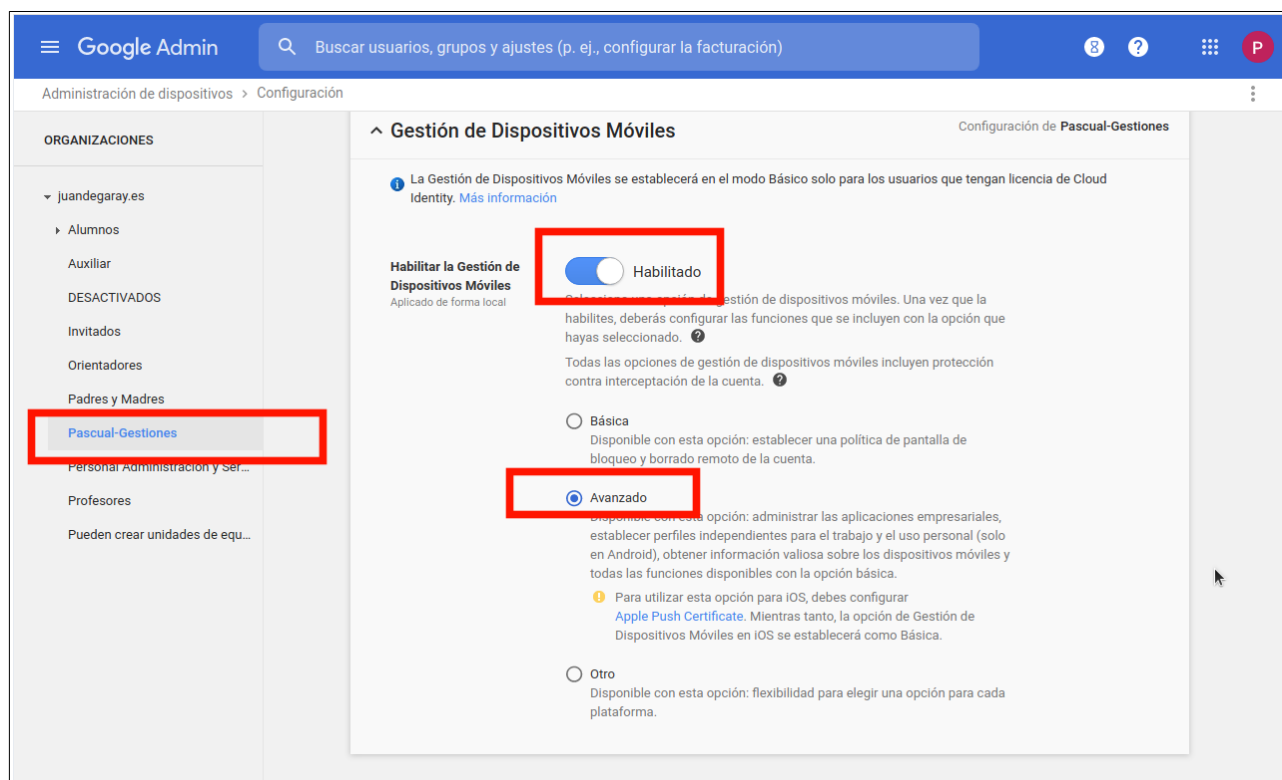




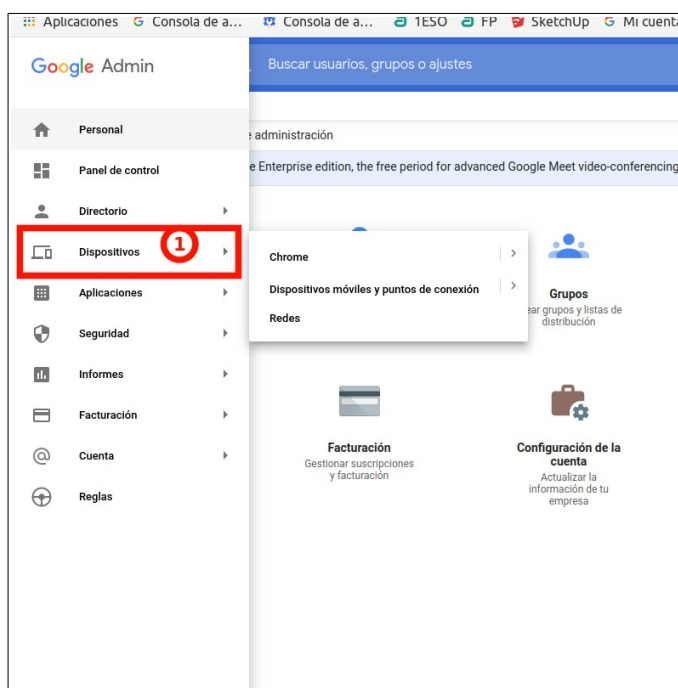
Asegurate que en el nivel más alto **NO** HABILITAS la gestión de móviles. Si lo habilitas en todas las unidades todos los dispositivos solicitarán a sus usuarios instalar un certificado y todo el mundo te preguntará por qué quieres controlar su teléfono o tablet.



Habilita la opción SOLO en la unidad organizativa donde tendrás las cuentas de las tablets.



2) Vuelve a la opción de dispositivos. Ahora vamos a permitir que solo se instalen las aplicaciones que queramos de la play store. Cada vez que se enciende la tablet google comprueba las aplicaciones que hemos elegido y si no están en nuestra tablet las instala automáticamente.



Google Admin

Buscar usuarios, grupos o ajustes

Dispositivos

- Chrome
 - Dispositivos móviles y puntos de c...
 - Dispositivos
 - Inventario propiedad de la empre...
 - Aprobaciones de dispositivos
 - Configuración
 - Gestión de aplicaciones**
 - Informes
 - Auditorías
 - Gestionar reglas de informes
 - Reglas
 - Redes

Dispositivos móviles

Gestionar dispositivos Android, iOS y Google Sync

9 DISPOSITIVOS

Puntos de conexión

Gestionar Windows 10, File Stream de Drive, la verificación de puntos de conexión y dispositivos Fundamental

7 DISPOSITIVOS

Navegadores gestionados

Gestionar navegadores Chrome

NINGÚN NAVEGADOR

Dispositivos Chrome

Un sistema operativo, un navegador y dispositivos con un funcionamiento óptimo. Trabaja de forma segura en la nube con Chrome Enterprise. [Más información](#)

Hardware de Google Meet

Gracias a su perfecta integración con G Suite, unirse a una reunión es tan fácil como pulsar un botón. [Más información](#)

Dispositivos Jamboard

Crea, colabora y da vida a las ideas de tu equipo. [Más información](#)

Administración de apli...

Administra las aplicaciones que tus usuarios pueden instalar en sus dispositivos móviles.

Gestionar aplicaciones para dispositivos iOS

Gestiona las aplicaciones que tus usuarios pueden instalar en sus dispositivos iOS.

Gestionar aplicaciones de dispositivos Android

Gestiona las aplicaciones que tus usuarios pueden instalar en sus dispositivos Android.

Aplicaciones del sistema en Android

Gestionar aplicaciones del sistema en dispositivos Android

Selecciona la unidad de las tablets (yo lo tengo es Pascual-gestiones), y cambia la opción para que solo se puedan instalar las aplicaciones de la lista blanca que vamos a definir.

Google Admin

Buscar usuarios, grupos y ajustes (p. ej., configuración de uso compartido de Drive)

Administración de dispositivos > Administración de aplicaciones

ORGANIZACIONES

- Alumnos
- Auxiliar
- DESACTIVADOS
- Invitados
- Orientadores
- Padres y Madres
- Pascual-Gestiones** 1
- Personal Administración y Ser...
- Profesores
- Pueden crear unidades de equ...

Administración de apli...

Administra las aplicaciones que tus usuarios pueden instalar en sus dispositivos móviles.

Gestionar aplicaciones para dispositivos iOS

Gestiona las aplicaciones que tus usuarios pueden instalar en sus dispositivos iOS.

Gestionar aplicaciones de dispositivos Android

Configuración de Todo

Aplicaciones disponibles en Android

Aplicado de forma local

Permitir todas las aplicaciones de la Play Store, incluidas las que están en lista blanca

Permitir solo las aplicaciones que están en lista blanca

Si solo autorizas las aplicaciones incluidas en la lista blanca, las aplicaciones instaladas que no figuren en dicha lista no se quitarán de los dispositivos.

Aplicaciones incluidas en la lista blanca en Android

Gestiona las aplicaciones de la lista blanca que figuran en la página principal de Play Store.

Tienes 18 aplicaciones en la lista blanca.

GESTIONAR APLICACIONES INCLUIDAS EN LA LISTA BLANCA

Aplicaciones del sistema en Android

Gestiona aplicaciones del sistema en dispositivos Android

Google Admin

Buscar usuarios, grupos y ajustes (p. ej., configuración de uso compartido de Drive)

Administración de dispositivos > Administración de aplicaciones

ORGANIZACIONES

- Alumnos
- Auxiliar
- DESACTIVADOS
- Invitados
- Orientadores
- Padres y Madres
- Pascual-Gestiones**
- Personal Administración y Ser...
- Profesores
- Pueden crear unidades de equ...

Administración de apli...

Administra las aplicaciones que tus usuarios pueden instalar en sus dispositivos móviles.

Gestionar aplicaciones para dispositivos iOS

Gestiona las aplicaciones que tus usuarios pueden instalar en sus dispositivos iOS.

Gestionar aplicaciones de dispositivos Android

Configuración de Pascual-Gestiones

Aplicaciones disponibles en Android

Aplicado de forma local

Permitir todas las aplicaciones de la Play Store, incluidas las que están en lista blanca

Permitir solo las aplicaciones que están en lista blanca 1

Si solo autorizas las aplicaciones incluidas en la lista blanca, las aplicaciones instaladas que no figuren en dicha lista no se quitarán de los dispositivos.

Aplicaciones incluidas en la lista blanca en Android

Gestiona las aplicaciones de la lista blanca que figuran en la página principal de Play Store.

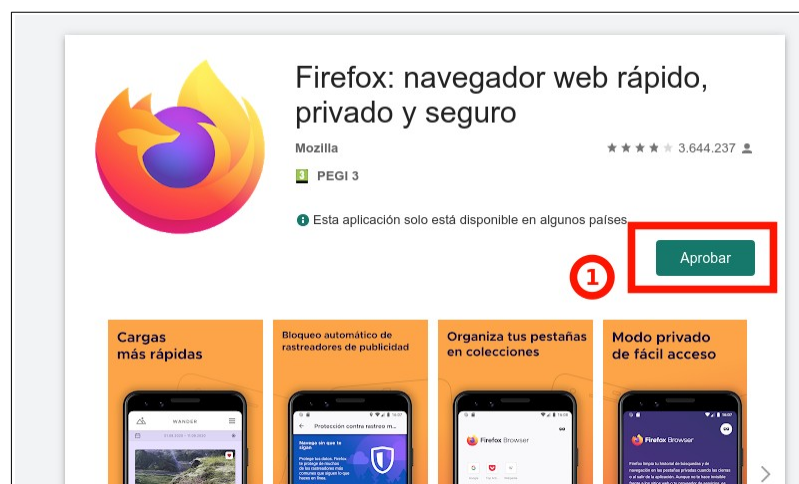


Tienes 18 aplicaciones en la lista blanca.

GESTIONAR APLICACIONES INCLUIDAS EN LA LISTA BLANCA 2

Aplicaciones del sistema en Android

Gestiona aplicaciones del sistema en dispositivos Android

Al presionar sobre gestionar aplicaciones ... Podemos elegir las apps a instalar y mantener por defecto. Por ejemplo voy a añadir Firefox a todas las tablets, nuevas o antiguas.



Configurar la distribución de la aplicación



Firefox Browser: fast, private & safe web browser
de Mozilla

Firefox Browser: fast, private & safe web browser se incluirá en la lista blanca para los siguientes usuarios:

☒ Todos los usuarios

☐ Una unidad organizativa o un grupo específicos



Para incluir aplicaciones en la lista blanca de unidades organizativas o grupos determinados, hace falta una licencia de producto diferente. [Más información](#)

CANCELAR

CONTINUAR

Establecer opciones de configuración



Al hacer clic en Guardar, Firefox Browser: fast, private & safe web browser se incluirá en la lista blanca para todos los usuarios.

Opciones de configuración para todos los usuarios de Firefox Browser: fast, private & safe web browser

☒ Descargar automáticamente la aplicación en todos los dispositivos



Para aplicar la configuración que figura más abajo, elige la opción avanzada de [Gestión de Dispositivos Móviles](#).

☐ Los usuarios no pueden desinstalar la aplicación

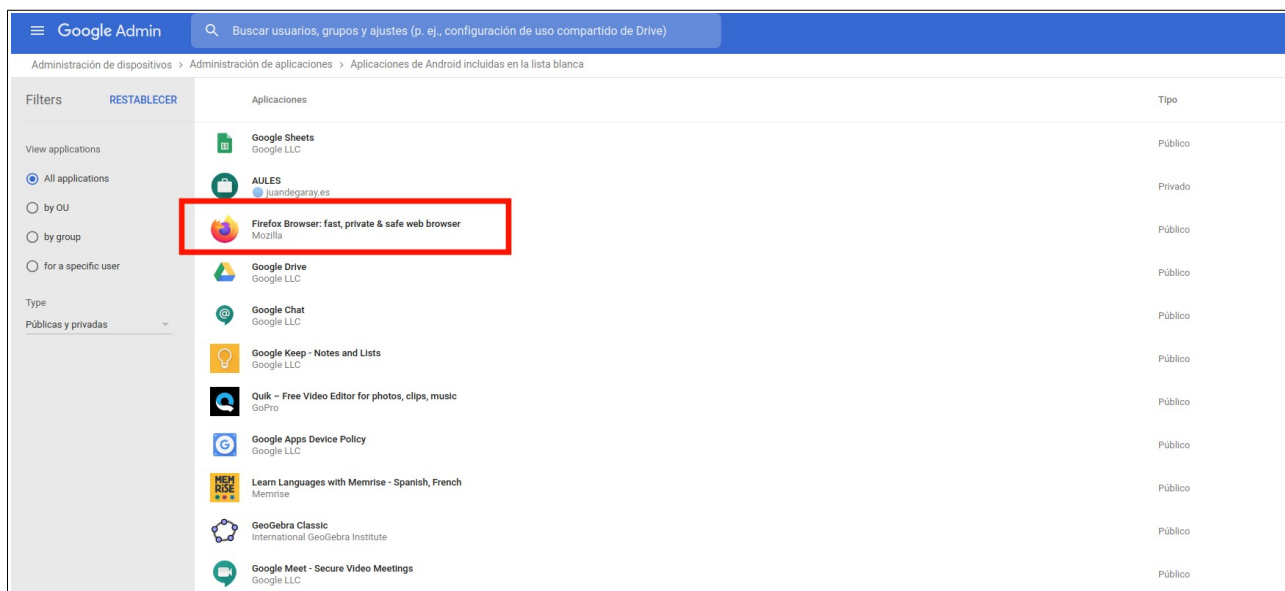
☒ Permitir que los usuarios añadan widgets de esta aplicación a la pantalla de inicio

☐ Usar como VPN siempre activada. [Más información](#)

ATRÁS

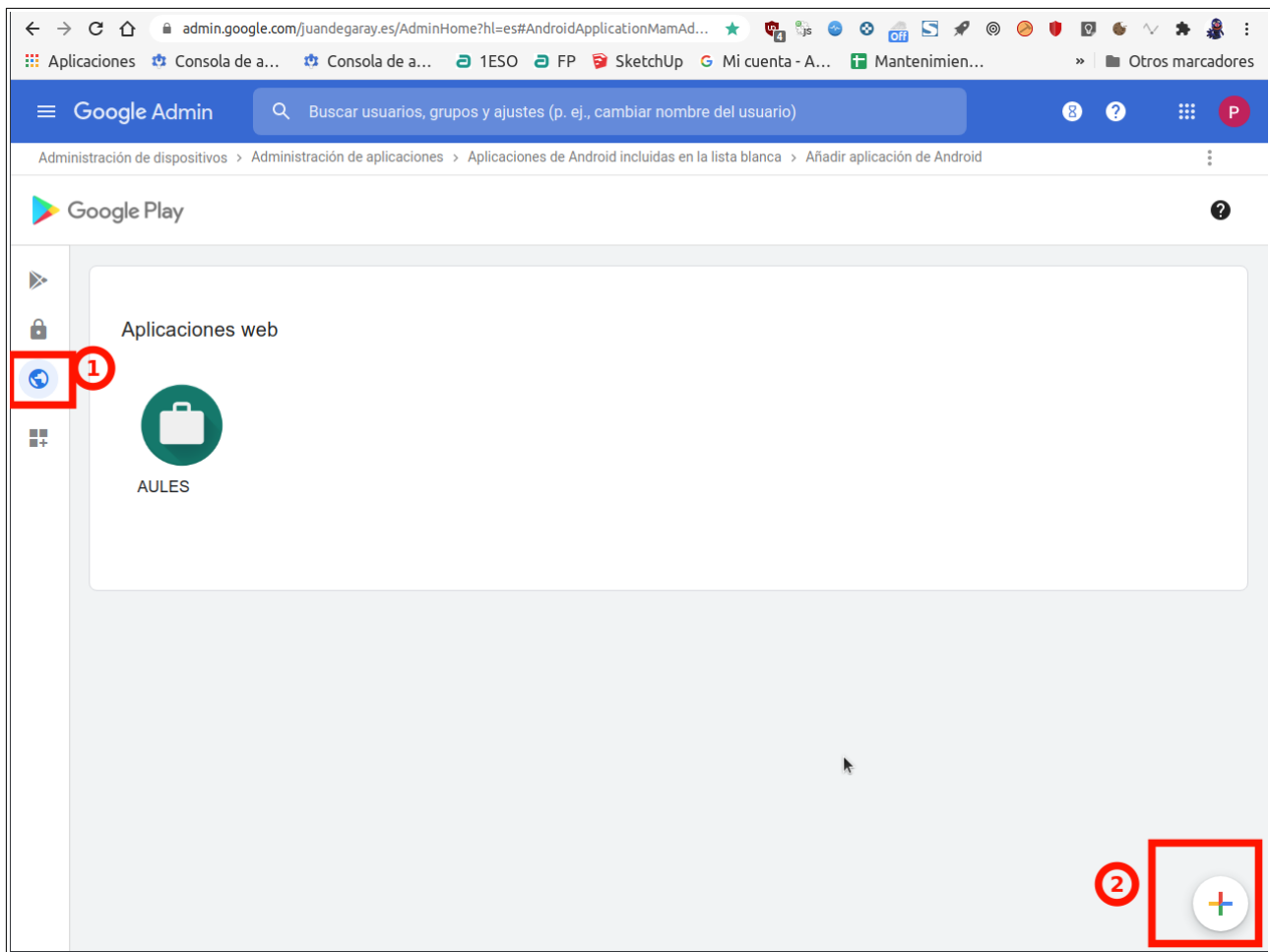
CANCELAR

GUARDAR



3) En el caso de Aules, instalarla me daba error, así que la instalé como webapp. Google nos lo pone muy fácil para hacer que una página web se comporte como una aplicación, para ello vuelves a pulsar en el icono + para añadir aplicaciones y cambias a la opción aplicaciones web:





Google Admin

Buscar usuarios, grupos y ajustes (p. ej., cambiar nombre del usuario)

Administración de dispositivos > Administración de aplicaciones > Aplicaciones de Android incluidas en la lista blanca > Añadir aplicación de Android

Google Play

Nueva aplicación web

Título *

URL * https://

☒ Pantalla completa ☐ Independiente ☐ Interfaz mínima

Pantalla

La aplicación web utilizará toda la pantalla

La aplicación web muestra las barras de estado y navegación del teléfono

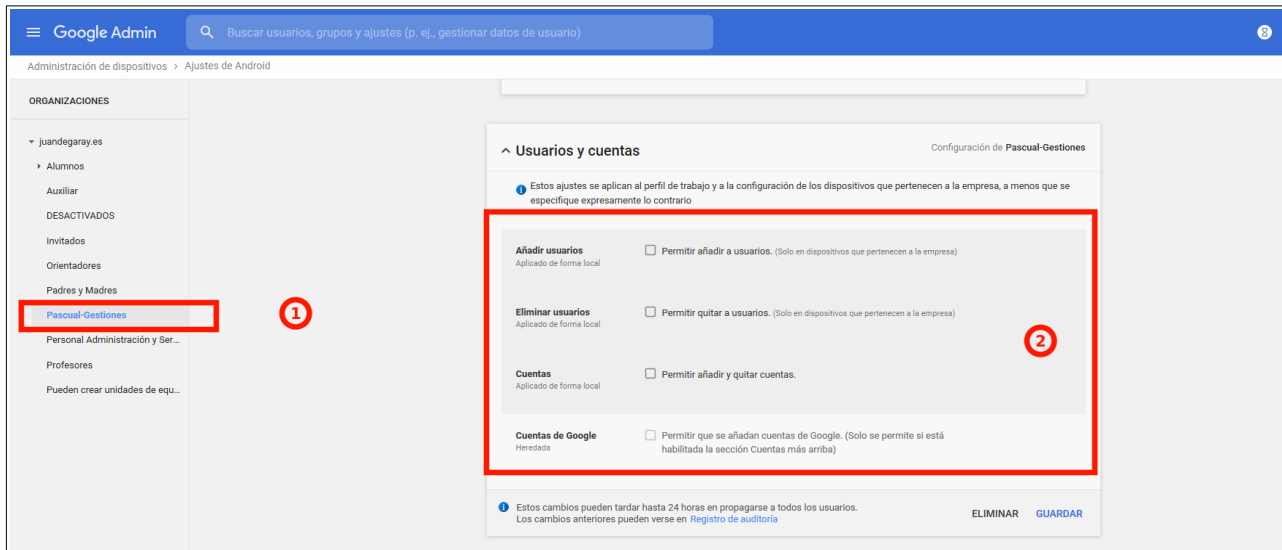
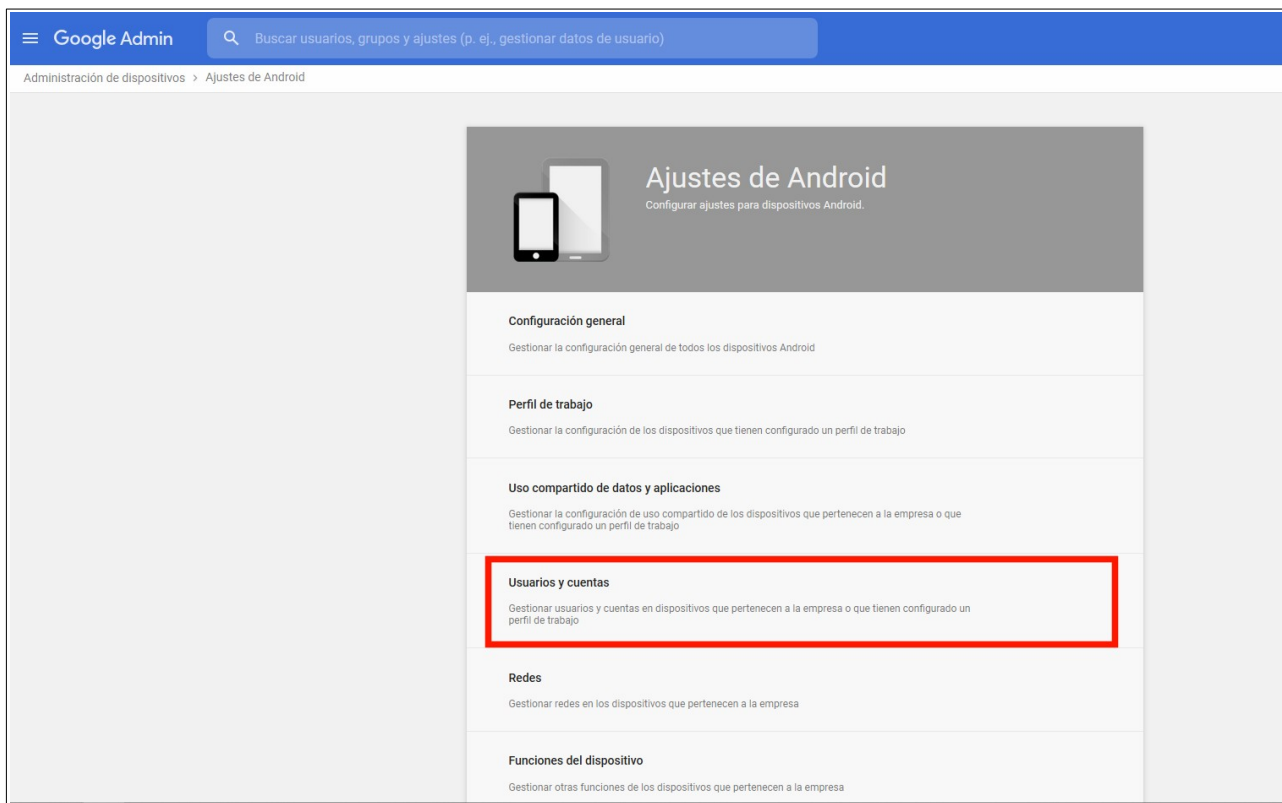
La aplicación web muestra las barras de estado y navegación, la barra de URL y el botón Actualizar del teléfono

Icono

Subir icono

Los iconos deben ser imágenes cuadradas de 512px con formato png o jpeg. La imagen y el título de tu aplicación deben cumplir las políticas del programa para

4) Para evitar tentaciones en los alumnos, podemos impedir que añadan o borren cuentas de la tablet. Para ello tenemos que ir a **Dispositivos>Configuración>Configuración Android >Usuarios y cuentas > deshabilitar añadir usuarios y añadir cuentas**



Por último, en cada tableta después de inicializarla con una cuenta del nuestro dominio de gsuite, bloqueo (está en el apartado de seguridad de la tablet) la aplicación de play store y la app de huawei.

En esta dirección https://youtu.be/r_4zXiT2Rvc puedes ver un vídeo de como configuro una tablet, siento el ruido, pero lo hice en el instituto y en el departamento somos muchos que entran y salen :).

Para cualquier duda estoy en telegram @notecortes o por correo notecortes@gmail.com. Si crees que es útil para alguien que conozcas no dudes en pasarlo ;)