

Praxis

Hand- und Hautschutzplan

Aushang





Bitte ergänzen Sie diesen Hand- und Hautschutzplan durch die notwendigen Angaben aus der Gefährdungsbeurteilung.

Verantwortlich für den Hand- und Hautschutzplan: **Stand:**

Arbeitsbereich/Arbeitsplatz:

Hautgefährdende Tätigkeit*:

*Weitere Informationen zu den Gefährdungen bzw. Gefahrstoffen in diesem Arbeitsbereich/an diesem Arbeitsplatz: siehe Betriebsanweisung und Unterweisung.

Schutzmaßnahmen		
Was	Wann	Womit
<div><div>Hautschutz</div></div>	VOR Arbeitsbeginn (nach Pausen)	<div><input type="radio"/> Hautschutzmittel:</div> <div>.....</div> <div>.....</div> <div>.....</div> <div>(Kennzeichnung von Gebinde/Spender/Tube nennen!)</div>
<div><div>Handschuhe</div></div>	WÄHREND der Arbeit (z. B. bei chemischen/ mechanischen Gefährdungen)	<div><input type="radio"/> Schutzhandschuhe:</div> <div>.....</div> <div>.....</div> <div>.....</div>
<div><div>Hautreinigung</div></div>	WÄHREND der Arbeit (vor Pausen und zum Arbeitsschluss)	<div><input type="radio"/> Hautreinigungsmittel:</div> <div>.....</div> <div>.....</div> <div>.....</div> <div>(Kennzeichnung von Gebinde/Spender/Tube nennen!)</div>
<div><div>Hautpflege</div></div>	NACH der Arbeit (nach dem letzten Händewaschen!)	<div><input type="radio"/> Hautpflegemittel:</div> <div>.....</div> <div>.....</div> <div>.....</div> <div>(Kennzeichnung von Gebinde/Spender/Tube nennen!)</div>

Information/Einweisung/praktische Übungen durch: **Tel.**

Bitte Tel.-Nr. anrufen, wenn die Hautmittel zur Neige gehen.

Neue Schutzhandschuhe sind erhältlich bei