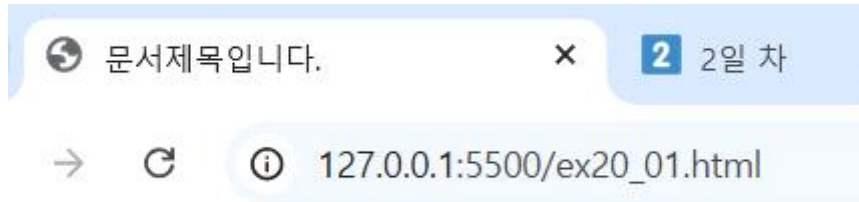


문제1)

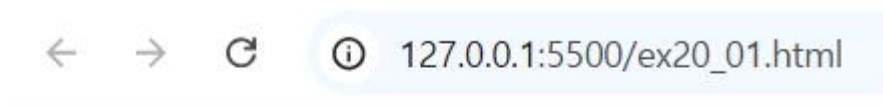


문제2)



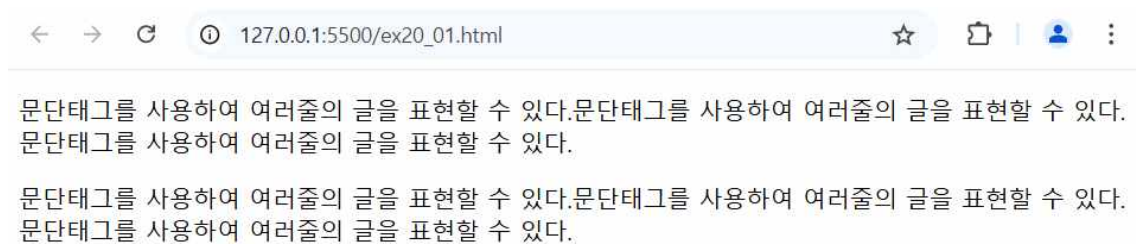
H1태그입니다.

문제3)

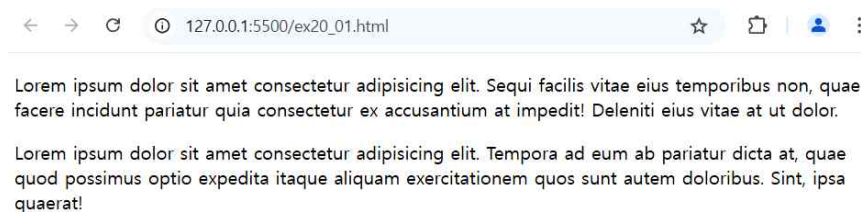


줄바꿈태그 br를 사용합니다.
줄바꿈태그 br를 사용합니다.

문제4)



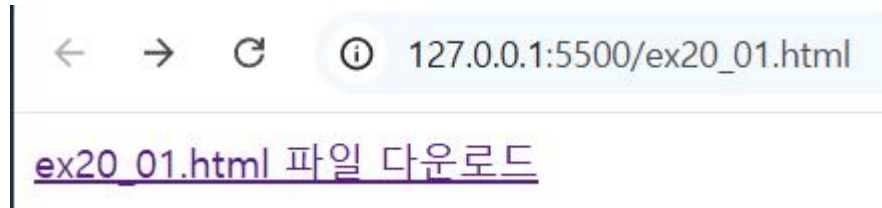
문제5)



문제6)



문제7)



문제8)



해야 할 일

- 장보기
- 전등 교체하기
- 커피믹스 사기
- 이사준비
 - 짐정리
 - 이사업체 선정
 - 이삿날 날씨알아보기

문제9)


A screenshot of a web browser's address bar showing navigation icons and the URL "127.0.0.1:5500/ex20_02.html". Below the address bar, a table is displayed with the following data:

Firstname	Lastname	Age
Jill	Smith	50
Eve	Jackson	94
John	Doe	80

문제10)

← → ↻ ⓘ 127.0.0.1:5500/ex20_03.html	
Name:	Bill Gates
Telephone:	555 77 854
Telephone:	555 77 855

문제11)



문제12)



문제13)

A screenshot of a web browser window showing a reservation form. The address bar shows the URL "127.0.0.1:5500/ex20_05.html". The form has a title "레스토랑 예약하기" (Restaurant Reservation). Below the title is a section titled "예약자 정보" (Reservator Information) containing three input fields: "예약자:" (Reservator), "연락처:" (Contact), and "예약인원:" (Reservation Count). The "예약자:" field is empty. The "연락처:" field contains the text "000-0000-0000". The "예약인원:" field is a dropdown menu showing "2명" (2 people). Below this section is another section titled "일자 선택 및 시간 선택" (Date and Time Selection) containing two input fields: "연도-월-일" (Year-Month-Day) and "-- --:--". The "연도-월-일" field contains the text "연도-월-일" and a calendar icon. The "-- --:--" field contains the text "-- --:--" and a clock icon. At the bottom of the form are two buttons: "예약" (Reservation) and "취소" (Cancel).

문제14)

← → ↻ ⓘ 127.0.0.1:5500/문제풀이/ex20_06.html

성별과 나이를 입력하세요.

성별: ☐ 남자 ☐ 여자

나이:

관심 분야를 선택하세요.(1개 이상)

☐ 디지털 콘텐츠 ☐ 웹프로그래밍 ☐ 데이터베이스 ☐ 전자출판

본 세미나의 주제는 만족스러운가? 1 5

본 세미나의 초청 강사는 만족스러운가? 1 5

본 세미나의 강의 시간은 적당한가? 1 5

기타 의견 사항

의견을 적으세요

확인

취소

문제15)

← → ↻ ⓘ 127.0.0.1:5500/문제풀이/ex20_06.html



문제16)



문제17)

스폰지밥 유튜브 영상



문제18)

18번 문제 공간분할 타입

block 타입 태그: div, h1~h6, p, ol, li, ul, table, hr, form

inline 타입 태그: span, a, img, text 속성 태그, input

문제19)

19번 문제 시멘틱 태그

header 태그: 헤더 영역에 사용하는 태그. 로고 등이 들어있다.

nav 태그: 네비게이션 바(메뉴) 영역에 사용하는 태그.

section 태그: article보다 큰 영역을 나타낼 때 사용하는 태그.

aside 태그: 사이드 영역에 사용하는 태그. 보통 top 버튼이나 본문 영역과 별개의 내용을 포함한다.

footer 태그: 풋터 영역에 사용하는 태그. 회사의 정보 등이 들어있다.

문제20)

← → ↻ ⓘ 127.0.0.1:5500/문제풀이/ex20_08.html

5초 후에 W3schools로 이동합니다.

← → ↻ ⓘ w3schools.com



Tutorials ▼

Exercises ▼

Services ▼



HTML

CSS

JAVASCRIPT

SQL

PYTHON

JAVA