

Ч жэнь Сянь Бао Китайская книга игл и ниток


Дизайн: Традиционный китайский

Интерпретация origami: ©
2016 Паула Версник
www.orihouse.com

В Китае Ч жэнь Сянь Бао или Цу Бао традиционно используется для хранения ниток, игл и других материалов для вышивания.

Эта версия с цветочными ящиками навеяна родом из Хань в Северном Китае. В большинстве примеров используется 31 ящик (16 сверху).

Цветок на вершине этих коробок — хризантема, символ удач в Китае.



Существует множество разновидностей таких книг-тем.


На юге Китая есть и другие примеры, в основном с «марокканским кошельком» сверху.

Эта интерпретация origami представляет собой конструкцию из 7 коробок, поставленных друг на друга, которые не обязательно склеивать. Для большей прочности можно нанести клей. Кроме того, если вы приклеите цветочные коробки, вы сможете избежать изменения цвета.

Вам понадобится 4 листа размером 30x30 см. 3 из них нужно разделить пополам.

Вам понадобится 4 прямоугольника, чтобы сделать 4 коробки для цветов, 2 прямоугольника, чтобы сделать 2 прямоугольные коробки, и один большой квадрат, чтобы сделать самую большую коробку, почти квадратную.

Я открыл для себя этот вид складывания благодаря исследованию Джоана Салласа для PaDoR и его энтузиазму по поводу этого предмета.



Ч жю нь Сянь Бао

Китайская книга игл и ниток

Дизайн: Традиционный китайский

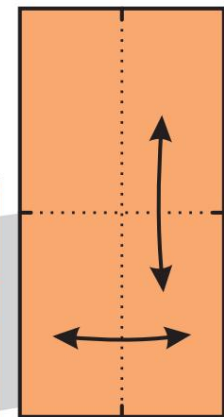
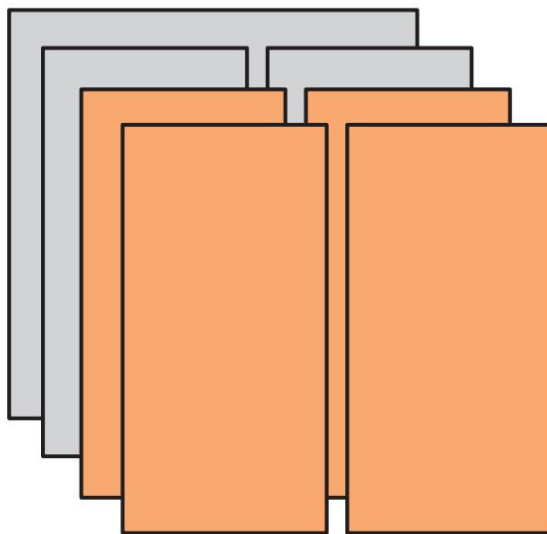
Интерпретация оригами: ©

2016 Паула Версник

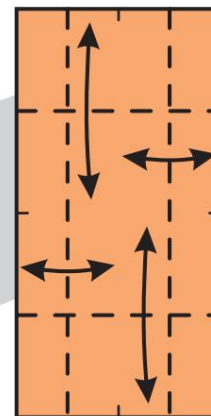
www.orihouse.com

Цветочная

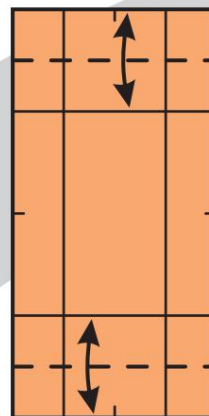
коробка 4х



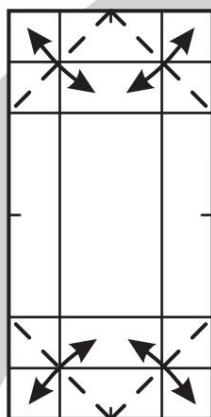
1
15x30cm



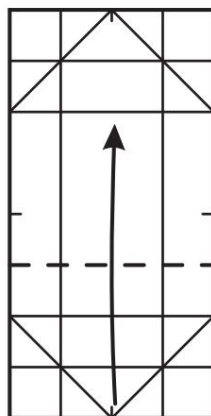
2



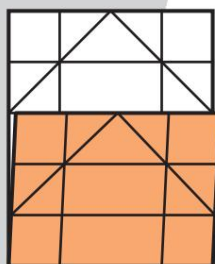
3



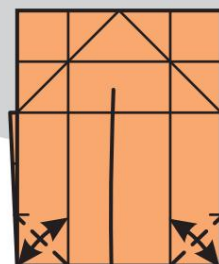
4



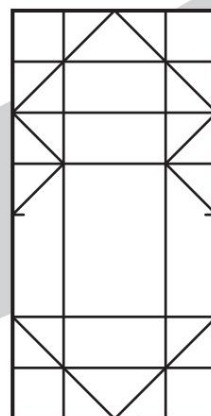
5



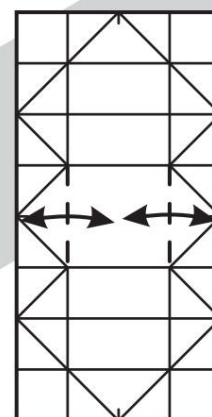
6



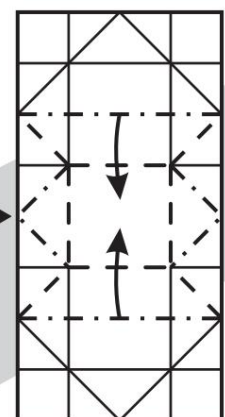
7



8



9

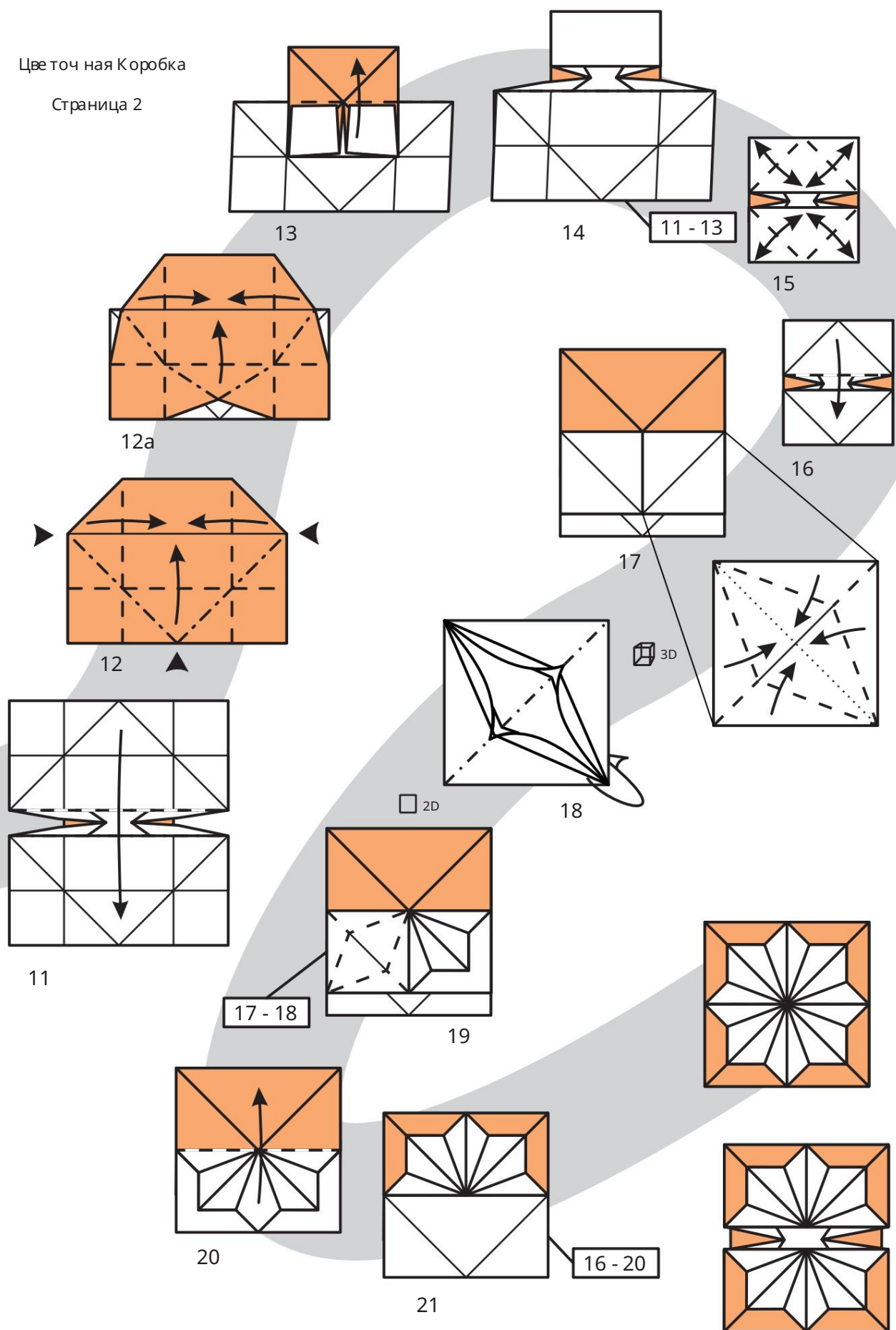


10

5-7

Цветочная Коробка

Страница 2



Ч жэ нь Сянь Бао

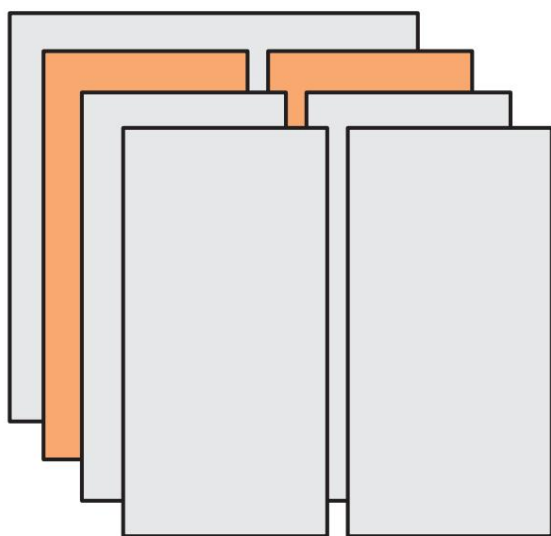
Китайская книга игл и ниток

Дизайн: Традиционный китайский

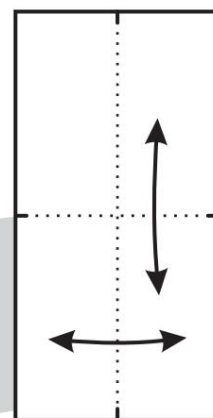
Интерпретация оригами: ©

2016 Паула Версник

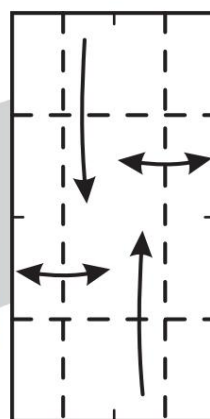
www.orihouse.com



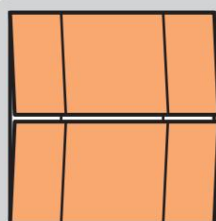
Прямоугольный
Коробка 2х



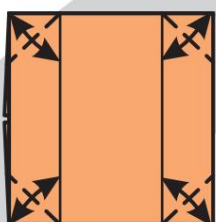
1
15x30cm



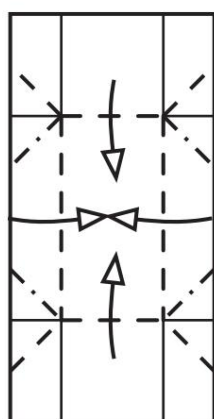
2



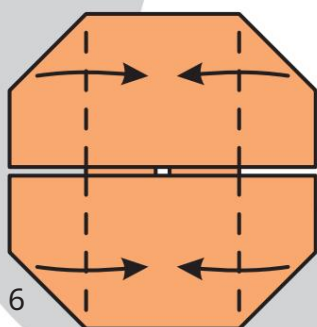
3



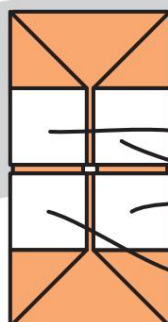
4



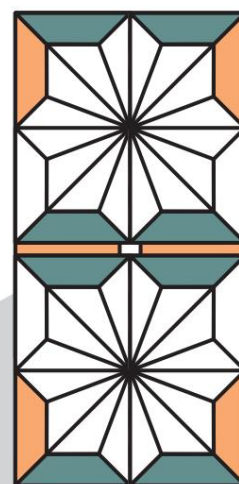
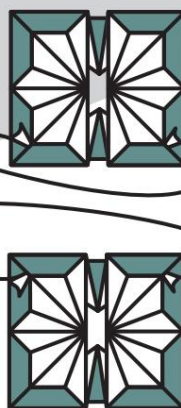
5



6



7



Ч жэ нь Сянь Бао

Китайская книга игл и ниток

Дизайн: Традиционный китайский

Интерпретация оригами: ©

2016 Паула Версник

www.orihouse.com

