

TUGAS 6

Latihan Membuat Form



**Mata Kuliah
WEB PROGRAMMING I**

**12200087
Raisa Nurul Fadillah**

**Program Studi Sistem Informasi D3
Fakultas Teknologi Informasi
Universitas Bina sarana Informatika**

Daftar Isi

Daftar Isi.....	1
Soal Tugas 6.....	2
Jawaban tugas 6.....	3
Screenshot Tampilan running Halaman Home.....	3
Screenshot Tampilan text editor Halaman Home.....	3
Screenshot Tampilan running Halaman Data Diri.....	4
Screenshot Tampilan text editor Halaman Data Diri.....	4
Screenshot Tampilan running Halaman Data Akademik.....	5
Screenshot Tampilan text editor Halaman Data Akademik.....	5
Screenshot Tampilan running Halaman Komentar.....	6
Screenshot Tampilan text editor Halaman Komentar.....	6
Screenshot Tampilan running Tampilan Komentar.....	7
Screenshot Tampilan text editor Tampilan Komentar.....	7

Soal Tugas 6

Buat sebuah website dimana website ini merupakan website pribadi kalian, yang memiliki beberapa ketentuan sebagai berikut:

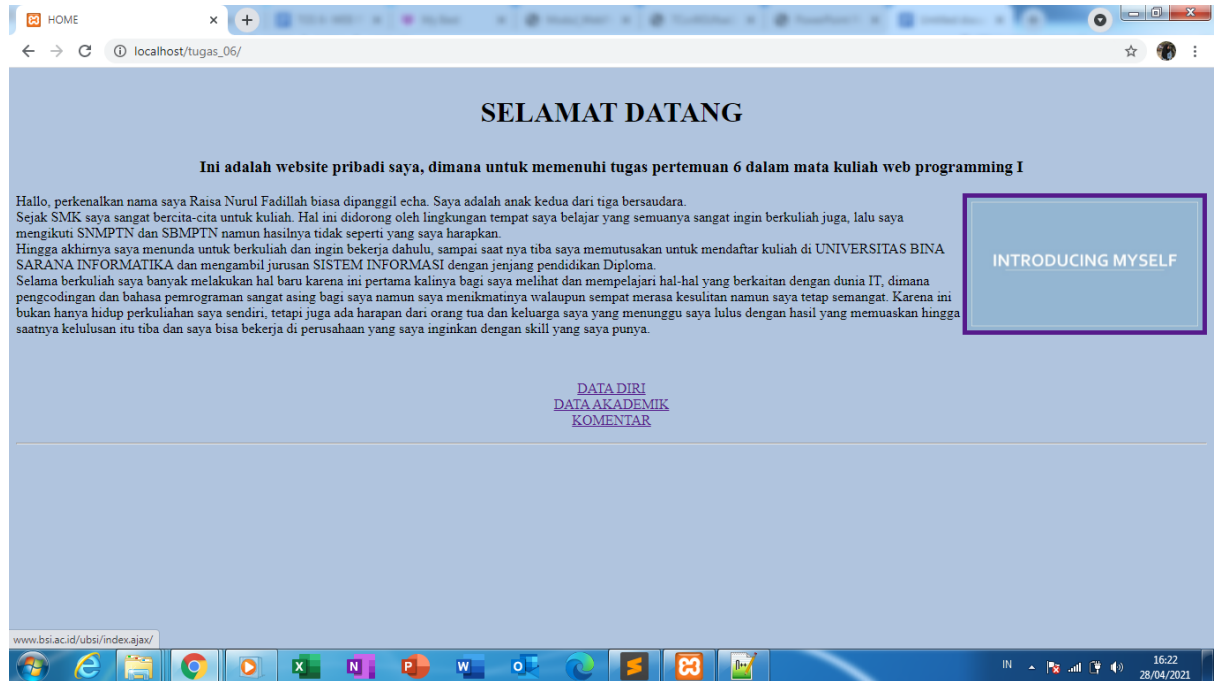
1. Memiliki 1 Halaman Home.
2. Adanya 3 link ke halaman lain, yaitu:
 - a) Halaman Data Diri,
 - b) Halaman Data Akademik dan
 - c) Halaman Komentar.
3. Wajib ada tag-tag berikut:
 - tag table,
 - tag paragraph,
 - tag heading,
 - tag list,
 - tag hyperlink,
 - tag sisipkan image,
 - tag tabel.
4. Halaman Home : Pada halaman home ini berisi tentang deskripsi diri masing-masing mahasiswa, kalian bisa saja memberikan ulasan tentang, apa motivasi kalian untuk kuliah, apa tujuan kalian kuliah dan apa yang ingin kalian lakukan setelah lulus kuliah dan pada halaman home ini ada 3 link ke halaman lain.
5. Halaman Data Diri : Pada halaman ini memiliki informasi : NIM, Nama, Tempat Lahir, Tanggal Lahir, Jenis Kelamin, Email, Deskripsi dan berikan link kembali ke halaman home
6. Halaman Data Akademik : pada halaman ini memiliki informasi : Data Program Studi, Tahun Masuk, Lokasi Kampus, Kelas, Semester dan Alasan ambil Program Studi yang kalian pilih dan berikan link kembali ke halaman home.
7. Halaman Komentar : pada halaman ini berisi inputan data nama, jenis kelamin, email, subjek, isi komentar, tombol kirim

Catatan Penting :

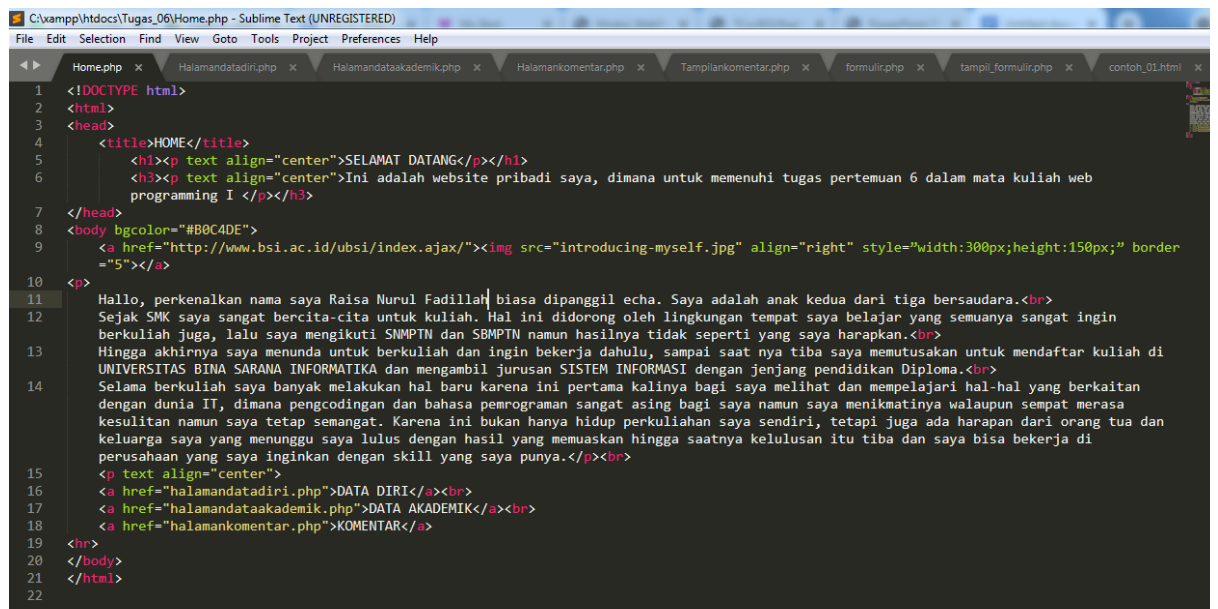
- Kirimkan Script, dalam bentuk file Zip (1 Folder)
- Membuat laporan berdasarkan Template Tugas 6
- Upload link Gdrive ke website e-learning BSI (paling lambat 08.00, 30 April 2021)

Jawaban Soal Tugas 6

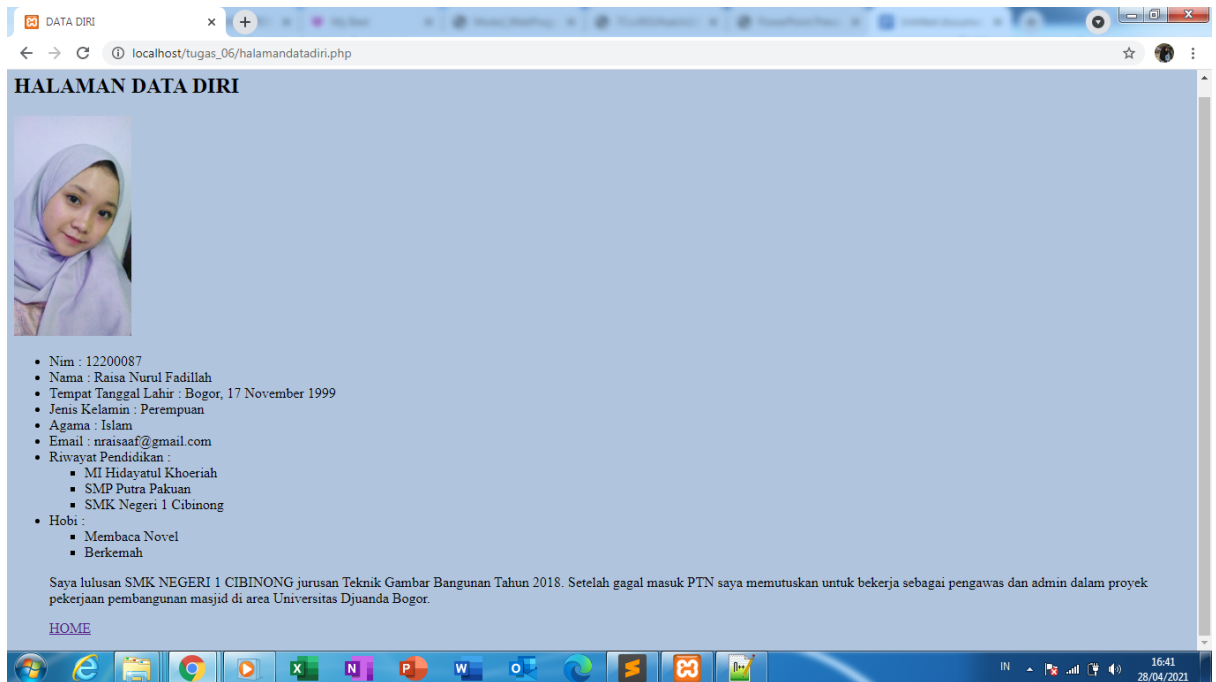
- Screenshot running Halaman Home



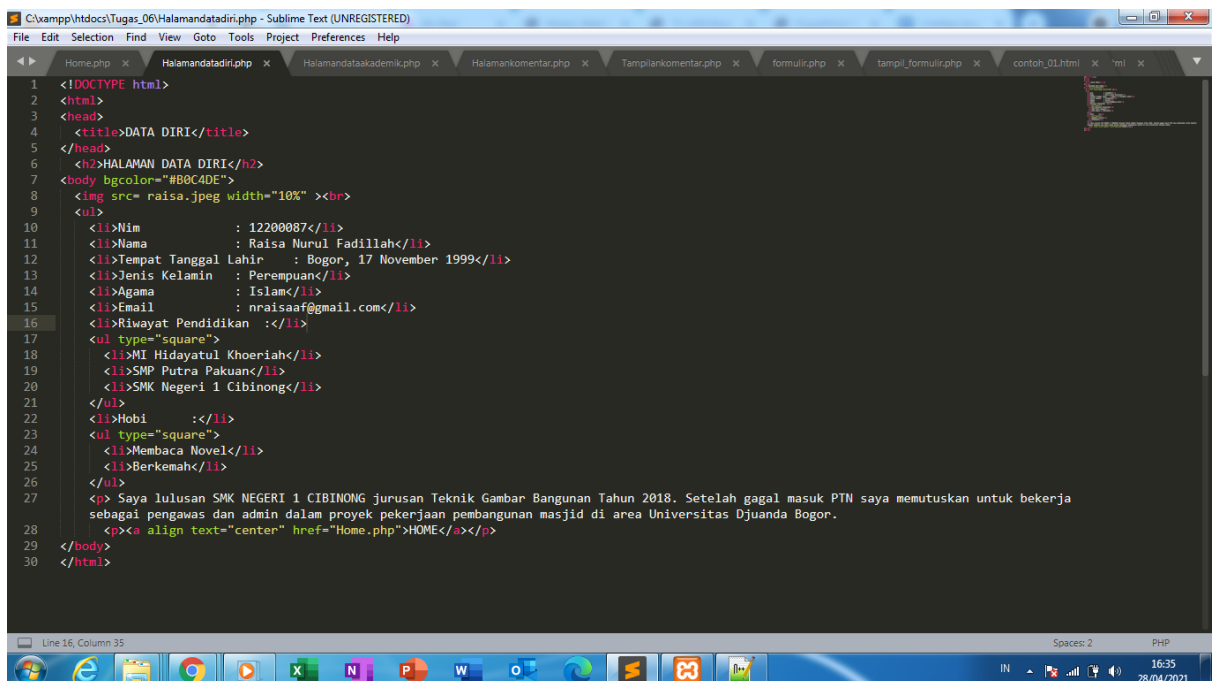
- Screenshot Tampilan text editor Halaman Home



● Screenshot Tampilan running Halaman Data Diri



● Screenshot Tampilan text editor Halaman Data Diri



- Screenshot Tampilan running Halaman Data Akademik

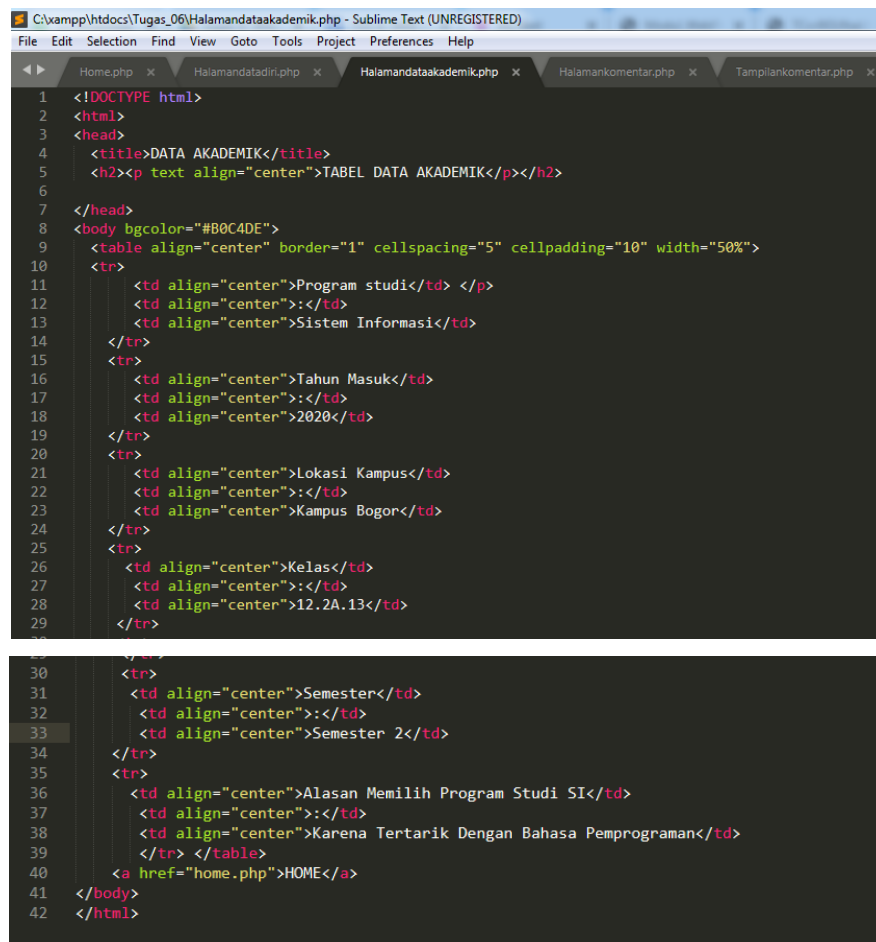


TABEL DATA AKADEMIK

Program studi	:	Sistem Informasi
Tahun Masuk	:	2020
Lokasi Kampus	:	Kampus Bogor
Kelas	:	12.2A.13
Semester	:	Semester 2
Alasan Memilih Program Studi SI	:	Karena Tertarik Dengan Bahasa Pemrograman

[HOME](#)

- Screenshot Tampilan text editor Halaman Data Akademik

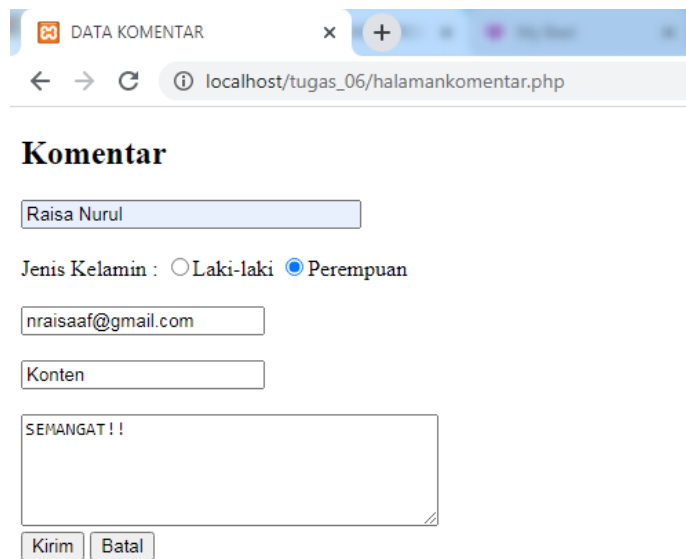


```

1 <!DOCTYPE html>
2 <html>
3 <head>
4 <title>DATA AKADEMIK</title>
5 <h2><p text align="center">TABEL DATA AKADEMIK</p></h2>
6
7 </head>
8 <body bgcolor="#B0C4DE">
9 <table align="center" border="1" cellspacing="5" cellpadding="10" width="50%">
10 <tr>
11 <td align="center">Program studi</td> <p>
12 <td align="center">:</td>
13 <td align="center">Sistem Informasi</td>
14 </tr>
15 <tr>
16 <td align="center">Tahun Masuk</td>
17 <td align="center">:</td>
18 <td align="center">2020</td>
19 </tr>
20 <tr>
21 <td align="center">Lokasi Kampus</td>
22 <td align="center">:</td>
23 <td align="center">Kampus Bogor</td>
24 </tr>
25 <tr>
26 <td align="center">Kelas</td>
27 <td align="center">:</td>
28 <td align="center">12.2A.13</td>
29 </tr>
30 <tr>
31 <td align="center">Semester</td>
32 <td align="center">:</td>
33 <td align="center">Semester 2</td>
34 </tr>
35 <tr>
36 <td align="center">Alasan Memilih Program Studi SI</td>
37 <td align="center">:</td>
38 <td align="center">Karena Tertarik Dengan Bahasa Pemrograman</td>
39 </tr> </table>
40 <a href="home.php">HOME</a>
41 </body>
42 </html>

```

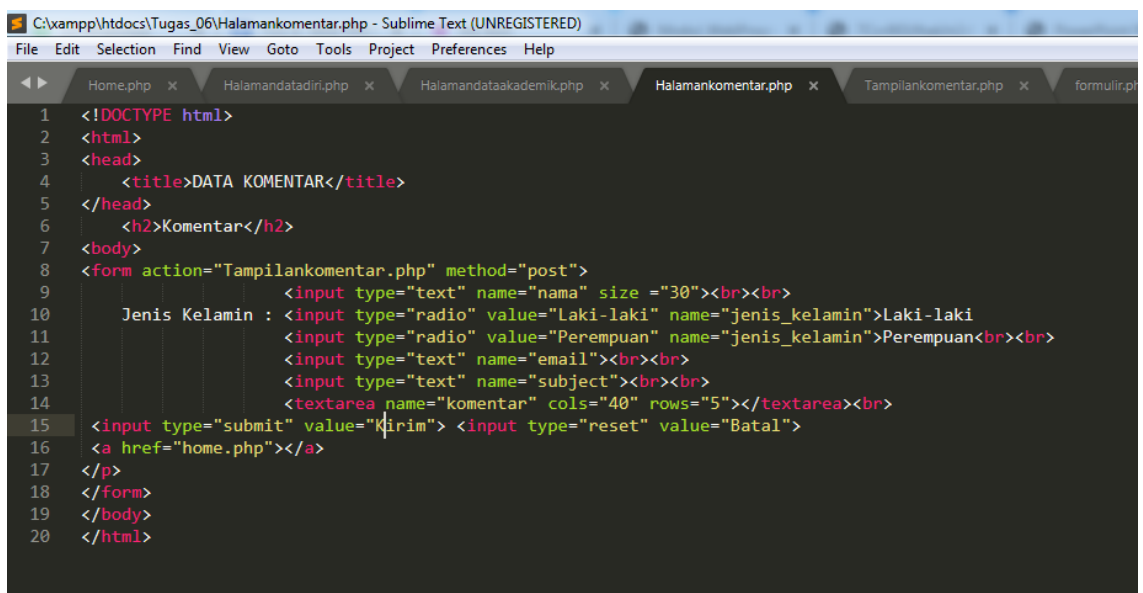
- Screenshot Tampilan running Halaman Komentar



The screenshot shows a web browser window with the title 'DATA KOMENTAR'. The address bar shows 'localhost/tugas_06/halamankomentar.php'. The page content includes a form titled 'Komentar' with the following fields and elements:

- A text input field containing 'Raisa Nurul'.
- A label 'Jenis Kelamin :' followed by two radio buttons: 'Laki-laki' (unselected) and 'Perempuan' (selected).
- A text input field containing 'nraisaaf@gmail.com'.
- A text input field containing 'Konten'.
- A text area containing 'SEMANGAT !!'.
- Two buttons at the bottom: 'Kirim' and 'Batal'.

- Screenshot Tampilan text editor Halaman Komentar



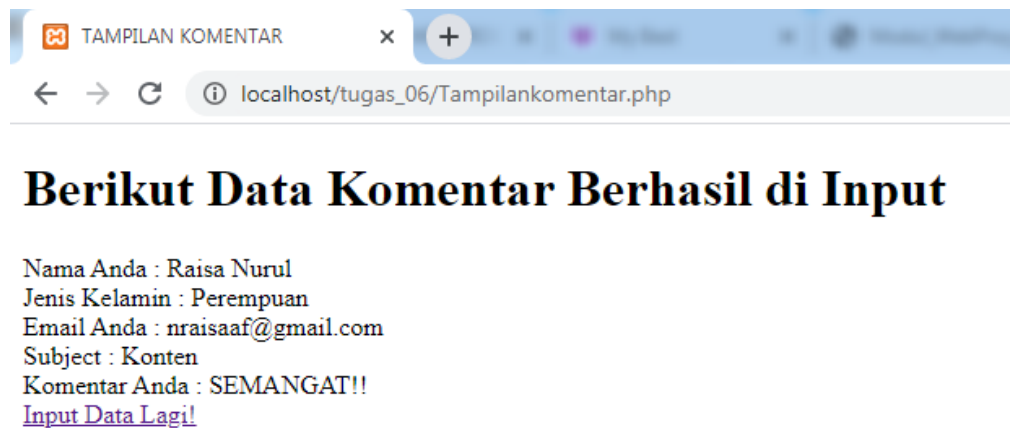
The screenshot shows a text editor window titled 'C:\xampp\htdocs\tugas_06\Halamankomentar.php - Sublime Text (UNREGISTERED)'. The code is as follows:

```

1 <!DOCTYPE html>
2 <html>
3 <head>
4   <title>DATA KOMENTAR</title>
5 </head>
6   <h2>Komentar</h2>
7 <body>
8   <form action="Tampilankomentar.php" method="post">
9     <input type="text" name="nama" size="30"><br><br>
10    Jenis Kelamin : <input type="radio" value="Laki-laki" name="jenis_kelamin">Laki-laki
11                   <input type="radio" value="Perempuan" name="jenis_kelamin">Perempuan<br><br>
12                   <input type="text" name="email"><br><br>
13                   <input type="text" name="subject"><br><br>
14                   <textarea name="komentar" cols="40" rows="5"></textarea><br>
15   <input type="submit" value="Kirim"> <input type="reset" value="Batal">
16   <a href="home.php"></a>
17 </p>
18 </form>
19 </body>
20 </html>

```

- Screenshot Tampilan running Tampilan Komentar



- Screenshot Tampilan text editor Tampilan Komentar

