






Sección 1: Introducción



5 / 5 | 28 min

- ✓ 1. ¡Leer importante! :)
 1 min
- ✓ 2. Conceptos desarrollador web
FrontEnd
 9 min
- ✓ 3. Introducción a HTML
 14 min
- ✓ 4. Introducción a CSS
 5 min
- ✓ 5. Descargar material de curso
 1 min

Sección 2: Fundamentos de HTML

5 / 5 | 25 min

- ✓ 6. Encabezados
 7 min
- ✓ 7. Párrafos y Formatos
 5 min
- ✓ 8. Atributos
 4 min
- ✓ 9. Listas y Comentarios
 5 min
- ✓ 10. Semántica HTML5
 4 min

Sección 3: Fundamentos de CSS

7 / 7 | 33 min



11. Vincular HTML con CSS



6 min



12. 3 Formas de aplicar estilos en CSS



5 min



13. Colores



4 min



14. Margenes y Padding



6 min



15. Columnas [Introducción a Flexbox]



6 min



16. Pseudoclases Hover y Active



4 min



17. Elementos de bloque y de línea



2 min

Sección 4:Práctica #1 : Navbar (Menú de navegación)



5 / 5 | 28 min

- ✓ 18. Estructura con HTML y primeros estilos CSS
5 min
- ✓ 19. Trabajando con Flexbox
3 min
- ✓ 20. CSS media queries (Modo responsive introducción)
5 min
- ✓ 21. Agregar botón en modo responsive
5 min
- ✓ 22. Interactividad con Javascript
10 min

Recursos ▾

Sección 5:Práctica #2 : Tabla de precios



8 / 8 | 29 min

- ✓ 23. Introducción y estructura en HTML
4 min
- ✓ 24. Centrando contenido
2 min
- ✓ 25. Agregando tipografías personalizadas (GoogleFonts)
4 min
- ✓ 26. Columnas
3 min
- ✓ 27. Estilos Columnas
2 min
- ✓ 28. Sombras
3 min
- ✓ 29. Botón
4 min
- ✓ 30. Tabla responsive
8 min

Sección 6:FLEXBOX CSS3

3 / 3 | 1 min

- ✓ 31. Importante
1 min
- ✓ 32. Fundamentos de Flexbox
1 min
- ✓ 33. Proyecto web con HTML, CSS y Flexbox
1 min

Sección 7:Práctica: Crear sitio web con Bootstrap 4

6 / 6 | 21 min

- ✓ 34. Introducción a Bootstrap 4
4 min [Recursos](#)
- ✓ 35. Instalación de Bootstrap 4
3 min [Recursos](#)
- ✓ 36. Comenzando sitio web, clase container
4 min [Recursos](#)
- ✓ 37. Clase img-fluid
3 min [Recursos](#)
- ✓ 38. Clase card
4 min [Recursos](#)
- ✓ 39. Botones con Bootstrap 4
3 min [Recursos](#)

Sección 8: CSS GRID

1 / 1 | 1 min

✓ 40. CSS GRID

1 min

Sección 9: Avanza al siguiente nivel

5 / 5 | 1 min

✓ 41. Clase extra: (Curso de Bootstrap 4!)

1 min

✓ 42. Clase Extra (curso de React.js)

1 min

✓ 43. Clase extra (curso de Vue.js - Framework Javascript)

1 min

✓ 44. Sigue aprendiendo aquí... [GRATIS]

1 min

✓ 45. Javascript esencial para React.js, Vue.js o Angular.js

1 min



Desarrollo Web con HTML,
CSS y Bootstrap 4! Curso
desde cero