

PORTOFOLIO

Nama : Nurlaili

Skema :Full Stack Web Developmet

A. Alur Kerja Sistem


Sistem kontrol berbasis web pada AutoponicShop ini dirancang hanya memiliki tiga pengguna didalamnya, dimana pengguna sebagai admin utama dalam sistem ini, sebagai user dan sebagai staff. Hal pertama yang harus dilakukan oleh pengguna untuk menggunakan sistem ini yaitu dengan mengakses alamat berikut ini <https://autoponicshop.000webhostapp.com> yang dapat diakses melalui komputer ataupun smartphone dengan menggunakan browser masing masing perangkat.

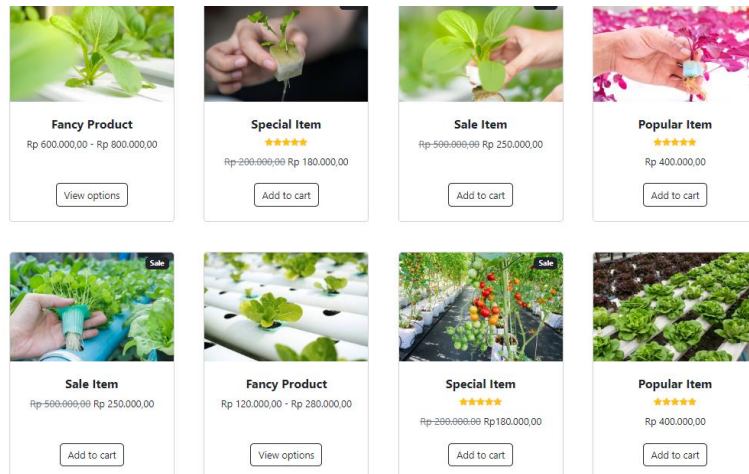
Ketika pertama mengakses alamat web tersebut pengguna diharuskan untuk memasukan username dan password yang telah dibuat sebelumnya dihalaman login ini. Jika pengguna berhasil login sebagai admin maka akan diteruskan kehalaman dashboard dimana dihalaman ini pengguna dapat memonitor menu slinder, menu brand, menu category, menu product, menu user, da menu role. Jika berhasil login sebagai user/pengguna maka akan diteruskan ke halaman dashboard dimana halaman ini pengguna dapat memonitor menu product, dan berhasil login sebagai staff maka akan diteruskan ke halaman dashboard dimana dihalaman ini pengguna dapat memonitoring menu brand, menu category dan menu product system.

B. Antar Muka

Perancangan aplikasi sistem kontrol berbasis web pada AutoponicShop dengan menerapkan konsep shop pemesanan yaitu sebagai sistem yang dapat memesan atau membeli barang sesuai dengan product yang di sediakan dengan system. Berikut adalah beberapa tampilan antar pengguna untuk berinteraksi dengan aplikasi sistem kontrol berbasis web

a. Halaman landing





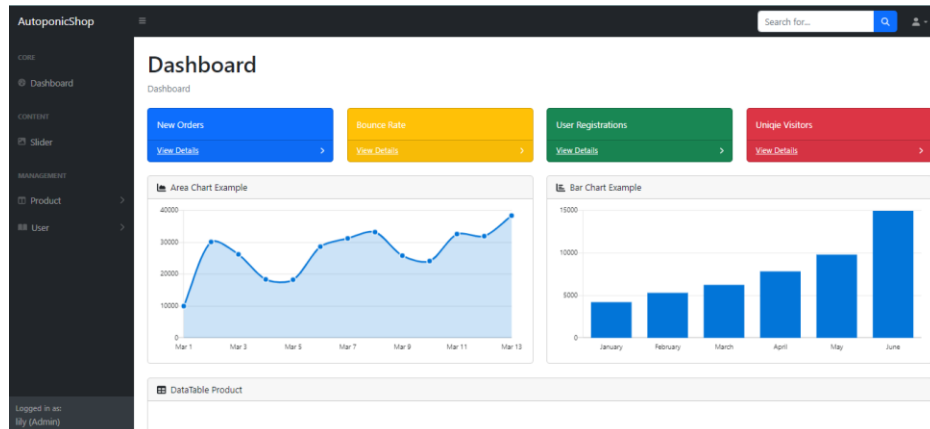
b. Tampilan menu login

Alur dari halaman login ini adalah pengguna memasukkan username dan password di kolom yang tersedia, jika username dan password salah maka akan kembali sekali lagi kehalaman login ini dan akan muncul informasi username atau password salah dan pengguna harus memasukkan username dan password kembali. Jika username dan password benar maka pengguna langsung akan masuk ke halaman dashboard.

c. Tampilan Menu Register

d. Tampilan Menu Utama/Dashboard

Menu Utama atau Main Menu dalam aplikasi mempunyai peranan layaknya terminal atau pintu utama untuk mengakses form-form dalam suatu aplikasi. Main Menu itu sendiri adalah form yang berisi link / akses ke form-form lainnya. Menu utama ini terdiri dari menu-menu antara lain menu tabel product, menu table category, slider, kalender dan logout. Dalam menu utama terdapat informasi yang mellihatkan primary card, warning card, success card, danger card pada aeroponik system.



e. Tampilan slider

Data slider ini ditampilkan dalam bentuk tabel dengan keterangan Jenis produk, keterangan produk, gambar, aksi, dan terdapat table create slider.

Start Bootstrap

Slider

Create New

Show 10 entries

#	Title	Caption	Image	Aksi
1	selada	Selada hidroponik merupakan cara baru dalam teknik penanaman yang dilakukan tanpa media tanah.		Edit Delete
2	Sayur	Sayur hidroponik merupakan cara baru dalam teknik penanaman yang dilakukan tanpa media tanah.		Edit Delete
3	Pakcoy	Pakcoy hidroponik merupakan cara baru dalam teknik penanaman yang dilakukan tanpa media tanah.		Edit Delete
4	Kangkung	Kangkung hidroponik merupakan cara baru dalam teknik penanaman yang dilakukan tanpa media tanah.		Edit Delete

Showing 1 to 4 of 4 entries

Previous 1 Next

Start Bootstrap

Create Slider

Title

Caption

Slider Image

Choose File No file chosen

Submit Cancel

Copyright © Your Website 2023

[Privacy Policy](#) [Terms & Conditions](#)

f. Tampilan Menu Tabel Product

ada menu tabel ini terdapat data data brand, category, product. Data product ini ditampilkan dalam bentuk tabel dengan keterangan Jenis category, nama, price, sale price, gambar, status, dan action.

Product

Create New

Show 10 entries

#	Category	Nama	Price	Sale Price	Image	Status	Action
1	Selada	Sayur	Rp. 5	Rp. 7	No image	Rejected	Approve

Showing 1 to 1 of 1 entries

Previous 1 Next

Logged in as: lily (Admin)

Copyright © Your Website 2023

[Privacy Policy](#) [Terms & Conditions](#)

g. Tampilan Menu Tabel user

ada menu tabel ini terdapat data data role dan user. Data product ini ditampilkan dalam bentuk tabel dengan keterangan avatar, nama, email, phone, role, aksi

User

Create User

Show 10 entries

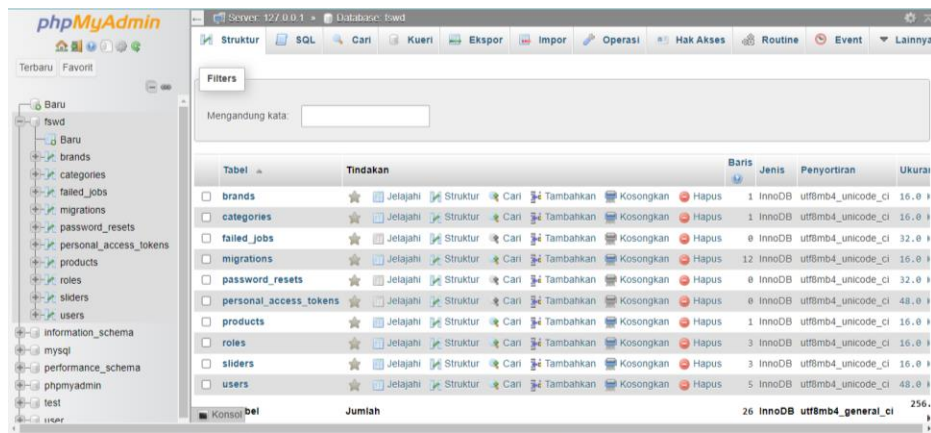
#	Avatar	Nama	Email	Phone	Role	Aksi
1	50 x 50	lily	lily@gmail.com	087863511249	Admin	Edit Delete
2	50 x 50	Nurlaily	nurlaily@gmail.com	081897678654	Staff	Edit Delete
3	50 x 50	Nur	Nur@gmail.com	081754324881	User	Edit Delete
4	50 x 50	Nurfaili	Nurfaili@gmail.com	087986754331	User	Edit Delete
5	50 x 50	nur	nurr@gmail.com	081678988766	Admin	Edit Delete
6	50 x 50	lai	laili@gmail.com	087987657886	Admin	Edit Delete

Showing 1 to 6 of 6 entries

Previous 1 Next

Logged in as: lily (Admin)

C. Database



The screenshot shows the phpMyAdmin interface for a database named 'fswd'. The left sidebar lists various tables including 'brands', 'categories', 'failed_jobs', 'migrations', 'password_resets', 'personal_access_tokens', 'products', 'roles', 'sliders', and 'users'. The main panel displays a table structure with columns: Tabel, Tindakan, Baris, Jenis, Penyortiran, and Ukuran. The table 'users' is highlighted, showing its structure and actions.

Tabel	Tindakan	Baris	Jenis	Penyortiran	Ukuran
<input type="checkbox"/> brands		1	InnoDB	utf8mb4_unicode_ci	16.0
<input type="checkbox"/> categories		1	InnoDB	utf8mb4_unicode_ci	16.0
<input type="checkbox"/> failed_jobs		0	InnoDB	utf8mb4_unicode_ci	32.0
<input type="checkbox"/> migrations		12	InnoDB	utf8mb4_unicode_ci	16.0
<input type="checkbox"/> password_resets		0	InnoDB	utf8mb4_unicode_ci	32.0
<input type="checkbox"/> personal_access_tokens		0	InnoDB	utf8mb4_unicode_ci	48.0
<input type="checkbox"/> products		1	InnoDB	utf8mb4_unicode_ci	16.0
<input type="checkbox"/> roles		3	InnoDB	utf8mb4_unicode_ci	16.0
<input type="checkbox"/> sliders		3	InnoDB	utf8mb4_unicode_ci	16.0
<input type="checkbox"/> users		5	InnoDB	utf8mb4_unicode_ci	48.0
Konsole	Jumlah	26	InnoDB	utf8mb4_general_ci	256.0

link : <https://autoponicshop.000webhostapp.com>

link: <https://github.com/nuR0902/portofolio.git>

Link : <https://github.com/nuR0902/FSWD2-ARKATAMA-LARAVEL.git>