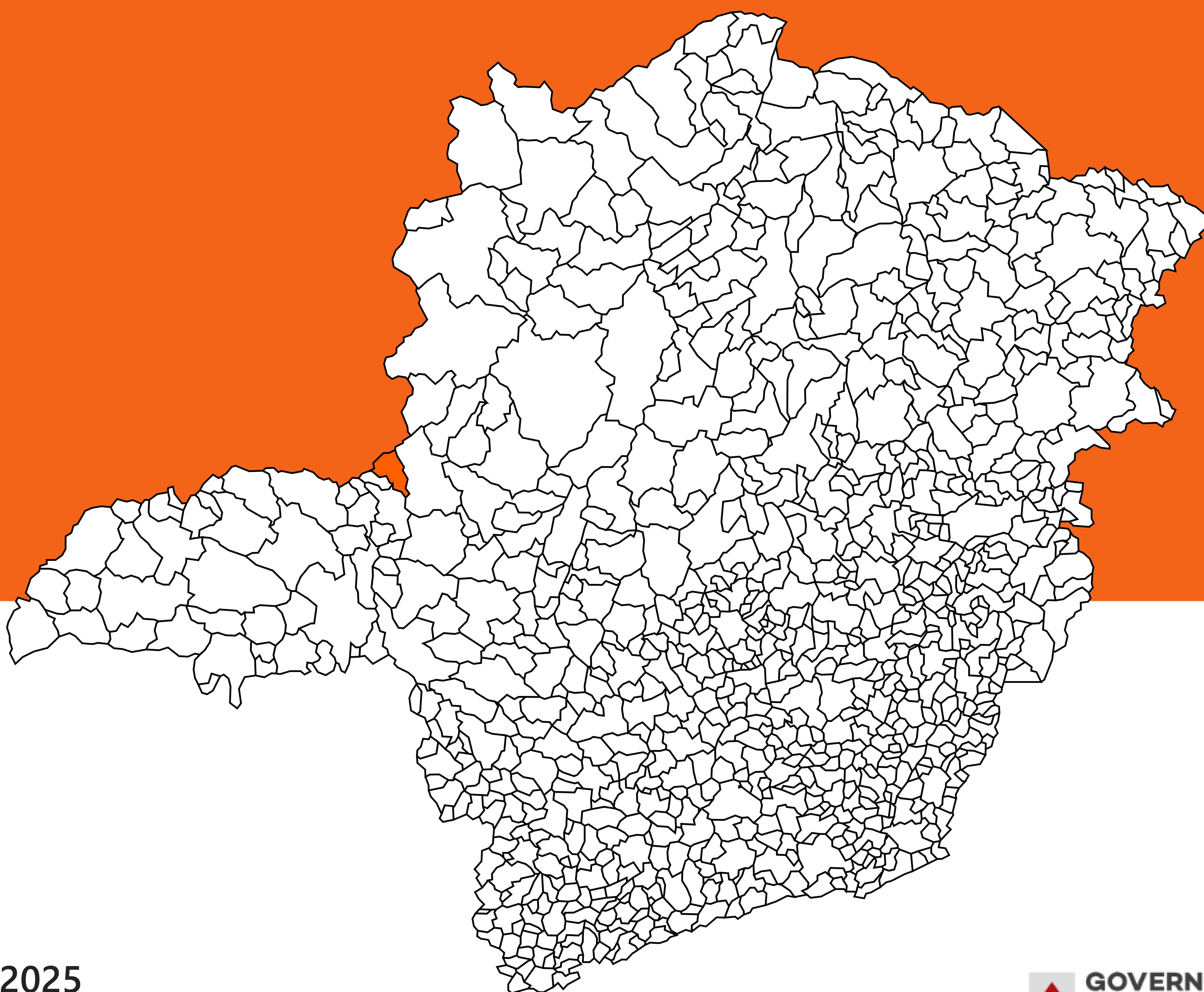


Relatório Municipal de Dados do **Sistema de Desenvolvimento Econômico de Minas Gerais**

Município:

Abadia dos Dourados

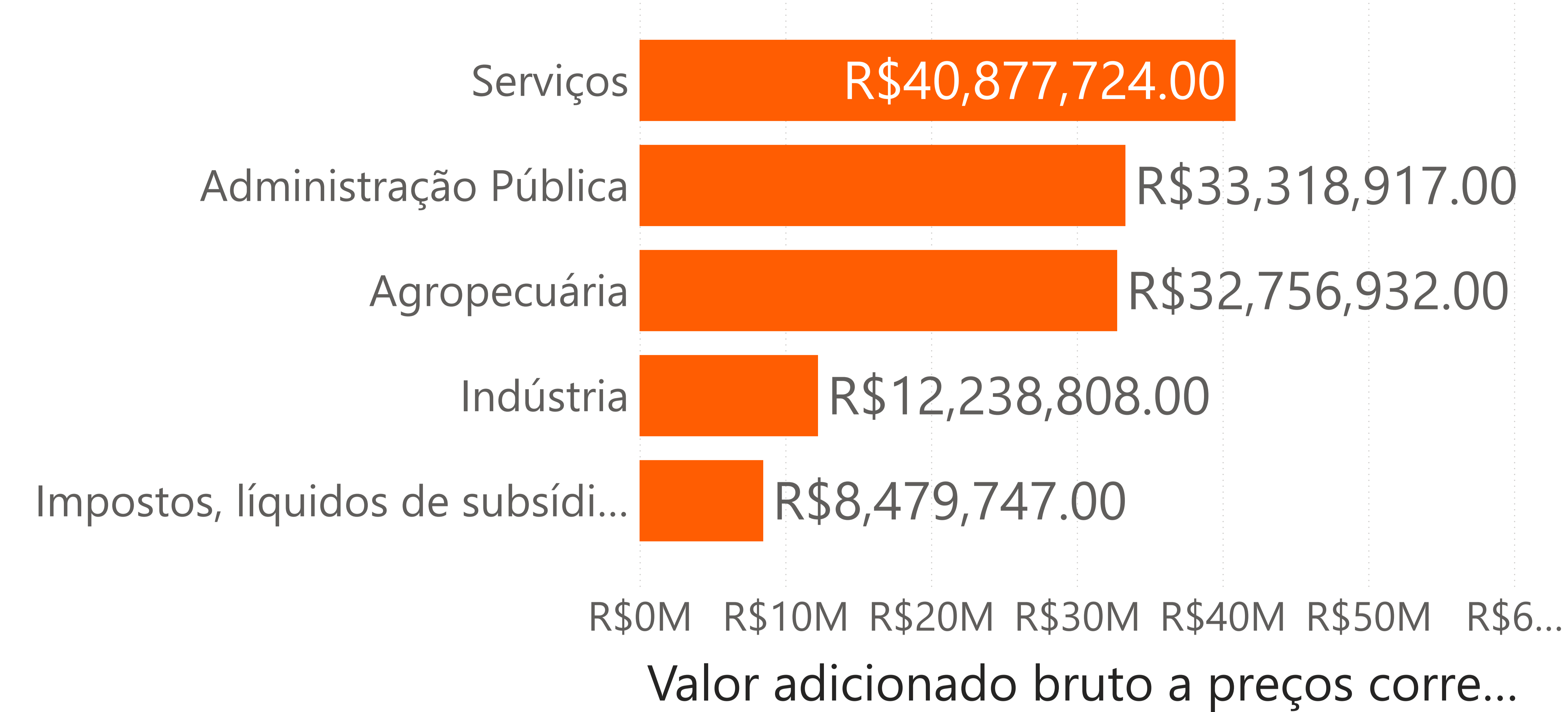


Abadia dos Dourados

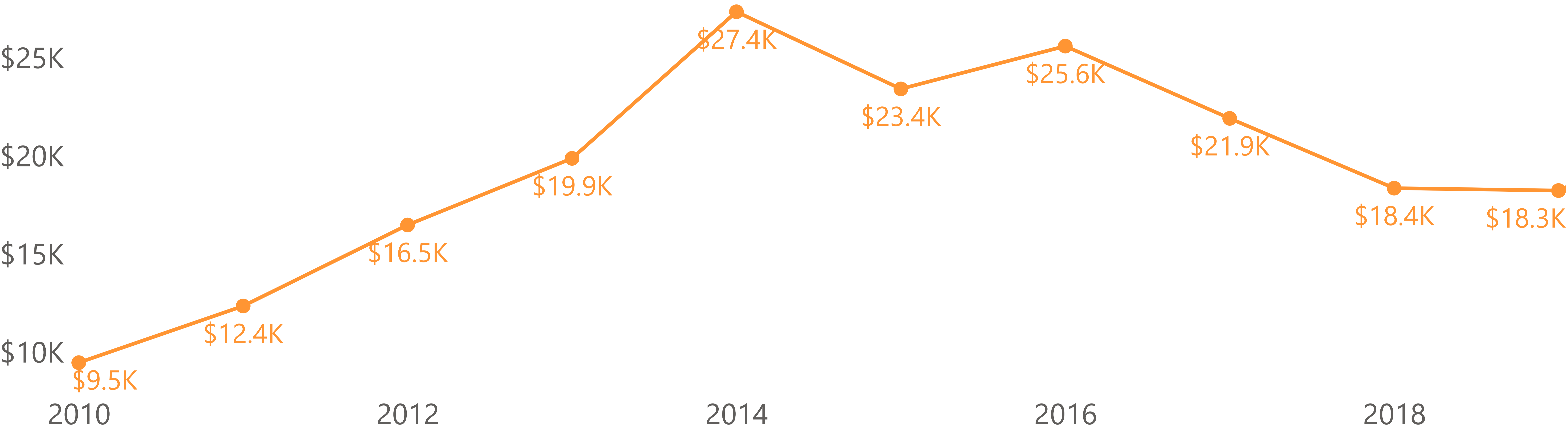
Informações Gerais

Prefeito e Partido	Ciro, PSD
PIB (2021)	R\$127,581,833.00
População (2022)	6,365
ICMS (Desde 2019)	R\$ 29,146,287.57
ISS (Desde 2019)	R\$ 2,596,262.97

Decomposição do PIB do Município (2021)



PIB per capita por Ano (2010 - 2019)



Saldo de empregos - CAGED

	2019	2020	2021	2022	2023	2024	2025	Total
Admissões		344	427	386	394	471	262	2,284
Desligamentos		381	388	347	423	452	275	2,266
Saldo	24	-37	39	39	-29	19	-13	42

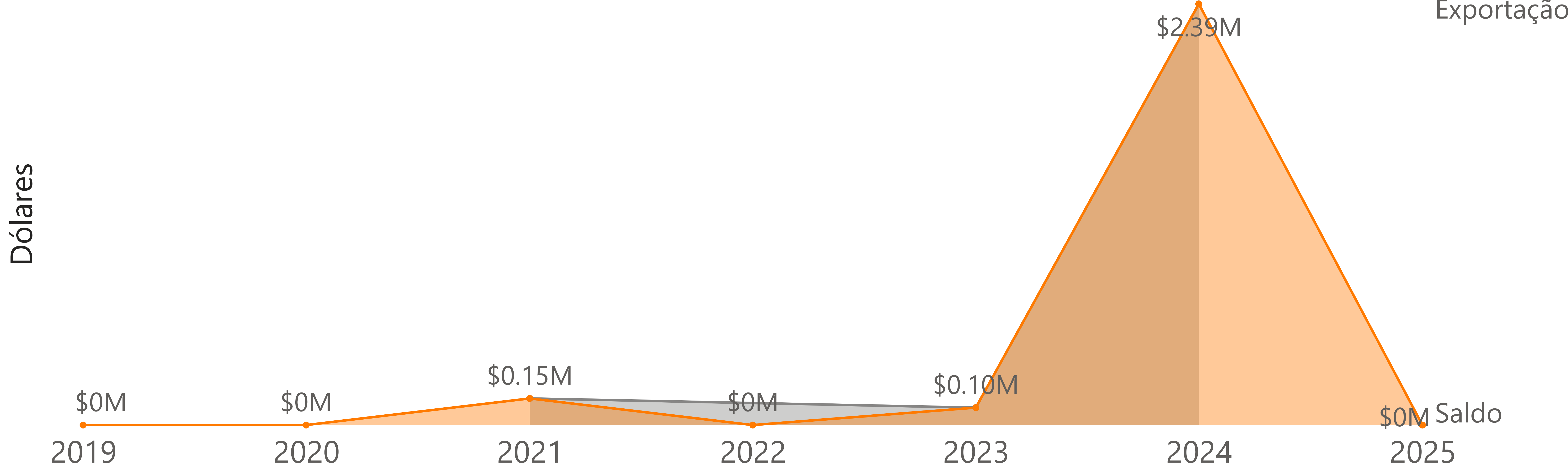
Saldo em relação à população
(2019-2024)

0.66%

Comércio Exterior

Importação (ano atual)	Exportação (ano atual)	Importação KG (ano atual)	Exportação KG (ano atual)
\$0	\$0	0	0

Balança Comercial





Atração de Investimentos (2019 a 2025)

Valor Atraído	Empregos Diretos	Empregos Indiretos	Nº de Projetos	Setores
R\$0.00	0	0	0	0

Taxa de Conversão dos últimos 5 anos*

Conversão de Investimentos atraídos (2019 a 2025)

Estágio	Valor atraído	Empregos Diretos	Empregos Indiretos	Nº de projetos	0.00%	61.87%
					Município	Minas Gerais
	R\$0.00	0	0	0		
Decisão Formalizada	R\$0.00	0	0	0		
Implantação Iniciada	R\$0.00	0	0	0		
Operação Iniciada	R\$0.00	0	0	0		
Projeto Promissor	R\$0.00	0	0	0		

*Razão entre o nº de projetos que entraram em operação nos últimos 5 anos e o nº de projetos formalizados nos últimos 5 anos.

Setores atraídos

Não houveram protocolos no governo

Principais Setores por Nº de Projetos*

*Somente os 7 principais setores por números de projetos

Valor acumulado dos Investimentos formalizados por ano (R\$)

Valor atraído Acumulado





Atração de Investimentos (2019 a 2025)

Valor Atraído	Empregos Diretos	Empregos Indiretos	Nº de Projetos	Setores
R\$0.00	0	0	0	0

Principais projetos atraídos no governo

Empresa/Projeto	Setor	Valor atraído	Empregos diretos	DF	II	OI	Visita Indicada*
		▼					

**Visita indicada pela equipe do Invest Minas (trimestre)



Atração de Investimentos (2019 a 2025) - Implantações e Operações Iniciadas

Valor Atraído	Empregos Diretos	Empregos Indiretos	Nº de Projetos	Setores
R\$0.00	0	0	0	0

Projetos atraídos em governos anteriores que entrarem em operação ou implantação no governo

Empresa/Projeto	Setor	Valor atraído	Empregos diretos	DF	II	OI	Visita Indicada*
		▼					

**Visita indicada pela equipe do Invest Minas (trimestre)



Valor total de Desembolso	Município	Valor de Desembolso a Municípios Data
R\$ 0.00		



Constituição	Extinção	Saldo	Saldo de Empresas (Sem MEIs)	Saldo de MEIs
424	244	180	41	139


Ano	EMPRESA			MEI			Total		
	Constituição	Extincao	Saldo de empresas	Constituição	Extincao	Saldo de empresas	Constituição	Extincao	Saldo de empresas
2019	16	11	5	44	29	15	60	40	20
2020	10	9	1	43	18	25	53	27	26
2021	12	8	4	44	21	23	56	29	27
2022	18	9	9	51	21	30	69	30	39
2023	12	11	1	41	30	11	53	41	12
2024	10	12	-2	39	36	3	49	48	1
janeiro	1	1	0	3	5	-2	4	6	-2
fevereiro	2	6	-4	1	1	0	3	7	-4
março				3	3	0	3	3	0
abril		1	-1	2	1	1	2	2	0
maio	1	1	0	2	4	-2	3	5	-2
junho				2	3	-1	2	3	-1
julho				2	5	-3	2	5	-3
agosto				5		5	5		5
setembro	1	1	0	5	3	2	6	4	2
outubro	1	1	0	7	3	4	8	4	4
novembro	4		4	3	2	1	7	2	5
dezembro		1	-1	4	6	-2	4	7	-3
2025	35	12	23	49	17	32	84	29	55
janeiro	4	2	2	13	1	12	17	3	14
fevereiro	3	1	2	1	3	-2	4	4	0
março	3		3	3		3	6		6
abril	5	3	2	6	1	5	11	4	7
maio	6		6	2	3	-1	8	3	5
junho	1	1	0	5	2	3	6	3	3
julho	4	1	3	7	1	6	11	2	9
agosto	1	2	-1	2	3	-1	3	5	-2
setembro	2		2	5	2	3	7	2	5
outubro	3	1	2	2		2	5	1	4
novembro	3	1	2	3	1	2	6	2	4
Total	113	72	41	311	172	139	424	244	180



Município Livre:	Contato iniciado
Programa de Liderança	Município ainda não participou do curso
Integrado à REDESIM?	NÃO

Desenvolvimento Urbano

Situação do Plano Diretor:	Município regular
Consórcio em que o município participa:	CIS PARANAÍBA - CONSÓRCIO INTERMUNICIPAL DA SAÚDE DA MICRORREGIÃO DO PARANAÍBA, RIDES - CONSÓRCIO INTERMUNICIPAL - REGIÃO INTEGRADA DE DESENVOLVIMENTO SUSTENTÁVEL



Minas Reurb

Executados pela SEDE e pela ARMVA

Total de Títulos Previstos	Total de títulos viabilizados	Total de Títulos Emitidos	Títulos em Cartório	Títulos Aguardando Entrega
0	0	0	0	0
Instrumento*	Previsão de protocolo no cartório	Situação**	Títulos previstos	Títulos já emitidos
			Data emissão	Valor de repasse



Total de Conjuntos Habitacionais	Unidades Habitacionais em Regularização	Unidades Habitacionais Regularizadas	Nome do Conjunto	Situação
0	0	0		
Contratos Entregues	Contratos Prontos para Entrega	Escrituras Públicas Entregues		
0	0	4		



Total de APL(s) no Município	APL	Maturidade	Classificação	Data de reconhecimento
1	APL Cerâmica do Triângulo	APL CONSOLIDADO	APL NÍVEL 3	6/29/2022

APL reconhecido no governo	APL Cerâmica do Triângulo (2022)
APL em reconhecimento	Não há reconhecimento de APL em andamento na região



Circuito Mineiro de Oportunidades de Negócios

Nº de fornecedores	0
Lista de edições do CMON	Não houve participação de fornecedores do município nas edições do CMON
Nº de Negócios gerados	0
Valor estimado dos negócios gerados	5,000.50



Geração Fotovoltáica	Capacidade Total Instalada (MW)	Capacidade Instalada no governo (MW)	% de aumento no governo	Prevista* (MW)
Centralizada	0.00	0.00	0.00	
Distribuída	2.05	2.04	24.917,44%	
Total	2.05	2.04	24.917,44%	

*Empreendimentos de geração centralizada nas etapas "em construção" e "construção não iniciada"

Fonte: ANEEL - [Sistema de Informações de Geração da ANEEL](#)



Total de Clientes (atual)	Volume Comercializado em m³ (2019 - atual)	Tipo de Atendimento
0	1.00	0

Número de Clientes por Tipo

Ano	Clientes - Postos GNV	Clientes - Cliente Livre	Clientes - Comercial	Clientes - Industrial	Clientes -Residencial	Total
2018	0	0	0	0	0	0
2019	0	0	0	0	0	0
2020	0	0	0	0	0	0
2021	0	0	0	0	0	0
2022	0	0	0	0	0	0
2023	0	0	0	0	0	0
2024	0	0	0	0	0	0
2025	0	0	0	0	0	0



Plano de Desenvolvimento da Distribuição

Total de Investimentos da CEMIG no município

R\$165.66K

Investimentos em Distribuição

R\$147.34K

Obras de Alta Tensão

	Concluída	Em andamento	Não Iniciada	Total
R\$0.00	R\$0.00	R\$0.00	R\$0.00	R\$0.00

Obras relevantes

Programa	Município	Tipo de Obra	Descrição da Obra	Prev. Início	Status	Prev. Término	Investimento	Fato Relevante
----------	-----------	--------------	-------------------	--------------	--------	---------------	--------------	----------------

Obras de Média Tensão

Total investido em distribuição (Média tensão)	KM Rede
R\$ 147,338.61	44.71

Obras de Média Tensão (2024-2025)

Programa	Tipo Obra	Descrição	Status	Início previsto	Término previsto	Término	Investimento
----------	-----------	-----------	--------	-----------------	------------------	---------	--------------



Obras de Média Tensão - Minas Trifásico

	1.Planejado	3.Entregue	Total
Quantidade de Obras	2	2	4
KM Rede	40.32	2.14	42.46
Total R\$	R\$ 0	R\$ 130,935.61	R\$ 130,935.61

Minas Trifásico

Descrição	Status	Total R\$	Início Previsto	Término Previsto	Término
Conversão de Rede e Interligação de Rede	1.Planejado	R\$ 0	1/1/2026	12/31/2026	
Conversão de Rede e Interligação de Rede	1.Planejado	R\$ 0	1/1/2027	12/31/2027	
Conversão de Rede e Interligação de Rede	3.Entregue	R\$ 54,339.97	8/1/2021	8/1/2022	
Conversão de Rede e Interligação de Rede	3.Entregue	R\$ 76,595.64	7/1/2022	7/1/2023	
Total		R\$ 130,935.61			



Programa de Eficiência Energética

Total Investido	Total Concluído	Investimentos Previstos
R\$29.4K	R\$29.40K	R\$0

Investimentos por projeto

Subprograma	Projeto	Data de Início	Data de Término	Status	Investimento total
Cemig nos Hospitais	Cemig nos Hospitais 2 - Iluminação Iluminação	11/29/2022	11/29/2022	Concluído	R\$18,316.75
Total					R\$18,316.75

CEMIG nos hospitais, APACs e MinasLed

Subprograma	Projeto	Beneficiário	Status	Data de Término	Investimento
Cemig nos Hospitais	Cemig nos Hospitais 2 - Iluminação Iluminação	SANTA CASA DE ABADIA DOS DOURADOS	Concluído	11/29/2022	R\$ 18,316.75
Total					R\$ 18,316.75



Destaques Importantes

Obras de Média Tensão (Geração Distribuída) com Fatos Relevantes

Município	Tipo de Obra	Descrição da Obra	Cliente	Prev. Início	Prev. Término	Investimento	Fato Relevante	Fato Relevante 2	Nº de Famílias Beneficiadas	População Beneficiada
-----------	--------------	-------------------	---------	--------------	---------------	--------------	----------------	------------------	-----------------------------	-----------------------

Obras de Média e Baixa Tensão com Fatos Relevantes

Município	Tipo de Obra	Descrição da Obra	Prev. Início	Prev. Término	Investimento	Fato Relevante	Fato Relevante 2	Nº de Famílias Atendidas
-----------	--------------	-------------------	--------------	---------------	--------------	----------------	------------------	--------------------------

Obras de redes de distribuição BT Zero* - comunidades com Fatos Relevantes

*Redes de distribuição sem os cabos de baixa tensão.

Município	Tipo de Obra	Descrição da Obra	Prev. Início	Status	Prev. Término	Investimento	Nº de Famílias Beneficiadas
-----------	--------------	-------------------	--------------	--------	---------------	--------------	-----------------------------



Destaques Importantes

Obras do Programa de Eficiência Energética com Fatos Relevantes

Município	Beneficiário	Tipo de Obra	Descrição da Obra	Prev. Início	Prev. Término	Status	Data de Conclusão	Investimento	Fato Relevante	Nº de Famílias Beneficiadas	População Beneficiada
-----------	--------------	--------------	-------------------	--------------	---------------	--------	-------------------	--------------	----------------	-----------------------------	-----------------------

Obras de Fomento à Sustentabilidade

Município	Tipo de Obra	Descrição da Obra	Prev. Início	Prev. Término	Investimento	Fato Relevante	Fato Relevante 2	População Beneficiada
-----------	--------------	-------------------	--------------	---------------	--------------	----------------	------------------	-----------------------



Destaques Importantes

Programas de fomento à Cultura

Município	Tipo de Obra	Descrição da Obra	Prev. Início	Status Prev. Término	Investimento direcionado ao FEC	Investimento Total	Fato Relevante	Nº de Beneficiados
-----------	--------------	-------------------	--------------	----------------------	---------------------------------	--------------------	----------------	--------------------



Copasa - Obras de sistemas de abastecimento de água e esgotamento sanitário

Tipo	Descrição
------	-----------

Copasa - Obras Previstas para 2024

Obra	Atividade	Mês	Ano	Valor investido
------	-----------	-----	-----	-----------------



Participação	Município ainda não participa do programa
Data de Adesão	
Municípios aderidos	
Soluções resgatadas	
Valor total resgatado	
Municípios com soluções resgatadas	



Valor Total Contratado	Número de Projetos
<div>Valor Pro Inovacao</div> <div>0</div>	<div>N projetos Pro Inovacao</div> <div>0</div>

Valores Contratados por Projeto

Data	Valor Contratado
------	------------------



Vivência Universitária em Empreendedorismo e Inovação

Instituição	Nº de professores	Nº de alunos	Nº de ações	Pessoas impactadas
Total				0



Ecossistema de Inovação

Nº de Startups	0
Lista de Startups	Não foram identificadas Startups no município
Nº de Empresas de Base Tecnológica	0
Lista de Empresas de Base Tecnológica	Não foram identificadas Empresas de base tecnológica no município
Nº de Incubadoras	0
Lista de Incubadoras	Não foram identificadas incubadoras no município
Nº de Pré-aceleradoras, Aceleradoras ou Joint Ventures	0
Lista de Pré-aceleradoras, Aceleradoras ou Joint Ventures	Não foram identificadas Pré-aceleradoras, Aceleradoras ou Venture Builders no município

Fonte: Sistema Mineiro de Inovação - [SIMI Database](#)

Instituições de Ensino Superior

Nº de instituições de ensino superior	0
Instituições de ensino superior	Não há instituição de ensino superior identificada no município

Fonte: INEP - [Censo da Educação Superior](#) - 2019



Bens doados da UAITEC

0

Total de Bens da UAITEC Doados

Fonte da doação	Donatário	Data da doação	Quantidade de bens
-----------------	-----------	----------------	--------------------



SEED - Startup and Entrepreneurship Ecosystem Development

Startups aceleradas	0
Lista de Startups e setor	