

Tugas Besar Praktikum Web Membuat Website Catalog Kerajinan Nusantara menggunakan Laravel 8

Dibuat untuk memenuhi Tugas Besar Praktikum Web

Nama Keanggotaan : HexsagG

Disusun oleh :



Nuraini Sabrina

(153040187)

UNIVERSITAS PASUNDAN BANDUNG FAKULTAS TEKNIK

PROGRAM STUDI TEKNIK INFORMATIKA

Jl. Setiabudi No. 193 Bandung-40153

Telp.022-2019433,2019407 Fax. 022-201932

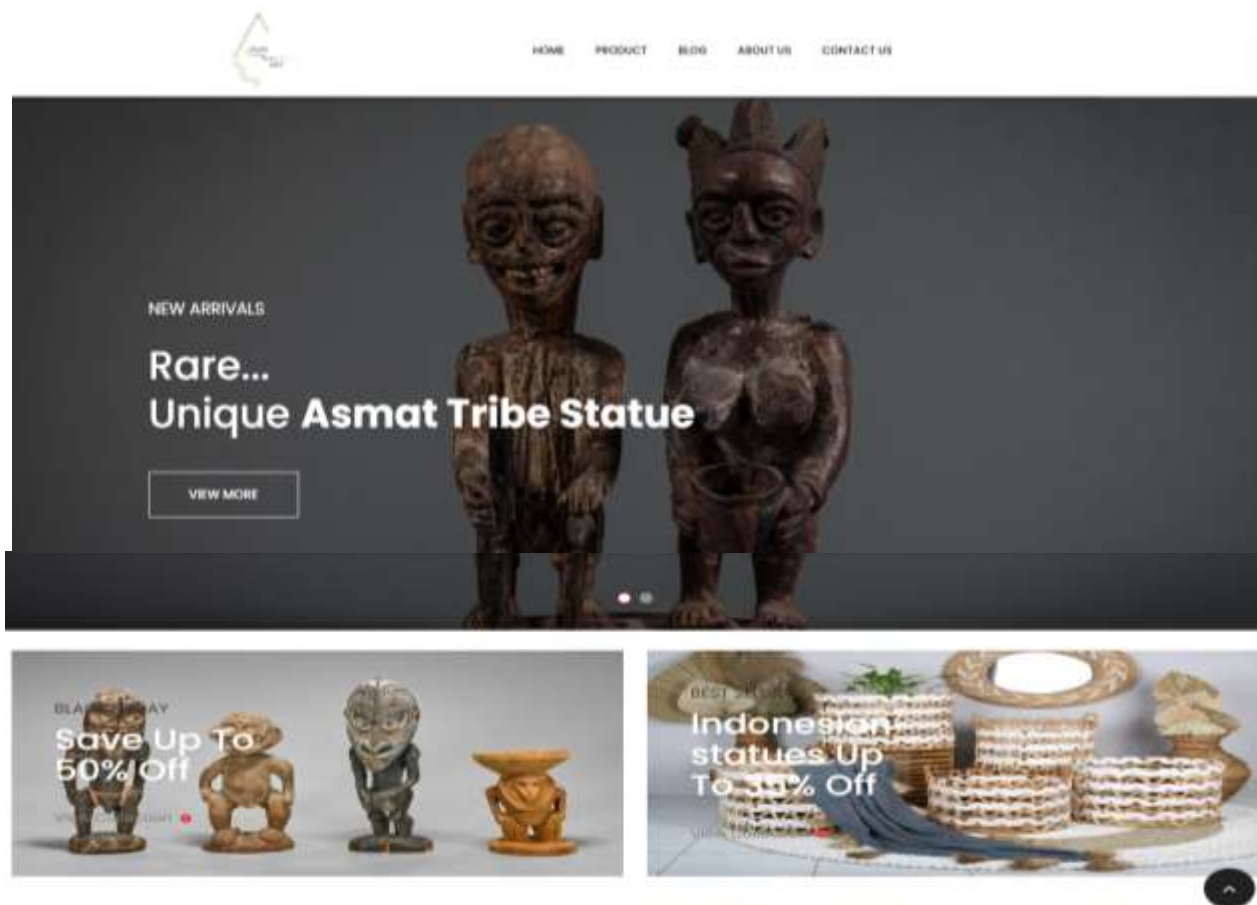
Catalog Kerajinan Nusantara basis web laravel 8

Saya membuat website ini sebetulnya terinspirasi dari fashion web Zalora indonesia, jadi kalo ada website khusus fashion kenapa tidak untuk website kerajinan tangan di nusantara, dan bentuk website yang saya buat adalah catalog, dimana saya menambahkan banyak efek pada gambar website. Kenapa? Tentunya sarat pertama menarik perhatian user kesan unik selain dari memang gambar cendramata indonesia yang sudah menarik, juga efek dan text konten yang mendukung tentunya, sehingga terhindar dari kesan membosankan, dan tentunya berganti menjadi website yang unik.

A. Fitur

1. HOME

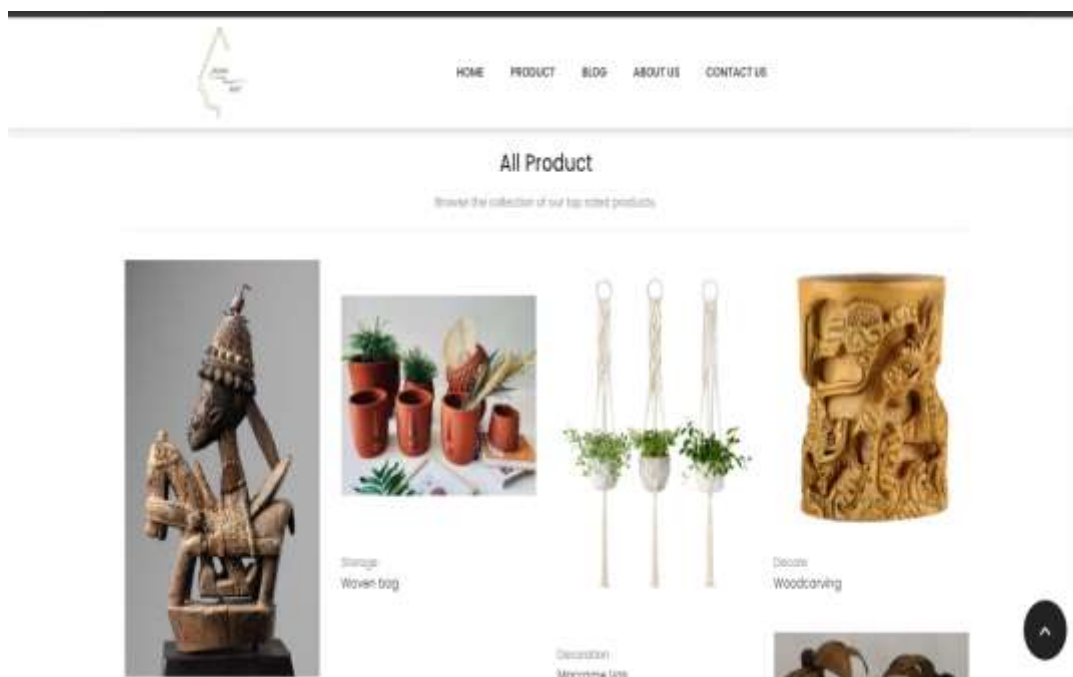
Pada Heder di Desain dengan posisi Statiss untuk mempermudah user berpindah halaman tanpa scrol kembali ke atas, pada footer diberi keterangan jam Oprasional dan link sosial media.



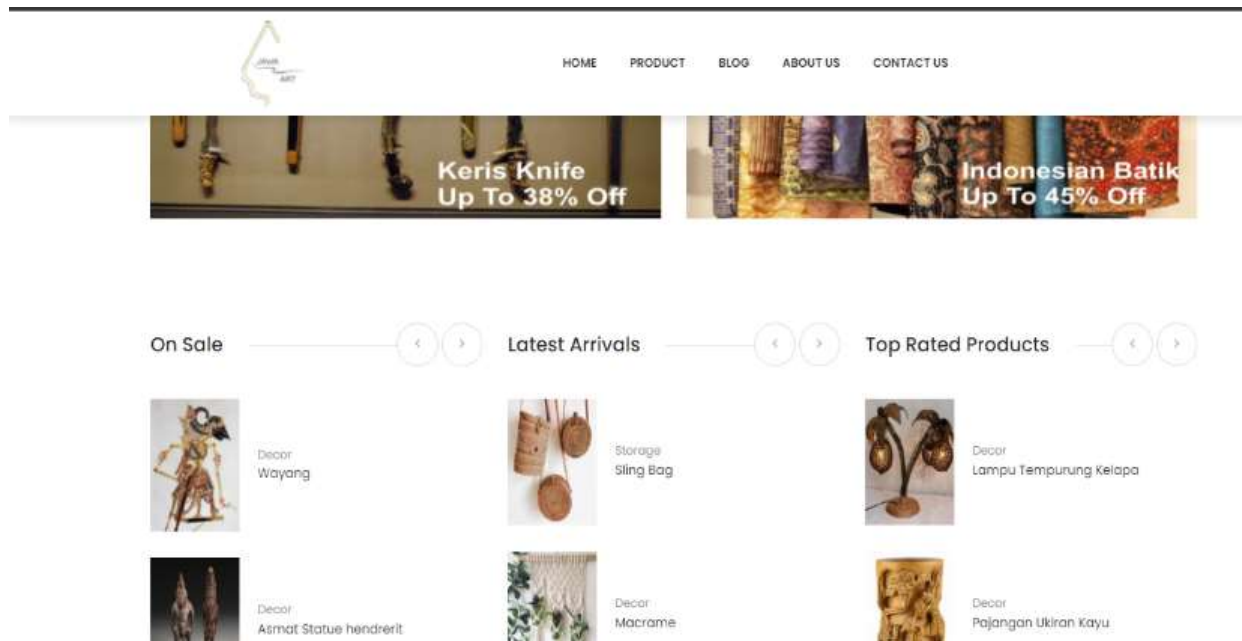
Saya menggunakan bentuk halaman next page berupa slide next Otomatis juga keterangan singkat tentang barang yang ditawarkan.



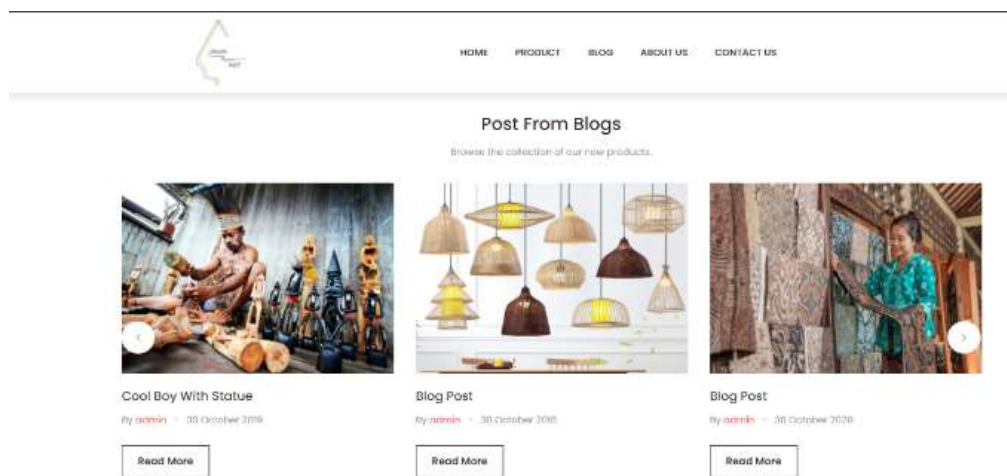
Juga halaman Customer Sevis sempat terpikir untuk menampilkan beberapa wajah dan keterangan Customer Sevis untuk kesan ramah dan pengenalan tak langsung (masih di dalam **home**).



Mengilangkan kesan kaku pada website disisipkan beberapa gambar produk yang mempunyai kesan menarik sebagai awal mula memperkenalkan produk nusantara ke user tampilan gambar memang di buat seperi mozaik guna menampilkan kesan unik, ketika cursor diarahkan pada gambar secara otomatis akan mempilkkan sisi lain dari gambar utama, atau model lain dari gambar utama.



Website Catalog ini juga membagi beberapa kategori seperti (**On Sale, Latest Arrivals, Top Rated Products**) untuk mempermudah user juga Admin mencari dan memisahkan produk yang sedang discount, popular, dan produk baru.



Masih pada halaman Home karna budaya User luar negeri yang gemar membaca Website catalog Java_art menyisipkan halaman blog singkat dengan keterangan Gambar dan judul, tampilan simple dengan keterangan singkat namu jelas, membuat user tidak bosan dan bingung.

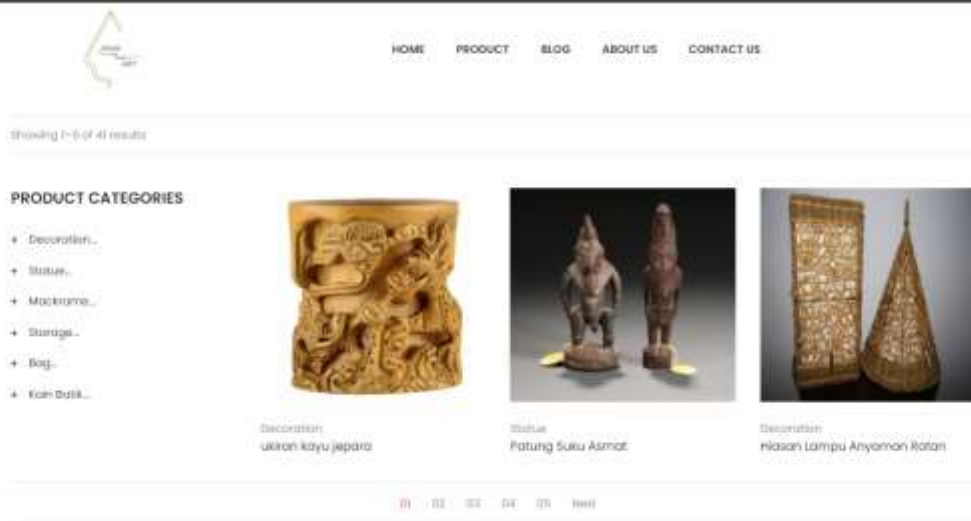
Subscribe to our newsletters now and stay up to date with new collections, the latest lookbooks and exclusive offers.

Enter Your Email Address Here...

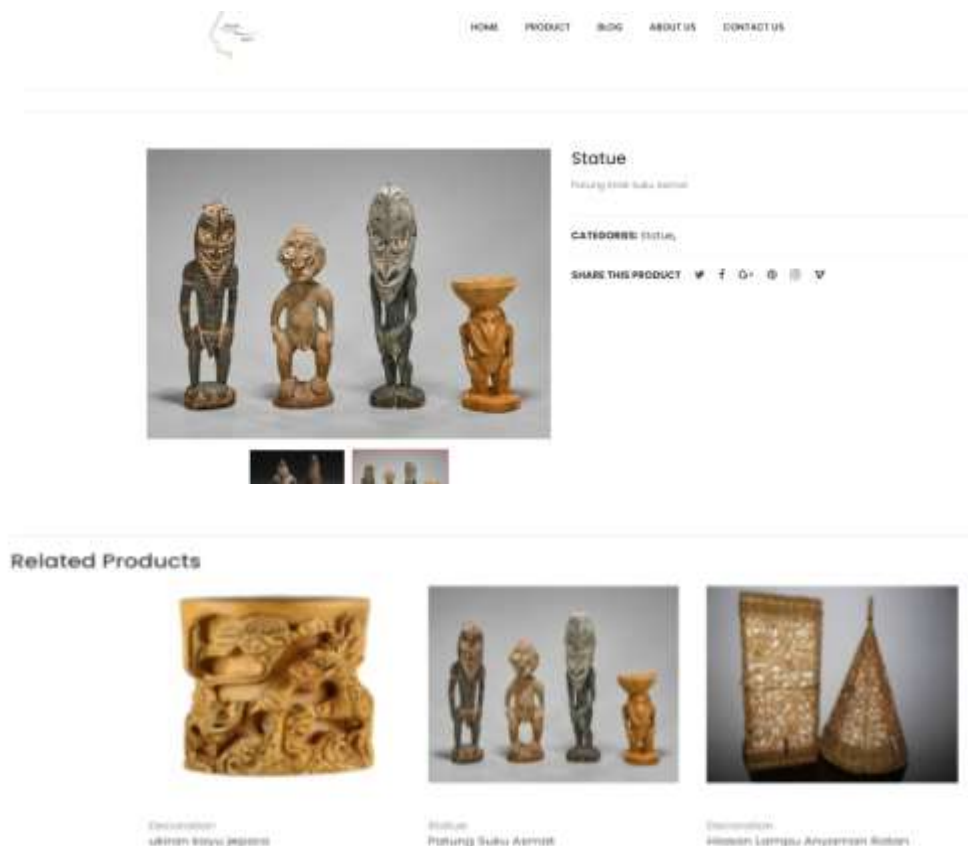
SUBSCRIBE!

Java_art juga memudahkan user jika ingin terus mengikuti website catalog Java_art dengan fitur Subscribe yang ter link lewat email, pada website Java_art ini masih berupa rancangan tampilan belum diaktifkan fungsinya.

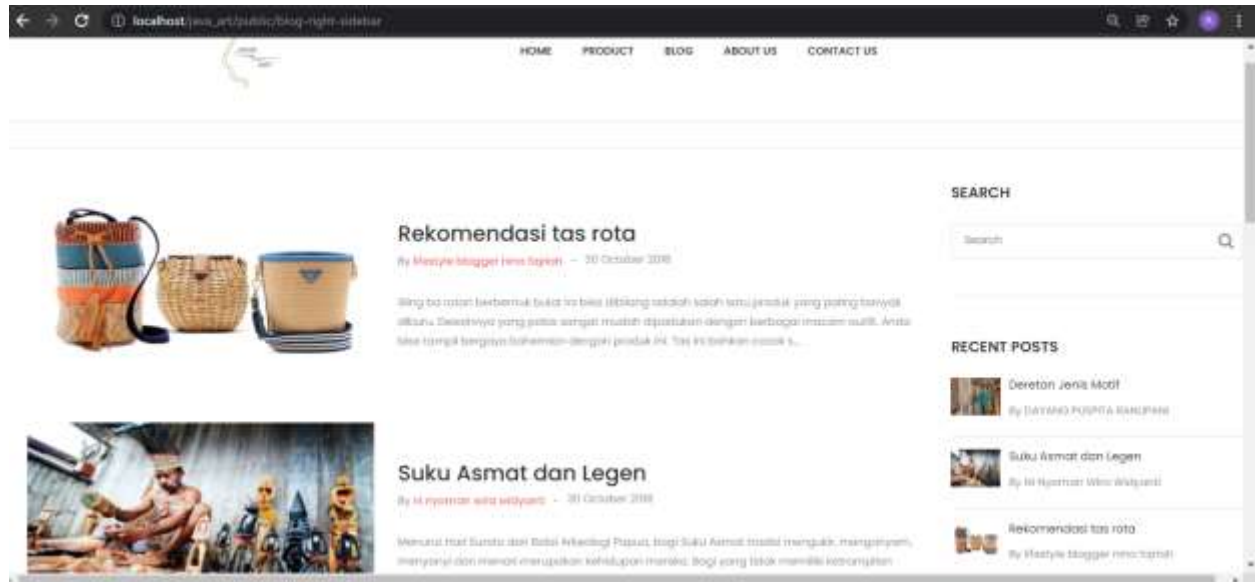
2. PRODUCT



Pada halaman produk terdapat kategori jenis produk tapi ini belum aktif dan masih berupa tampilan, Namun untuk gambar produk ketika kursor diarahkan kepada gambar akan secara otomatis berubah ke gambar lain yang masih bagian dari gambar produk awal, ketika di klik akan link ke halaman singel produk untuk detail deskripsi barang.



3. BLOG



pada website Java_art ini masih berupa rancangan tampilan belum diaktifkan fungsi link ke single blog.

4. ABOUT US



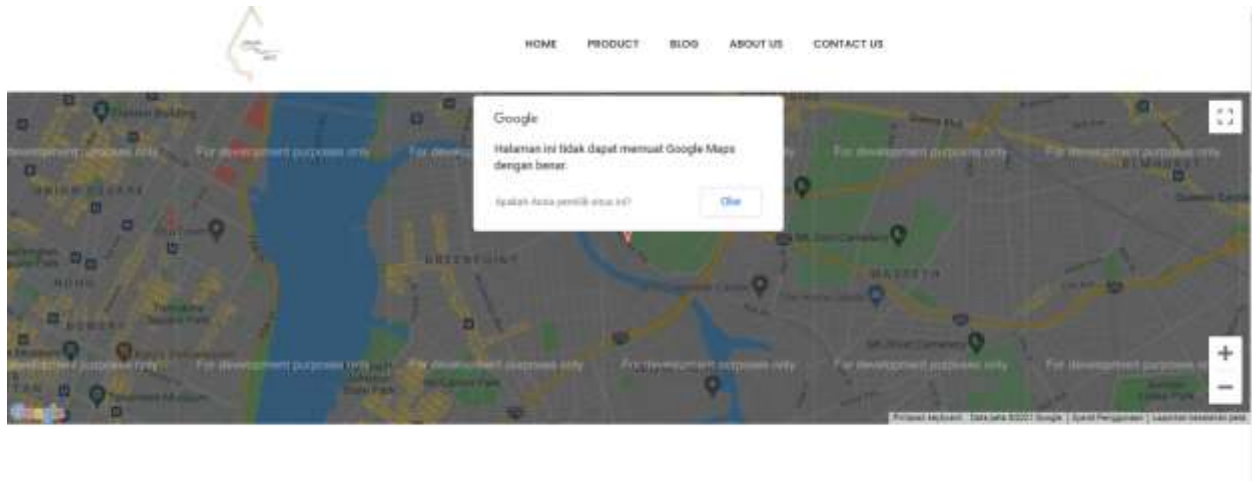
We are a digital agency focused on delivering content and utility
user-experiences.

Adipiscing laqueus ut elementum, nec dui, tempus blanditurna moribus. Imperdiet cursus odio tortor in elementum. Egestas nunc eleifend feugiat
lectus tincidunt, vel nunc taciti integer cras. Hac pede dui, praesent nibh ac dui mauris est. Pellentesque mi, facilis mauris, est sociis leo sodales
accumsan. Accumsan ac fringilla torquent lorem consectetur. Suspendisse phasellus nunc urna aliquam, ornare



Pada halaman ini memuat sejarah dan foto dari kerajinan nusantara

5. CONTACT US



Untuk kesan saya menambahkan maps gudang / kantor dari Website Java_art, karan ketika saya coba untuk mapsnya ini online sulit dan sering eror saya membuat maps manual yang hanya memperlihatkan titik lokasi saja.

A screenshot of a contact form. The form is divided into two main sections: "Contact Us" and "Tell Us Your Message".
Contact Us
- **Address**: 123 Main Street, Anytown, CA 12345 - USA
- **Email**: youemail@domain.com, support@roadthemes.com
- **Phone**: Mobile: (00) 123 456 789, hotline: 3009 578 456
Tell Us Your Message
- **Name***: [text input]
- **Email***: [text input]
- **Subject***: [text input]
- **Type your message here.**: [text area]
- **Send Message**: [button]

Saya melampirkan kontak untuk mempermudah user menghubungi Gudang/ kantor Java_art berupa Alamat, Email, dan No Tlpn Kantor.