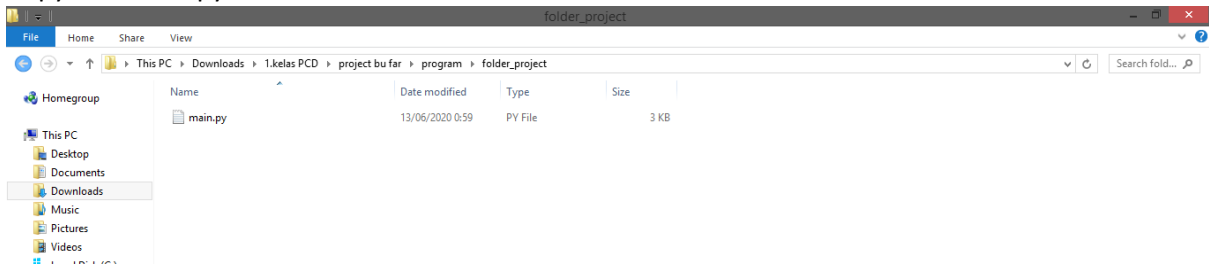
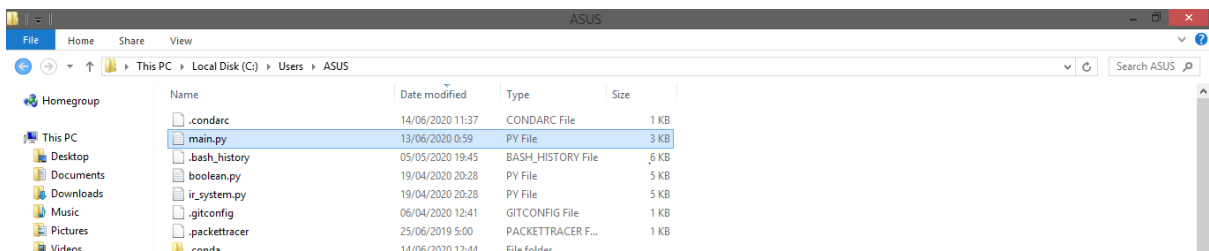


## Cara Run Project PCD

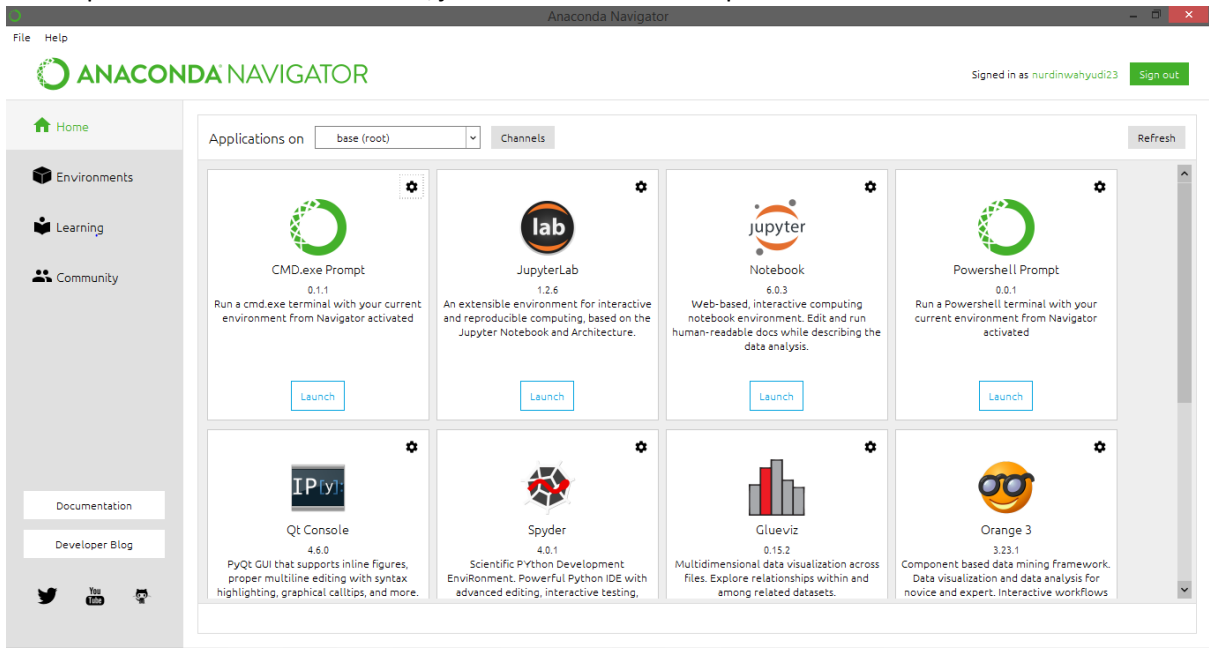
### 1. Copy file “main.py”



### 2. Lalu copy paste file program “main.py” ke directory C:\Users\ASUS , seperti contoh sebagai berikut:



### 3. Buka aplikasi Anaconda lalu Launch/jalankan CMD.exe Prompt

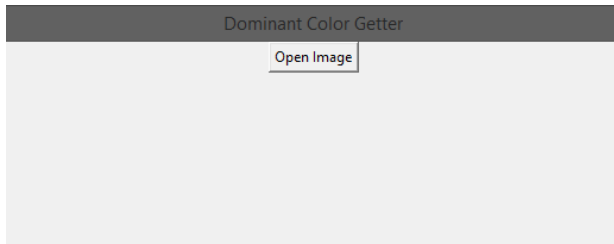


4. Lalu jalankan program dengan perintah berikut

```
C:\Windows\system32\cmd.exe
Microsoft Windows [Version 6.3.9600]
(c) 2013 Microsoft Corporation. All rights reserved.

(base) C:\Users\ASUS>python main.py
```

5. Berikut adalah tampilan seyelah di run, setelah itu klik “open image”



6. Setelah itu pilih contoh file gambar, sebagai contoh saya memilih website youtube.

