

User Manual

**BUKU PETUNJUK PENGGUNAAN APLIKASI
GEEVENT APLIKASI PORTOFOLIO**

Dosen Pengampu : Agus Eko Minarno, S.Kom., M.Kom.



Disusun Oleh :

NUR EVINA MAKNUN
202010370311224

**PROGRAM STUDI INFORMATIKA
FAKULTAS TEKNIK
UNIVERSITAS MUHAMMADIYAH MALANG
2022**

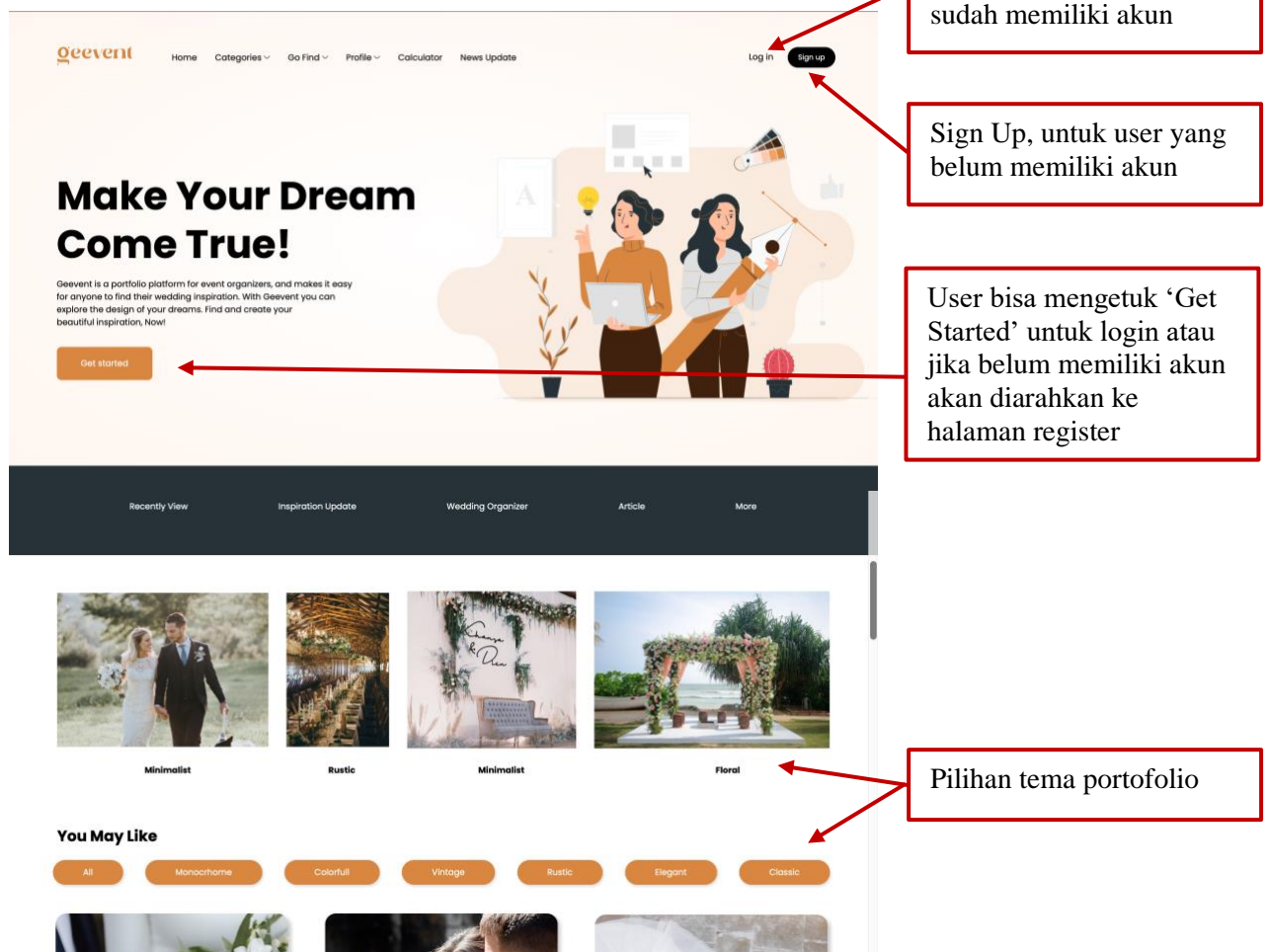
Deskripsi Umum Sistem

Geevent merupakan nama aplikasi berbasis website yang ditujukan kepada para vendor event organizer untuk memamerkan hasil karya mereka atau yang biasa disebut portofolio. Selain itu, geevent juga membantu para client dalam mencari vendor dengan mudah dan terpercaya. Mulai dari lokasi vendor, jenis event yang ditawarkan, serta informasi harga yang dapat dilihat oleh para client. Misi daripada Geevent, yaitu :

- Meningkatkan sumber ekonomi bagi para event organizer,
- Mempermudah client dalam menemukan vendor untuk event mereka,
- Mempererat hubungan antar event organizer dalam satu sistem aplikasi berbasis website

Tampilan User Interface Aplikasi

1. Landing Page






Frm.id
♥♥♥♥♥



Frm.id
♥♥♥♥♥



Play Fest
♥♥♥♥♥

Tampilan beberapa portofolio teratas di landing page



Frm.id
♥♥♥♥♥



Nolic Decor
♥♥♥♥♥



Love Story Wedding
♥♥♥♥♥



Display a menu

News Update
By Kasey Mulvey | Updated on 04/04/22

15 Pictures of the Wedding Party You Need to Take

Sure, the couple is the star of the show, but the wedding party is right behind them. These VIPs are more than siblings and friends; they're the jokesters, the revellers, the joyful criers, and the dozing buds who bring out the best in the couple. These authentic, natural reactions also lead to some dazzling wedding party photos.

See More

Cuplikan beberapa artikel ter-update

♥♥♥♥♥

I was greatly helped by Geevent. Finding my dream wedding inspiration to be closer. It's amazing!



Michele Laureana

♥♥♥♥♥

Very interesting. We can get to know the other EO's better. Collaborate, promote, exchange inspiration, and easily upload portfolios with Geevent.

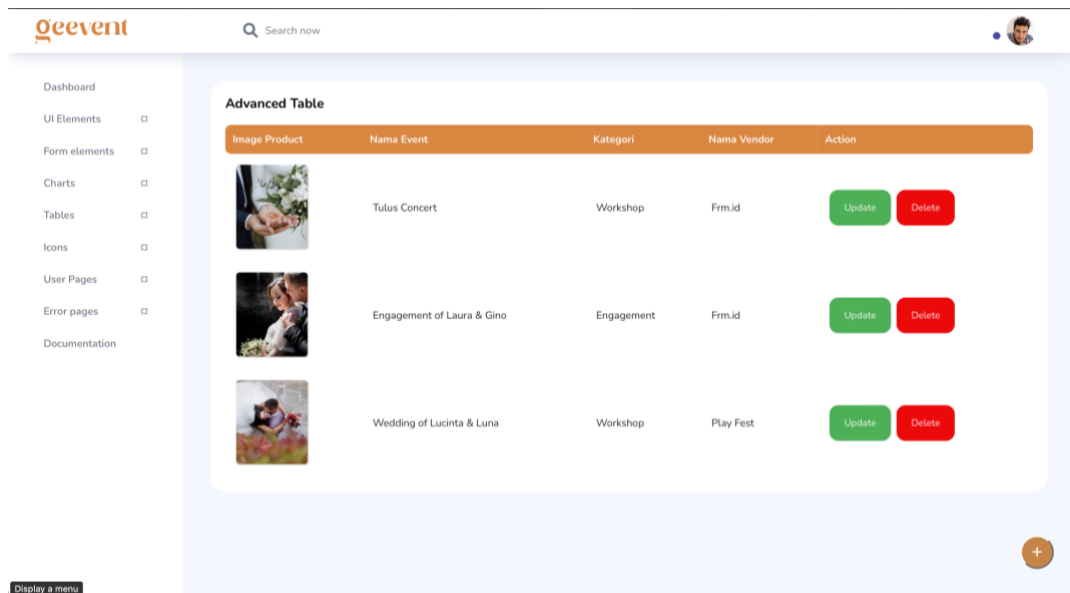


Sean Parker

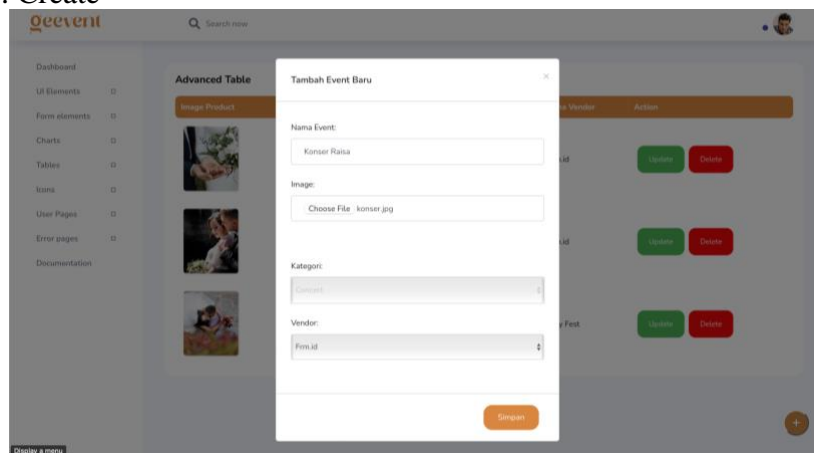
Testimoni beberapa event organizer teratas yang menggunakan Geevent

2. Halaman admin

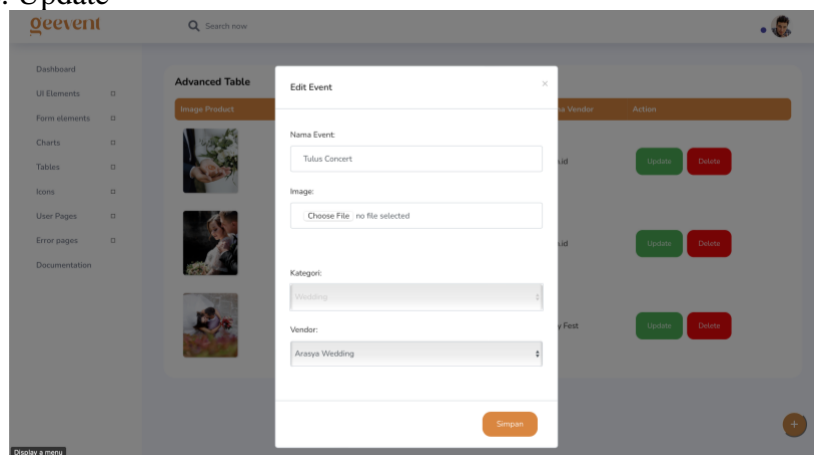
Di halaman ini, admin diberikan akses untuk melakukan upload portofolio, update, dan delete portofolio.



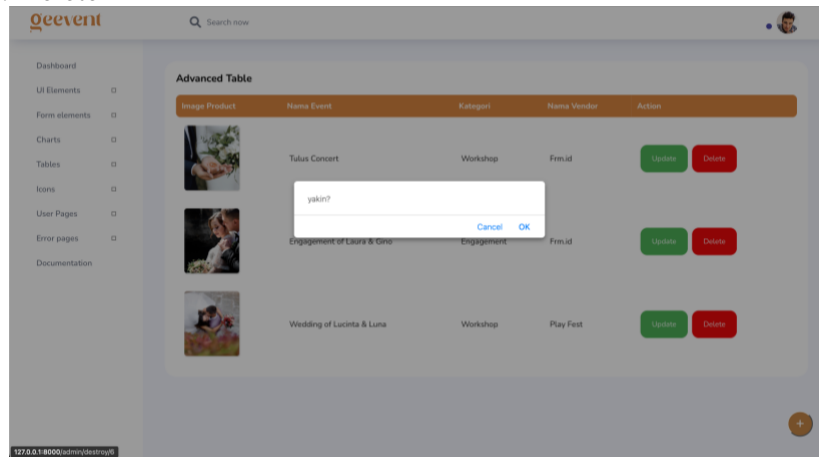
2.1. Create



2.2. Update



2.3. Delete



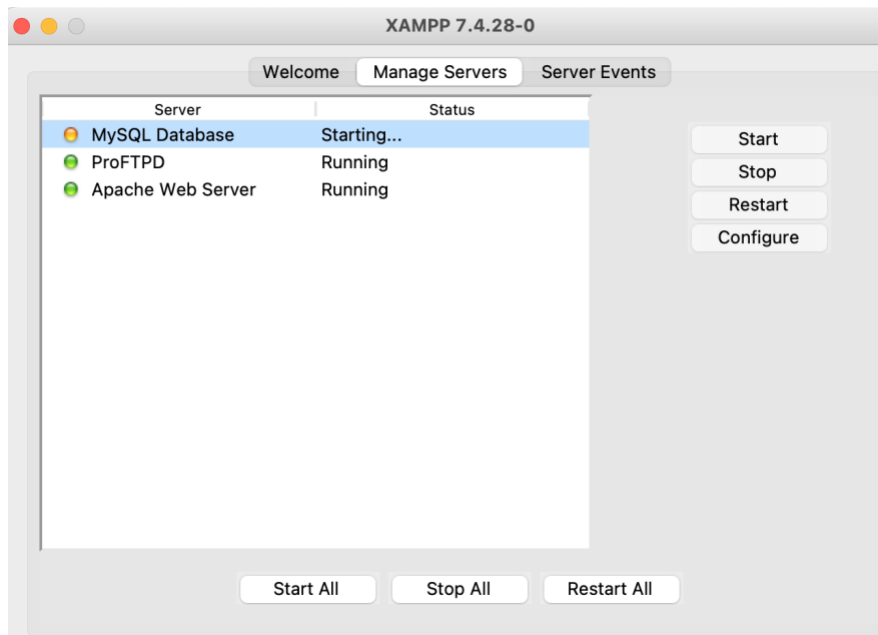
Cara Penggunaan Aplikasi

Dikarenakan aplikasi yang saya buat belum di hosting maka saya akan memberikan penjelasan singkat cara membuka aplikasi ini, sebagai berikut :

1. Siapkan IDE visual studio code, dan XAMPP



2. Buka link project di github <https://github.com/nurevina/Aplikasi-Portofolio.git>
3. Download project (Code – Download zip)
4. Buka project yang sudah di download di Visual Studio Code, sambil menyalakan XAMPP



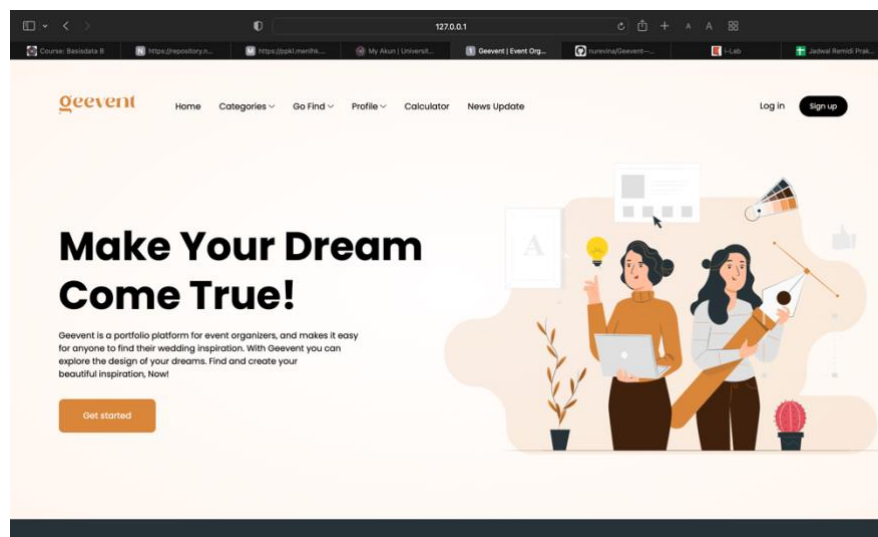
5. Ketik command 'php artisan serve' di terminal VS Code, kemudian buka link http di browser Anda

```

PROBLEMS  OUTPUT  DEBUG CONSOLE  TERMINAL  JUPYTER

nurevina@192 laravel % php artisan serve
Starting Laravel development server: http://127.0.0.1:8000
  
```

6. Maka aplikasi akan menuju ke halaman landing page



Link Panduan Youtube

https://youtu.be/55neR4qC_zk