



PERFORMANCE ANALYTICS KIMIA FARMA BUSINESS YEAR 2023-2024

kota

provinsi

product_name

PROFIT AFTER DISTCOUNT

91,2 M

PROFIT BEFORE DISTCOUNT

91,5 M

TOTAL TRANSAKSI

672,5 rb

TOTAL PENJUALAN

321,2 M

JUMLAH PRODUK

150

JUMLAH PROVINSI

31

JUMLAH KANTOR CABANG

1.725



date (T...

date (...)

Ketik untuk...

Dese...

Nove...

Okto...

Sept...

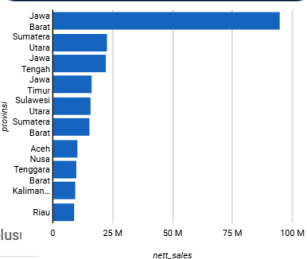
Agus...

Juli

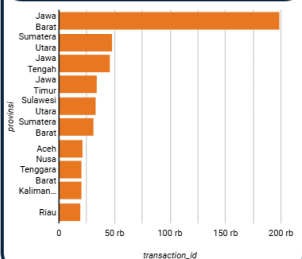
Juni

Mei

Top 10 Total Net Sales Cabang Provinsi



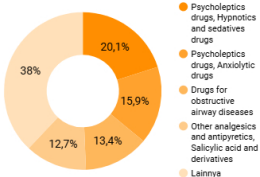
Top 10 Total Transaksi Cabang Provinsi



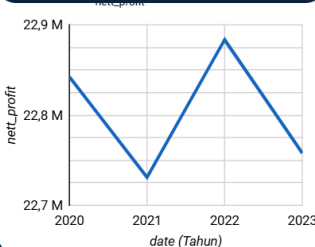
Distribusi Total Profit DI Indonesia



Trend Tahunan Total Profit DI Indonesia



Trend Tahunan Total Profit DI Indonesia



Trend Total Profit DI Indonesia

