

CANIAS 903
SİSTEM İŞLEMLERİ (SYST00) EKRANI – TROIA IDE
BAĞLANTISI
SON KULLANICI DOKÜMANI



HAZİRAN 2023

canias ERP

SALT01 - Satış Belgeleri Yönetimi SYST00 - Sistem İşlemleri BAST03 - Malzeme Ana Kayıtları

Kırlıoğlu Tarımsal Ürünler Gıda İnşaat Sanayi Ticaret Anonim Şirketi BAST03

Sistem Uygulamaları

Kırlıoğlu Tarımsal Ürünler Gıda İnşaat Sanayi Ticaret Anonim Şirketi

Uygulama ~ KIR%

Modül ~

Ülkeler ~

Açıklama ~

Dil = T

Durum =

Otomatik Çeviri? =

Toplu İş mi? =

İştir ? =

Yeni kullanıcı ara... =

Kokpit? =

Mobil Uygulama? =

Rapor? =

Menü? =

Y. Ul Olarak Gös... =

Portal Uygulaması? =

Özel Uygulama? =

Yeni Sürüm için ... =

Çalıştır SQL DEV Modunu Çalıştır

Dosya Adı

Sabit Hotline 01

Uygulama Adı	Modül	Sektör Kodları	Ülkeler	Açıklama	Başlangıç Diyaloğu	Durum	Son Yama Tarihi
1 KIRMSRF	KIR	*	*	Masraf Girişi	KIRMSRF001	Aktif	04.11.2022 17:06:43
2 KIRT01	KIR	*	*	Üretim Ana Menü	KIRT01D001	Aktif	04.11.2022 17:06:43
3 KIRT02	KIR	*	*	Dinlenme Proses Süresi Takibi	KIRT02F001	Aktif	04.11.2022 17:06:43
4 KIRT03	KIR	*	*	Malzeme Kartlarında Arama	KIRT03F001	Aktif	04.11.2022 17:06:43
5 KIRT05	KIR	*	*	Hammadde Etiket	KIRT05D001E1	Aktif	04.11.2022 17:06:43
6 KIRT10	KIR	*	*	Puantaj Ekranı	KIRTPRD001	Aktif	04.11.2022 17:06:43
7 KIRT17	KIR	*	*	Banka Hareketleri	KIRKIRTD001	Aktif	04.11.2022 17:06:43
8 KIRT35	KIR	*	*	Mobil İş Emri	KIRPRDT35D01	Aktif	04.11.2022 17:06:43
9 KIRT49	KIR	*	*	Kantar Formları	KIRT49D001	Aktif	04.11.2022 17:06:43
10 KIRT51	KIR	*	*	Yükleme Formu	KIRT51D001	Aktif	04.11.2022 17:06:43
11 KIRT90	KIR	*	*	Fiyat Listeleri	KIRT90D001	Aktif	04.11.2022 17:06:43
12 KIRTCMB	BAS	*	*	Günlük Kurlar	KIRBASD121	Aktif	04.11.2022 17:06:43

Tablo


RwCnt:12 Sav:8 Top:0 Ort:0 Mak:0 Min:0

Sistem Uygulamaları


SYST00 SYST00F001


CANIAS | KIRLIOĞLU | 00 | NAKGUN


SYST00 ekranının sol tarafındaki **Uygulama** alanına modül adı yazılarak **search** yapılır, gelen sonuçlardan herhangi biri seçilerek **referans alınır (+)** butonuna tıklanarak devam edilir.


Sorgu Başlatılan Yardı... 


Başlatılan Yardım Hatları


Firma ~ 01 


Hotline... ~ 


Hotline... ~ 


Proje K... ~ 


Müş. No ~ 


Proble... ~ 


Modül ... ~ 


Hotline... ~ 


Uygula... ~ 


Diyalog... ~ 


Çözen ~ 


Değ. T... ... 01.01.1975 00: 

Sektör ... ~ 


Proble... ~ 


Değişt... ~ 


Görüldü = ~ 



Hotline ... = ~ 



Silindi ☐

Standar... = ~ 

İstek T... = ~ 

Çözüm... = Başlandı 

 Hotline seç 

	Firma Kodu	Hotline Doküman Tipi	Hotline Doküman No	Problem Açıklaması(Kısa)	İstek Türü	Önem Derecesi	Çözüm Durumu	Müşteri
1	01	HT	00000002		Geliştirme	Normal	Başlandı	

Açılan ekranda **Hotline** seçimi yapılır.

Tablo Çizelge Pivot

RwCnt:1 Sav:22 Top:4 Ort:1.333 Mak:2 Min:1

canias ERP

SALT01 - Satış Belgeleri Yönetimi

SYST00 - Sistem İşlemleri

BAST03 - Malzeme Ana Kayıtları

Kırlıoğlu Tarımsal Ürünler Gıda İnşaat Sanayi Ticaret Anonim Şirketi

BAST03

Uygulama Detayı

Kırlıoğlu Tarımsal Ürünler Gıda İnşaat Sanayi Ticaret Anonim Şirketi

Uygulama KIRT03 Ülkeler *

Modül Adı KIR Renk 16764711

Bşl. Diyaloğu KIRT03F001 Durum Aktif

Sektör Kodu * İkon

☐ Portal Uygulaması? ☐ İştir ? ☐ Mobil Uygulama?

☐ Yeni kullanıcı arayüzü ☐ Toplu İş mi? ☐ Kokpit?

☒ Otomatik Çeviri? ☐ Y. UI Olarak Göster ☐ Rapor?

☒ Uygulama Listesinde Göster ☐ Özel Uygulama? ☐ Menü? ☐ Yeni Sürüm için Hazır

Dil	Açıklama
1 D	Malzeme Kartlarında Arama
2 E	Malzeme Kartlarında Arama
3 KO	Malzeme Kartlarında Arama
4 T	Malzeme Kartlarında Arama

Referans alınarak açılan ekranda **Uygulama** alanına oluşturmak istediğimiz **ekranın ismi** yazılır, **Bşl. Diyaloğu** alanına **Diaolog adı** yazılır ve **Açıklama** alanına oluşturmak istediğimiz **ekranın açıklaması** yazılarak kaydedilir.

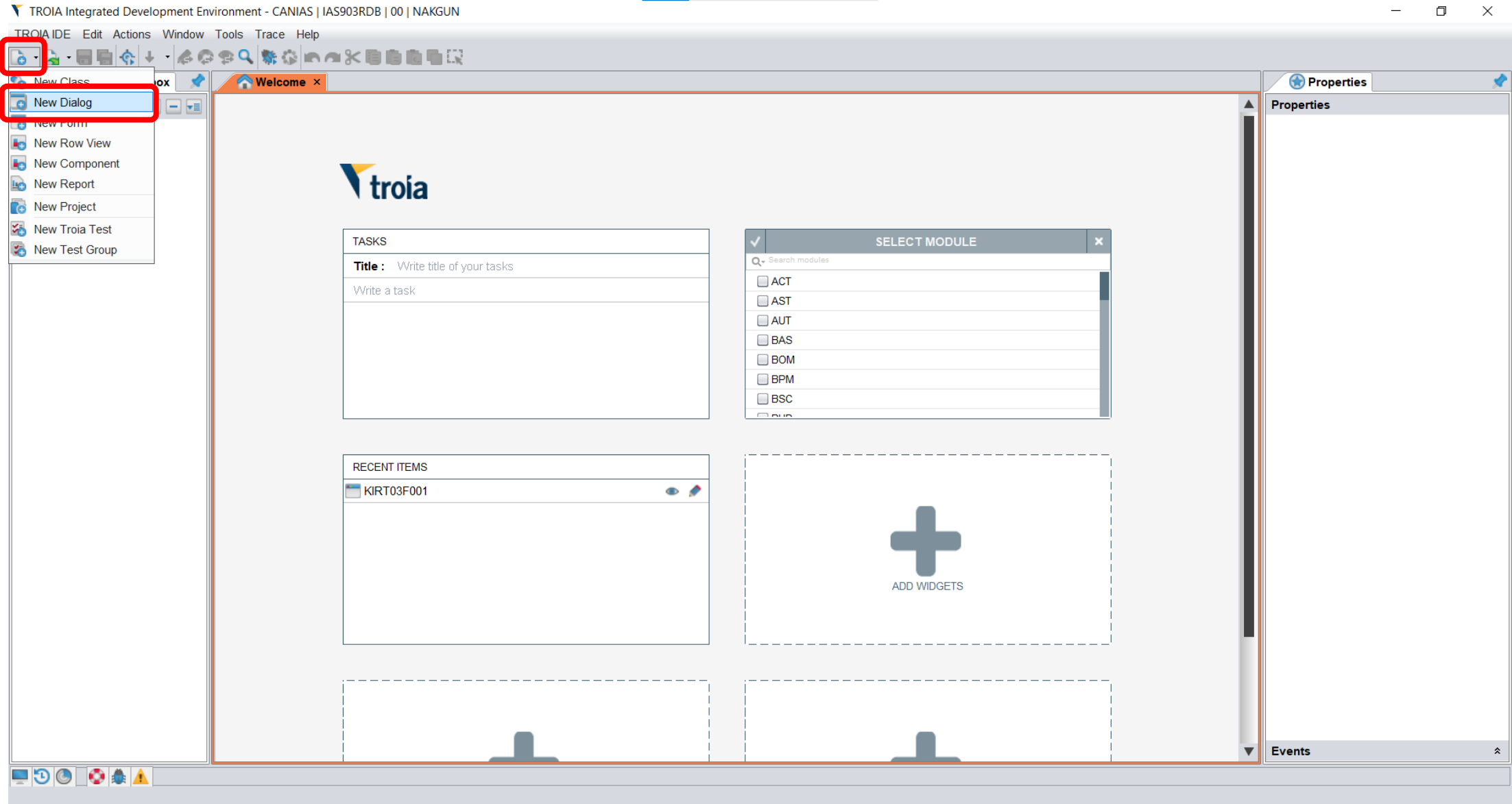
Tablo

RwCnt :4 Sav :0 Top :0 Ort :0 Mak :0 Min :0

Sistem Uygulamaları > Uygulama Detayı >

SYST00 SYST00F002

CANIAS | KIRLIOĞLU | 00 | NAKGUN



- New Class
- New Dialog
- New Form
- New Row View
- New Component
- New Report
- New Project
- New Troia Test
- New Test Group

New Dialog

Hotline (CC\Doc. Number\Doc. Type)

Name

Caption

Base Dialog

Module

Tamam

İptal

Hotline Selection Dialog

CC

Doc Type

Doc No

Module

Assignee

Defined By

Description

Ara

CC

Typ

No

Customer

Desc

Module

Assignee

Created By

Created At

01

IN

00000001

RDB Hotline

DEV

*

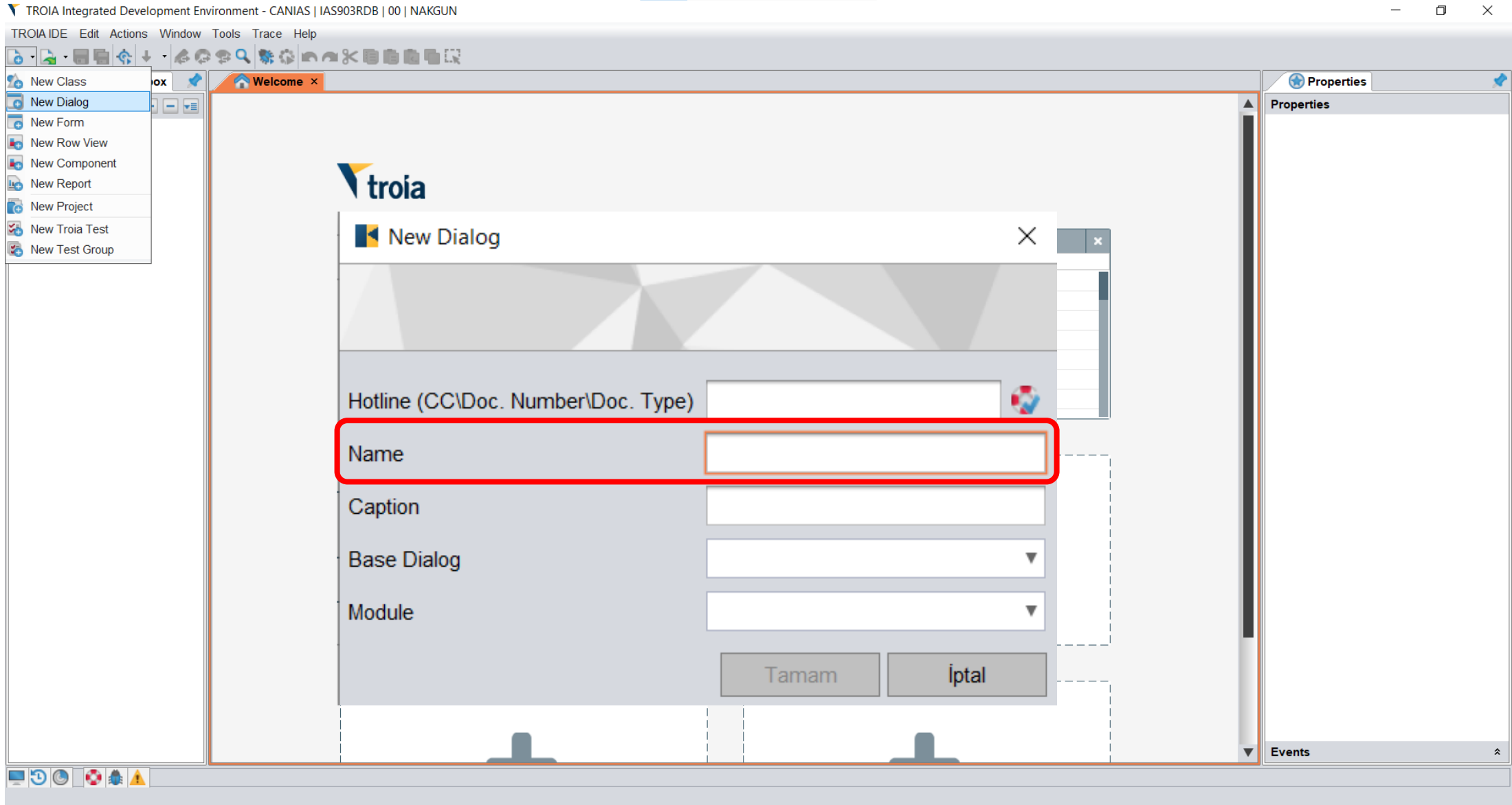
hcelebi

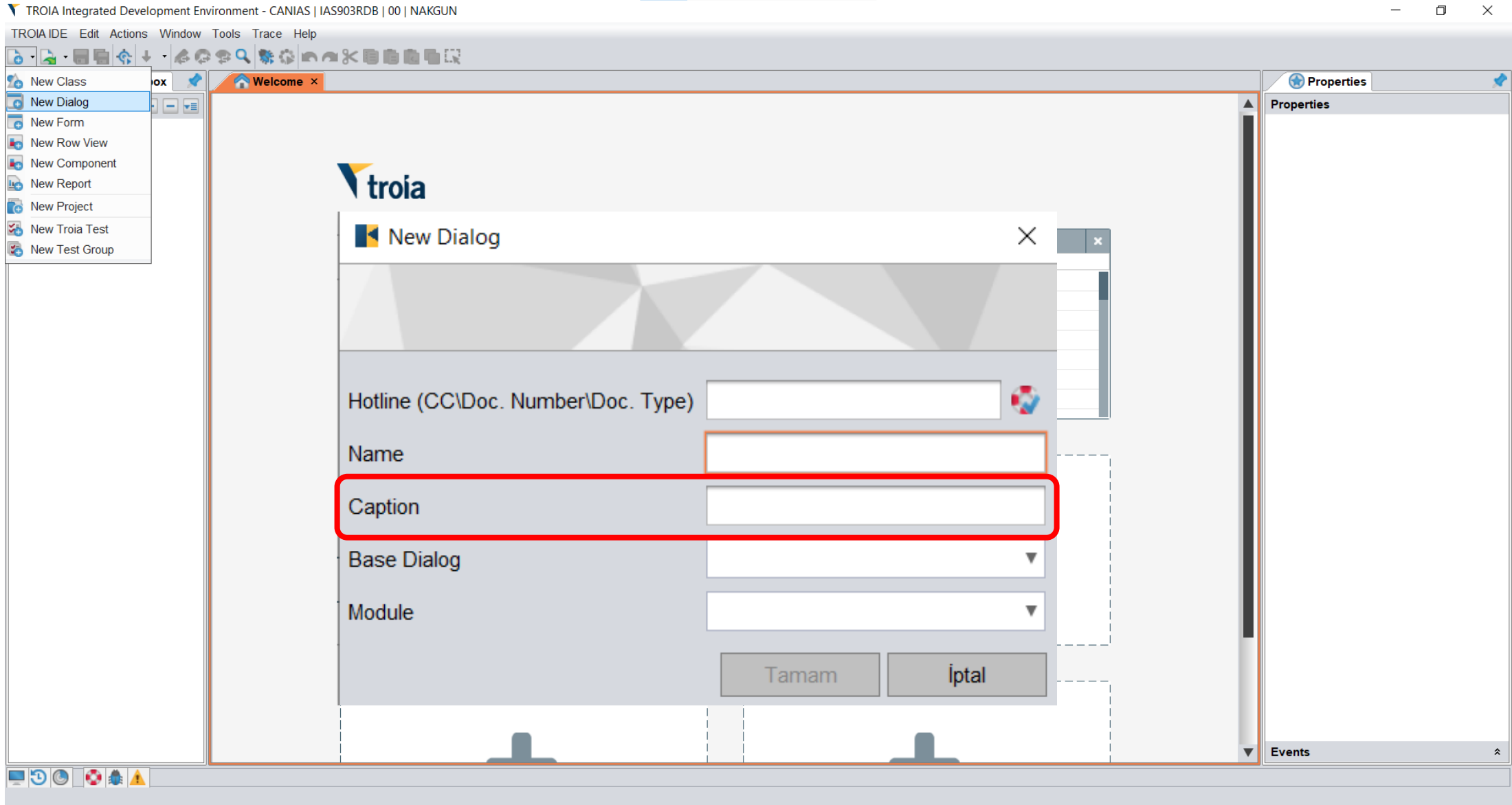
04.Eki.2022

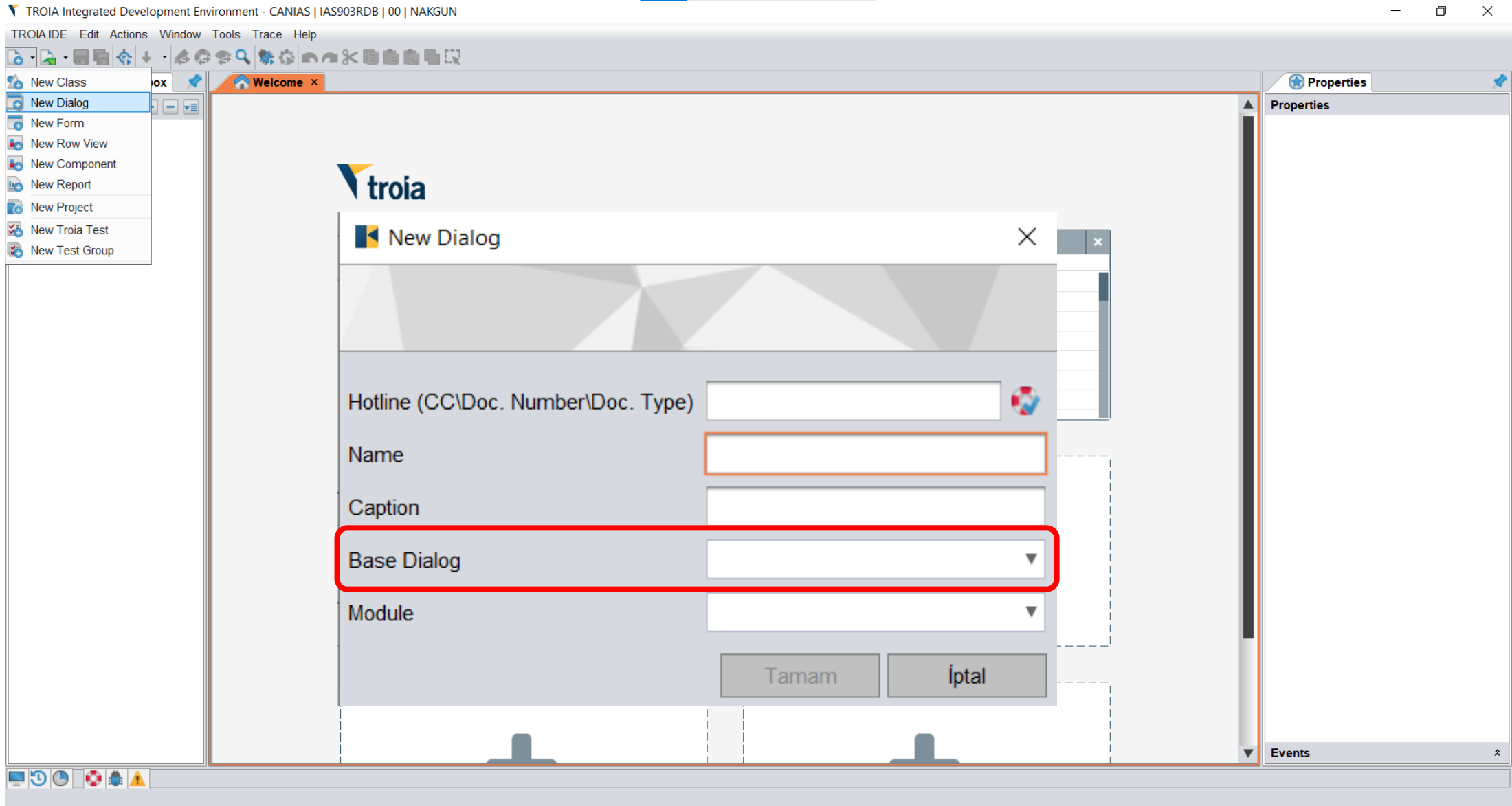
Hotline'nın mantığı : yaptığımız işlemleri kayıt altına alarak patch çıkarıldığında bizim yaptığımız işlemleri ayırması anlamını taşımaktadır.

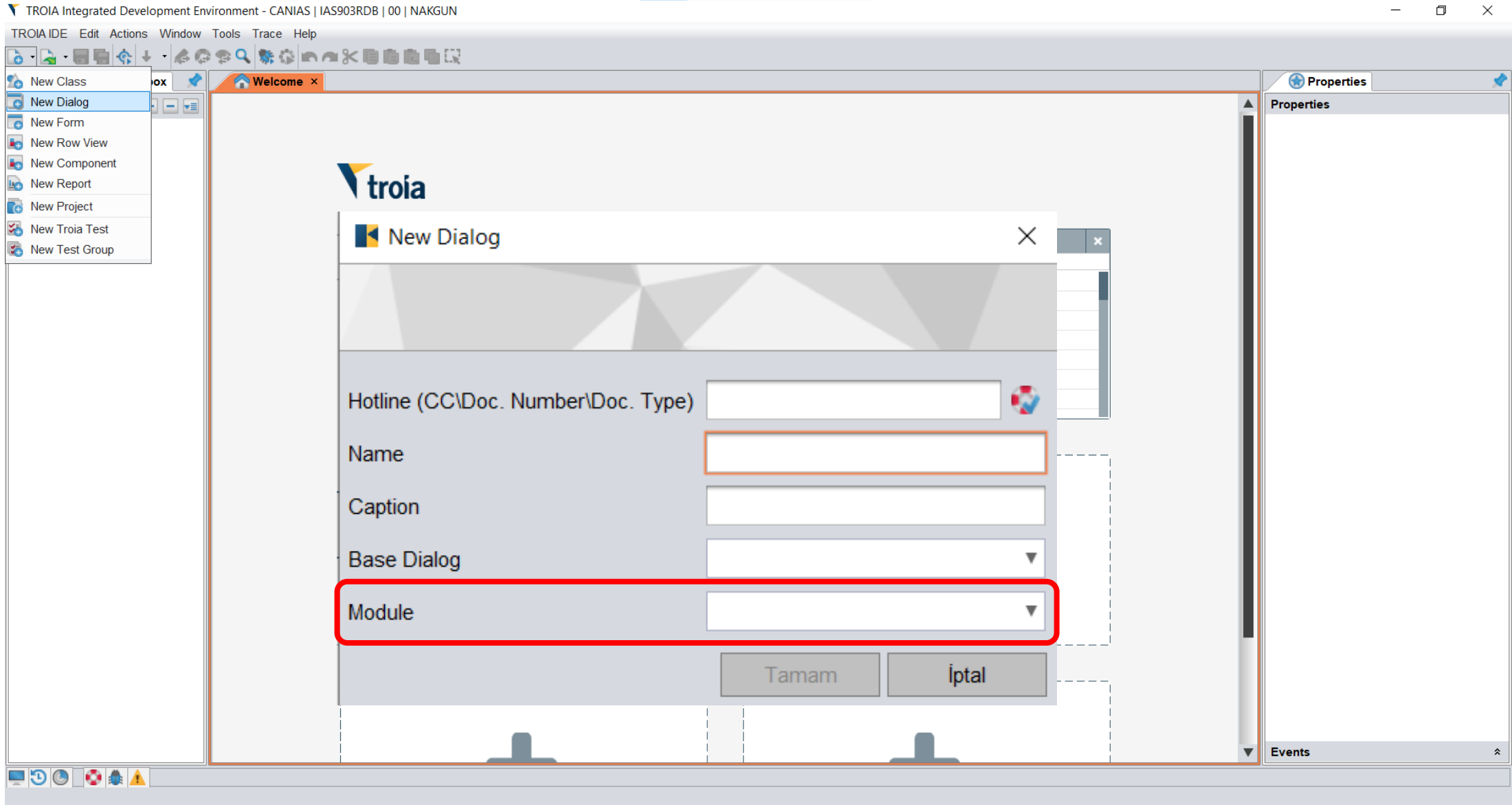
Tamam

İptal









TROIA IDE Edit Actions Window Tools Trace Help

Toolbox

Controls

- Button
- Label
- TextField
- Checkbox
- Radio
- Combobox
- Picture
- Phone
- Progress
- GaugeBar
- CTI

Data Containers

- Table
- Diagram
- Tree
- Tree Cube
- Chart
- GanttCh...
- TextCom...
- FlowChart
- Agenda

Containers & Component

- Groupbox
- TabbedP...
- TROIA...

Shapes

- A. Process
- Card
- Collate
- Connector
- Data
- Delay
- Decision
- D.A.Stor...
- Display
- Document
- Extract
- Int. Stora...
- Mag. Disc
- M. Input
- Manual ...
- Merge
- Multi Doc.
- Offpage ...
- Or
- Predef. ...
- Preparati...
- Process
- Punched...
- S. A. Stor...
- Sort
- Store Data
- S.Junction
- Terminat...

Dialog Caption

[Firma]COM [Malzeme Numarası]MATERIAL [Malzeme Açıklaması]TEXT [Malzeme Grb.]MATERIALGROUP [Malzeme Tipi]MATERIALTYPE

Sınıf [CLASSDATA] Sınıf Kriterleri ile Ara

ilg olarak **Toolbox** menüsünden **Groupbox** seçilir.

Groupbox'ın içerisine **Label** eklenerek **Dialog Caption** yazılır sol taraftaki properties alanından **Name** alanına **DIALOGCAPTION** yazılarak, **Caption** alanına **Dialog Caption** yazılır.

Properties

DIALOGCAPTION Properties

Name	DIALOGCAPTION
Dialog Name	KIRT03F001
X	10
Y	19
Width	319
Height	24
Enabled	<input checked="" type="checkbox"/> true
Visible	<input checked="" type="checkbox"/> true
Has Border	<input type="checkbox"/> false
Owner	KIR
Domain	
Domain Label ...	Medium
Ignore Domain...	<input type="checkbox"/> false
Tab Order	1
Layer	-1

Appearance

- Background C...
- Foreground C...
- Highlight Color
- Border
- Theme Variabl...
- Font
- Image

Caption & Texts

Caption	Dialog Caption

DIALOGCAPTION Events

- LeftClick
- RightClick
- DoubleClick
- RightClickMenu

DIALOG KIRT03F001 Editable Zoom: % 125 STATIC Left: 10, Top: 19, Right: 329, Bottom: 43

TROIA IDE Edit Actions Window Tools Trace Help

Objects Toolbox Welcome x *KIRT03F001 x

Search :

Controls

- Button
- Label
- TextField
- Checkbox
- Radio
- Combobox
- Picture
- Phone
- Progress
- GaugeBar
- CTI

Data Containers

- Table
- Diagram
- Tree
- Tree Cube
- Chart
- GanttCh...
- TextCom...
- FlowChart
- Agenda

Containers & Component

- Groupbox
- TabbedP...
- TROIAC...

Shapes

- A. Process
- Card
- Collate
- Connector
- Data
- Delay
- Decision
- D.A.Stor...
- Display
- Document
- Extract
- Int. Stora...
- Mag. Disc
- M. Input
- Manual ...
- Merge
- Multi Doc.
- Offpage ...
- Or
- Predef. ...
- Preparati...
- Process
- Punched...
- S. A. Stor...
- Sort
- Store Data
- S.Junction
- Terminat...

Dialog Caption

[Firma]COM [Malzeme Numarası]MATERIAL [Malzeme Açıklaması]STEXT [Malzeme Grb]MATERIALGROUP [Malzeme Tipi]MATERIALTYPE

[Sınıf]CLASSDATA [Sınıf Kriterleri İle Ara]

TMPMATERIAL

Tasarım için eklediğimiz groupbox'ın içerisine oluşturduğumuz ekranı kapatmak için buton eklemesi yapılır, butonun sol taraftaki **properties**'lerindeki **Name** alanına **Cancel** yazdığımızda sistem çarpı işareti olarak çevirmektedir.

Cancel butonuna **genişlik** ve **yükseklik** verilir, **Caption** ve **FYI Message** alanı Mouse ile üzerine gelindiğinde iptal mesajının çıkmasını sağlar.

Properties

CANCEL Properties

Name	CANCEL
Dialog Name	KIRT03F001
X	930
Y	18
Width	28
Height	28
Enabled	<input checked="" type="checkbox"/> true
Visible	<input checked="" type="checkbox"/> true
Has Border	<input type="checkbox"/> false
Owner	KIR
Domain	
Domain Label T...	Medium
Ignore Domain ...	<input type="checkbox"/> false
Sub Type	Push Button
Tab Order	1

Appearance

Background Col... Default

Foreground Col... Default

Highlight Color Default

Border

Theme Variables

Font

Image

Caption & Texts

Right Click

Captions

Caption	&lptal
FYI Message	İptal

CANCEL Events

- Click
- RightClickMenu

DIALOG KIRT03F001 Editable Zoom: % 125 BUTTON Left: 930, Top: 18, Right: 958, Bottom: 46

TROIA Integrated Development Environment - CANIAS | IAS903RDB | 00 | NAKGUN - KIRT03F001

TROIA IDE Edit Actions Window Tools Trace Help

Objects Toolbox Welcome x *KIRT03F001 x

Search: []

Controls

- Button
- Label
- TextField
- Checkbox
- Radio
- Combobox
- Picture
- Phone
- Progress
- GaugeBar
- CTI

Data Containers

- Table
- Diagram
- Tree
- Tree Cube
- Chart
- GanttCh...
- TextCom...
- FlowChart
- Agenda

Containers & Component

- Groupbox
- TabbedP...
- TROIA...

Shapes

- A. Process
- Card
- Collate
- Connector
- Data
- Delay
- Decision
- D.A. Stor...
- Display
- Document
- Extract
- Int. Stora...
- Mag. Disc
- M. Input
- Manual ...
- Merge
- Multi Doc.
- Offpage ...
- Or
- Predef. ...
- Preparati...
- Process
- Punched...
- S. A. Stor...
- Sort
- Store Data
- S.Junction
- Terminat...

Dialog Caption

[Firma]COM [Malzeme Numarası]MATERIAL [Malzeme Açıklaması]STEXT [Malzeme Grb.]MATERIALGROUP [Malzeme Tipi]MATERIALTYPE

TROIA Integrated Development Environment - CANIAS | IAS903RDB | 00 | NAKGUN - KIRT03F001

TROIA IDE Edit Actions Window Tools Trace Help

Objects Toolbox Welcome x *KIRT03F001 x CANCEL.Click x

Search: []

Blocks

- IF
- IF-ELSE
- WHILE

Mailing

- SendMail
- GetMailBox

FTP

- Login

SHUTDOWN;

Cancel butonuna Mouse ile sağ tık >> Click açılan ekrana SHUTDOWN; yazılır.

Properties

CANCEL Properties

Dialog	KIRT03F001
Name	CANCEL
Return	VOID
Authorization	<input type="checkbox"/> false
Show On Menu	<input type="checkbox"/> false
Bounded With	
Caption	
Method Owner	KIR
Created By	NAKGUN
Created At	16.06.2023 16:36
Modified By	NAKGUN
Modified At	16.06.2023 16:36

CANCEL Events

DIALOG KIRT03F001 Editable Zoom: % 125 B

KIRLIĞLU
Ambassador of Fruitful Nature

TROIA IDE Edit Actions Window Tools Trace Help

Objects Toolbox

Search: + -

Controls

- Button
- Label
- TextField
- Checkbox
- Radio
- Combobox
- Picture
- Phone
- Progress
- GaugeBar
- CTI

Data Containers

- Table
- Diagram
- Tree
- Tree Cube
- Chart
- GanttCh...
- TextCom...
- FlowChart
- Agenda

Containers & Component

- Groupbox
- TabbedP...
- TROIAC...

Shapes

- A. Process
- Card
- Collate
- Connector
- Data
- Delay
- Decision
- D.A. Stor...
- Display
- Document
- Extract
- Int. Stora...
- Mag. Disc
- M. Input
- Manual ...
- Merge
- Multi Doc.
- Offpage ...
- Or
- Predef. ...
- Preparati...
- Process
- Punched...
- S. A. Stor...
- Sort
- Store Data
- S.Junction
- Terminat...

Welcome x *KIRT03F001 x

Dialog Caption

[Firma]COM [Malzeme Numarası]MATERIAL [Malzeme Açıklaması]STEXT [Malzeme]LTYPE

[Sınıf] CLASSDATA [Sınıf Kriterleri ile Ara]

Before

After

OnTimer

OnShow

ReShow

BeforeExtension

TransCalled

TransactionActivated

TransactionDeactivated

ControlValueChanged

Properties

KIRT03F001 Properties

Name	KIRT03F001
Base Dialog	
Sector Code	*
Caption	Malzeme Kartları...
Module	KIRT
Width	968
Height	609
Background Color	Default
Zoom Width	0
Zoom Height	0
Zoom Type	Standart
Type	NonModal
Active	<input checked="" type="checkbox"/> true
Font	
Created By	NAKGUN
Created At	16.06.2023 16:36
Modified By	NAKGUN
Modified At	17.06.2023 19:20

KIRT03F001 Events

- Before
- After
- OnTimer
- OnShow
- ReShow
- BeforeExtension
- TransCalled
- TransactionActivated
- TransactionDeactivated
- ControlValueChanged

Ekranın sol tarafındaki **properties**'in **Name** alanına **Dialog Adı** yazılır, **Caption** alanına ise **ekranın açıklaması** yazılır.

Ekranın beyaz alanına Mouse ile sağ tık >> **Before** tıklandığında **TMPMATERIAL** alanında listelenecek olan kayıtlarının başlıkları bu sayfanın **before** alanına **kod** ile yazılmalıdır.

DIALOG KIRT03F001 Editable Zoom: % 125



```
1 SELECT *, ' ' AS MTEXT, ' ' AS MATGRP
2 FROM IASMATBASIC
3 WHERE 1 = 2
4 INTO TMPMATERIAL;
5
6
```

Before kod tarafında select sorgusu ile tabloda gelmesini istediğimiz başlık isimleri yazılır.

INTO TMPMATERIAL oluşturduğumuz sanal tablomuzun ismi.

Dialog	KIRT03F001
Name	BEFORE
Return	VOID
Authorization	<input type="checkbox"/> false
Show On Menu	<input type="checkbox"/> false
Bounded With	
Caption	
Method Owner	KIR
Created By	NAKGUN
Created At	16.06.2023 17:29
Modified By	NAKGUN
Modified At	16.06.2023 17:31

TROIA Integrated Development Environment - CANIAS | IAS903RDB | 00 | NAKGUN - KIRT03F001

TROIA IDE Edit Actions Window Tools Trace Help

Objects Toolbox

Search: []

Controls

- Button
- Label
- TextField
- Checkbox
- Radio
- Combobox
- Picture
- Phone
- Progress
- GaugeBar
- CTI

Data Containers

- Table
- Diagram
- Tree
- Tree Cube
- Chart
- GanttCh...
- TextCom...
- FlowChart
- Agenda

Containers & Component

- Groupbox
- TabbedP...
- TROIA...

Shapes

- A. Process
- Card
- Collate
- Connector
- Data
- Delay
- Decision
- D.A. Stor...
- Display
- Document
- Extract
- Int. Stora...
- Mag. Disc
- M. Input
- Manual ...
- Merge
- Multi Doc.
- Offpage ...
- Or
- Predef. ...
- Preparati...
- Process
- Punched...
- S. A. Stor...
- Sort
- Store Data
- S.Junction
- Terminat...

Dialog Caption

[Firma]COM [Malzeme Numarası]MATERIAL [Malzeme Açıklaması]STEXT [Malzeme Grb.]MATERIALGROUP [Malzeme Tipi]MATERIALTYPE

[Sınıf]CLASSDATA [Sınıf Kriterleri İle Ara]

Bu alan tablo alanıdır, ekranın sol tarafındaki **Table** eklenmesi ile oluşturulur. Ekranın sağ tarafındaki **properties**'in **Name** alanına **TMPMATERIAL** yazılır, **Domain** alanına **COMPANY** yazılır.

Properties

TMPMATERIAL Properties

Default

Name	TMPMATERIAL
Dialog Name	KIRT03F001
X	5
Y	125
Width	952
Height	477
Enabled	<input checked="" type="checkbox"/> true
Visible	<input checked="" type="checkbox"/> true
Has Border	<input type="checkbox"/> false
Owner	KIR
Domain	COMPANY
Domain Label ...	Medium
Ignore Domain...	<input type="checkbox"/> false

Appearance

Background C...	<input type="checkbox"/> Default
Foreground C...	<input type="checkbox"/> Default
Highlight Color	<input type="checkbox"/> Default
Border	
Theme Variabl...	
Header Visibility	All Visible
Table Lines Vi...	All Visible
Font	

TMPMATERIAL Events

- RowUndelete
- CellChangeBefore
- CellChangeAfter
- RowInsert
- RowDelete
- ZoomAfter
- ZoomBefore
- ColumnDoubleClick
- Copy
- Paste

DIALOG KIRT03F001 Editable Zoom: % 125 TABLE Left: 5, Top: 125, Right: 957, Bottom: 602



Properties'in
Column Info
alanına tıklanarak
açılan ekranda
tabloda hangi
başlıkların
gelmesini
istiyorsak **Name**
alanına **sütun adı**
Label alanına
ekranda
görüneceği isim
yazılarak **Add**
butonuna tıklanır.

Properties

TMPMATERIAL Properties

Highlight Color [Default]

Border [Default]

Theme Variabl... [Default]

Header Visibility All Visible

Table Lines Vi... All Visible

Font [Default]

Caption & Texts

Right Click [Default]

Labels Picture [COMPANY]Firma...

Table Options

Column Info COMPANY,D,*,*,*...

Keys Enabled [false]

Traverse On ... Off

Double Click L... [Default]

Chart View Click For Open E...

Pivot View Click For Open E...

Show Chart Vi... [true]

Show Pivot Vi... [true]

Show Table Vi... [true]

Header View [Default]

Row View [Default]

DB Table Name [Default]

Uncategorized

Collapse Resize [false]

TMPMATERIAL Events

RowUndelete

CellChangeBefore

CellChangeAfter

RowInsert

RowDelete

ZoomAfter

ZoomBefore

ColumnDoubleClick

Copy

Paste

Başka bir ekranda kullanılan tablo başlıklarını kullanmak istiyorsak **Labels & Picture Text** alanına diğer ekranda kullanılan başlık isimlerini kopyalayarak bu alana ekleyebiliriz içerisinde çıkarmak istediğimiz alan veya eklemek istediğimiz alan olması durumunda ekranın sol tarafındaki **Column List** alanından ilgili olan isim seçilerek kaldırılır veya eklenerek **Update** edilir.

Table Columns & Label Editor

Column List

COMPANY
MATERIAL
MTEXT
MATGRP

Default Information

Name:
Length:

☒ Disabled ☐ Enabled
☐ Zoom Only ☐ Disable Always
☐ From Domain

Zoom Options

Dialog:
Table:
Field:
Filter:

Appearance

☒ Plain ☐ Bold ☐ Italic ☐ BoldItalic
UpperCase: ☐
Color:

Unit Options

Unit Field:
Is Column: ☐

Labels & Picture

Label:
Picture:
RCM:

Domain Options

Domain:

Labels & Picture Text

[COMPANY]Firma,*;[MATERIAL]Malzeme,*;[MTEXT]Malzeme Açıklaması,*;[MATGRP]Malzeme Grubu,*

Column Information Text

COMPANY,D*****;MATERIAL,D*****;MTEXT,D*****;MATGRP,D*****

Update

Tamam **İptal**



TextField alanında büyüteç işaretinin görünmesi için ekranın sağ tarafındaki **properties**'in **Zoom Options** alanındaki **Zoom Dialog**, **Check Table**, **Zoom Field** alanları doldurulur.

Read Only alanını **Zoom Only** seçtiğimizde ekrandaki alana manuel yazımı engellemiş oluruz sadece büyüteç işaretine tıklayarak seçim yapmasını sağlarız.