

NAMA : NURUL AISYAH

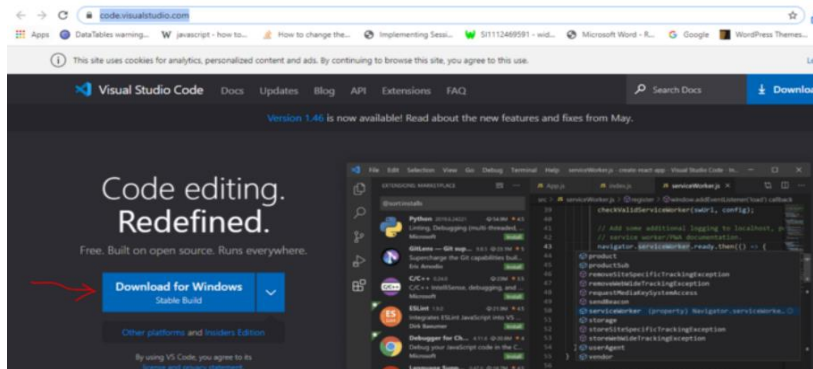
NIM : 211001042

KELAS : 3D INFORMATIKA

PRAKTIKUM INDIVIDU 2

Tutorial penginstalan python language programming, dan IDE visual studio code.

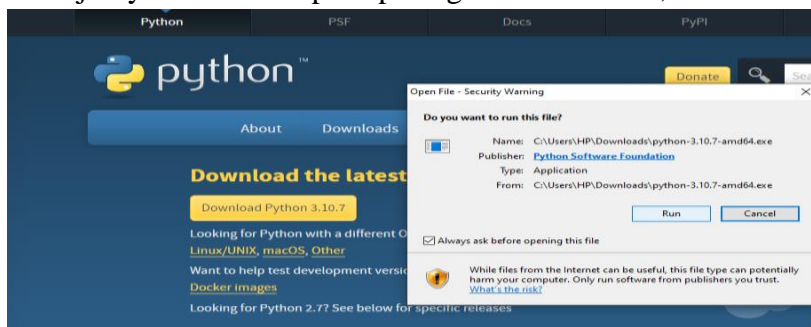
1. Install Vscode terlebih dahulu, kemudian klik download for windows



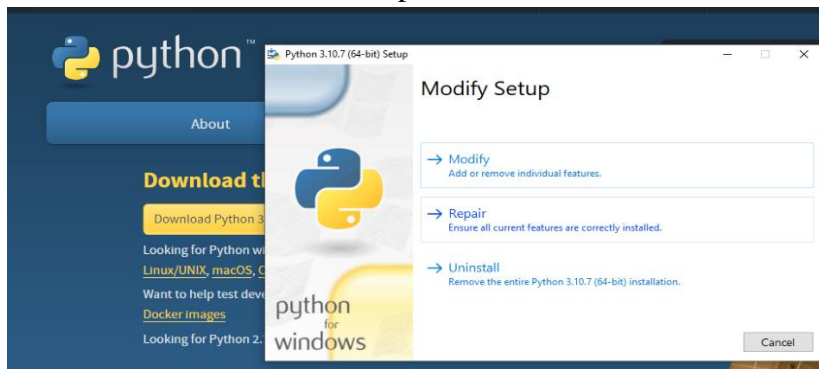
2. Setelah mendownload Vscode, Langkah selanjutnya adalah menginstall Python, disini saya menggunakan python versi 3.10.7



3. Selanjutnya klik Run seperti pada gambar dibawah,



4. Setelah Run, kemudian klik Repair



Setelah itu tungguhlah hingga proses penginstalan selesai. Jika sudah selesai maka akan muncul tampilan successful yang menandakan penginstalan berhasil.



Demikian Langkah-langkah dalam penginstalan Python dan Ide Vscode, semoga dapat dipahami.