

TUTORIAL MEMBUAT AKUN GITHUB

NURUL MUFLIHA PUASA

Prodi Teknik Informatika, Universitas Teknologi Sumbawa, Jl Raya Olat maras, Batu Alang,
Moyo hulu, Kab. Sumbawa, NTB 84371

1. Pengenalan Github

Github adalah sebuah webside yang menyediakan layanan untuk menyimpan file yang kita buat secara gratis. Aplikasi ini sangat banyak digunakan oleh perusahaan-perusahaan besar seperti google, facebook, dan twitter.

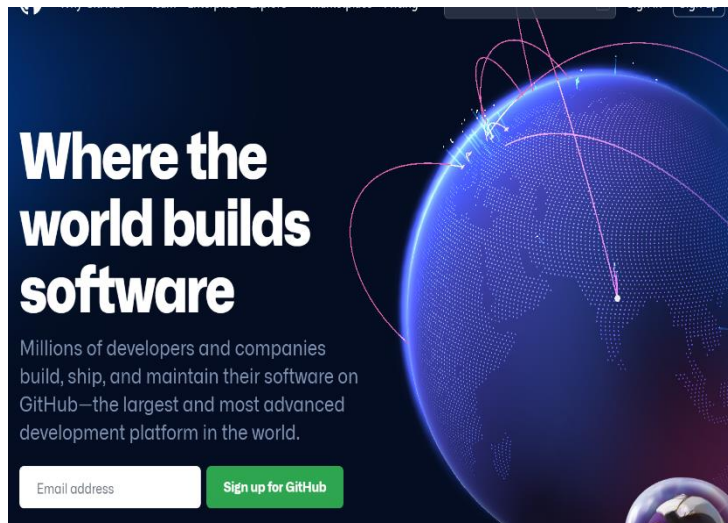
2. Fungsi Github

Fungsi dari aplikasi github ini yaitu membantu menyimpan file secara gratis dan merupakan tempat yang bisa digunakan untuk menyimpan file berupa source, bisa mengakseskan saja, kita juga bisa menyimpan perubahan-perubahan yang terjadi dalam project tersebut.

3. Sign Up Github

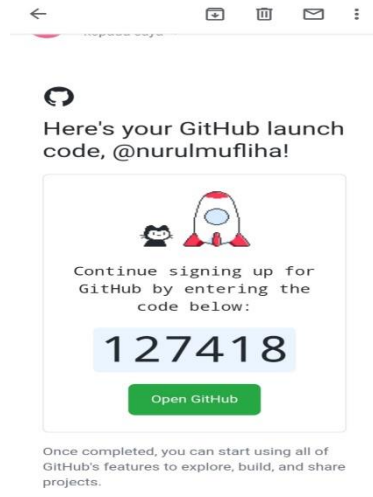
Berikut Langkah-langkah untuk kita mendaftarkan akun di github :

- a) Kunjungi link github <https://github.com>

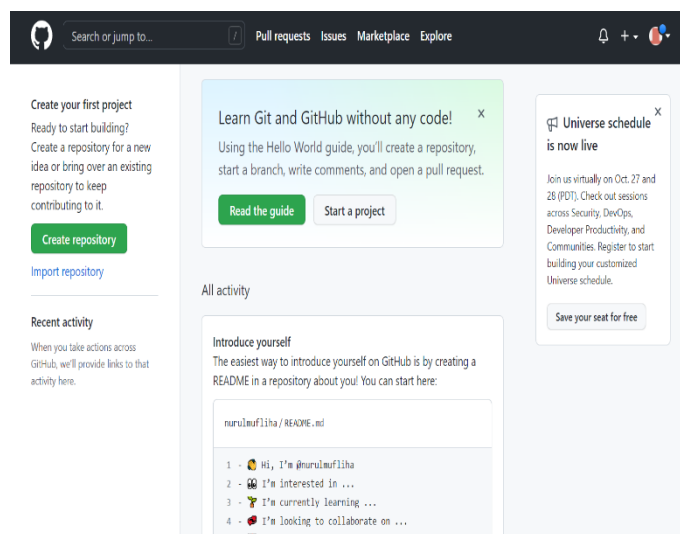


- b) Setelah kalian kunjungi link di atas maka akan muncul gambar seperti di atas kemudian lanjut dengan menekan tombol **sign up for github**

- c) Setelah **sign up for github** silahkan anda mengisi form data diri anda mulai dari **username, email, dan password**. Pastikan anda mengisi data diri anda dengan baik dan benar hingga muncul tanda centang.
- d) Setelah Langkah-langkah di atas github akan mengirim kode verifikasi ke email anda dan anda bisa cek untuk melanjutkan verifikasi akun github anda



- e) Setelah itu github bisa di akses ketika sudah seperti gambar di bawah ini



Github siap di gunakan