

# Clip Circuit

ELECTRO LABORATORIUM HANDLEIDING




Maak & leer  
over circuits


188 elektronische  
experimenten

Leeftijd 7+

weebie  
jeebies



Vervang de zekering als  
het licht brandt



Onderplaat x 1



Magneet x 1



1-knoops-verbinding x 4



2-knoops-verbinding x 8



3-knoops-verbinding x 4



4-knoops-verbinding x 1



5-knoops-verbinding x 1



6-knoops-verbinding x 1



Zoemer x 1



Aanraakpaneel x 1



magneetschakelaar x 1



drukschakelaar x 1



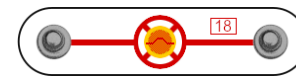
schuifschakelaar x 1




Fotosensor x 1



LED x 1



lamp x 1



Batterijhouder x 2



Zekeringen x 10



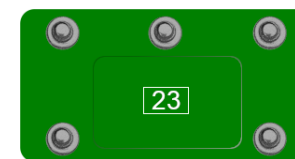
Luidspreker x 1



Muziek module x 1



Alarm-module x 1



Geluidseffecten-module x 1



Motor x 1



Ventilator x 1



Lampje x 1

**Waarschuwing!** Wijk niet af van de voorgeschreven experimenten, Knoop Circuits bevorderen een begrip van hoe circuits werken, maar ze zijn ontworpen om alleen te worden gemonteerd volgens het meegeleverde instructieboekje.



Waarschuwing!

Bevat kleine onderdelen



Gedistribueerd door:

[www.heebiejeebies.com.au](http://www.heebiejeebies.com.au)

Gemaakt in China

Vertaling: N. Verschaeren