


ФИО: ЗОРИГОО НОМУН
ГРУППА: НКАбд-04-23



КАК ДЕЙСТВОВАТЬ, ЕСЛИ ВЫ ЗАБЛУДИЛИСЬ В ЛЕСУ

Если вы идёте в лес, обязательно
упакуйте в рюкзак эти вещи



Компас



Аптечку



Бумагу и
карандаш



Шоколадный
батончик



Дождевик



Воду



Нож



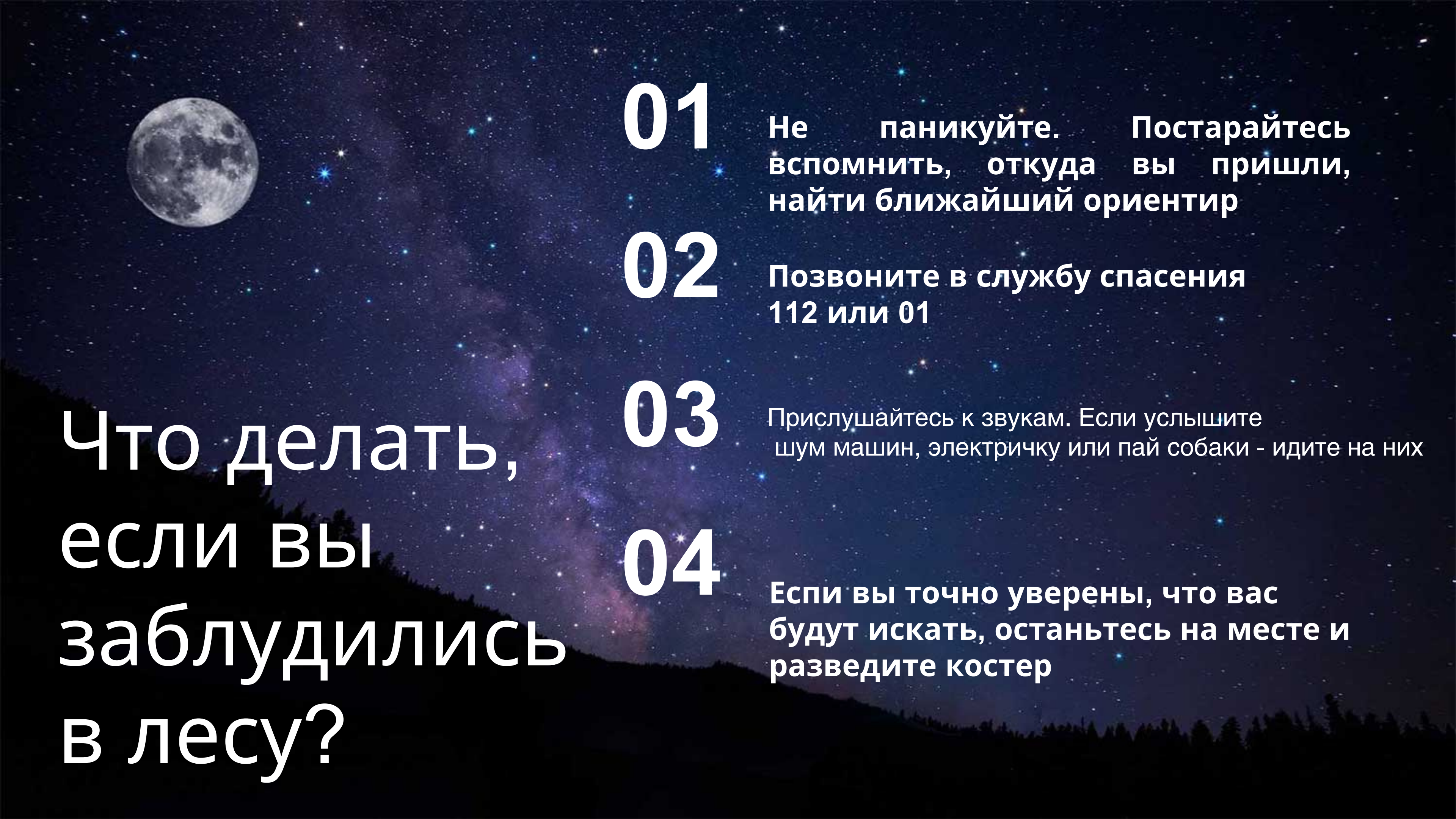
Свисток



Фонарик



Спички



Что делать, если вы заблудились в лесу?

01

Не паникуйте. Постарайтесь
вспомнить, откуда вы пришли,
найти ближайший ориентир

02

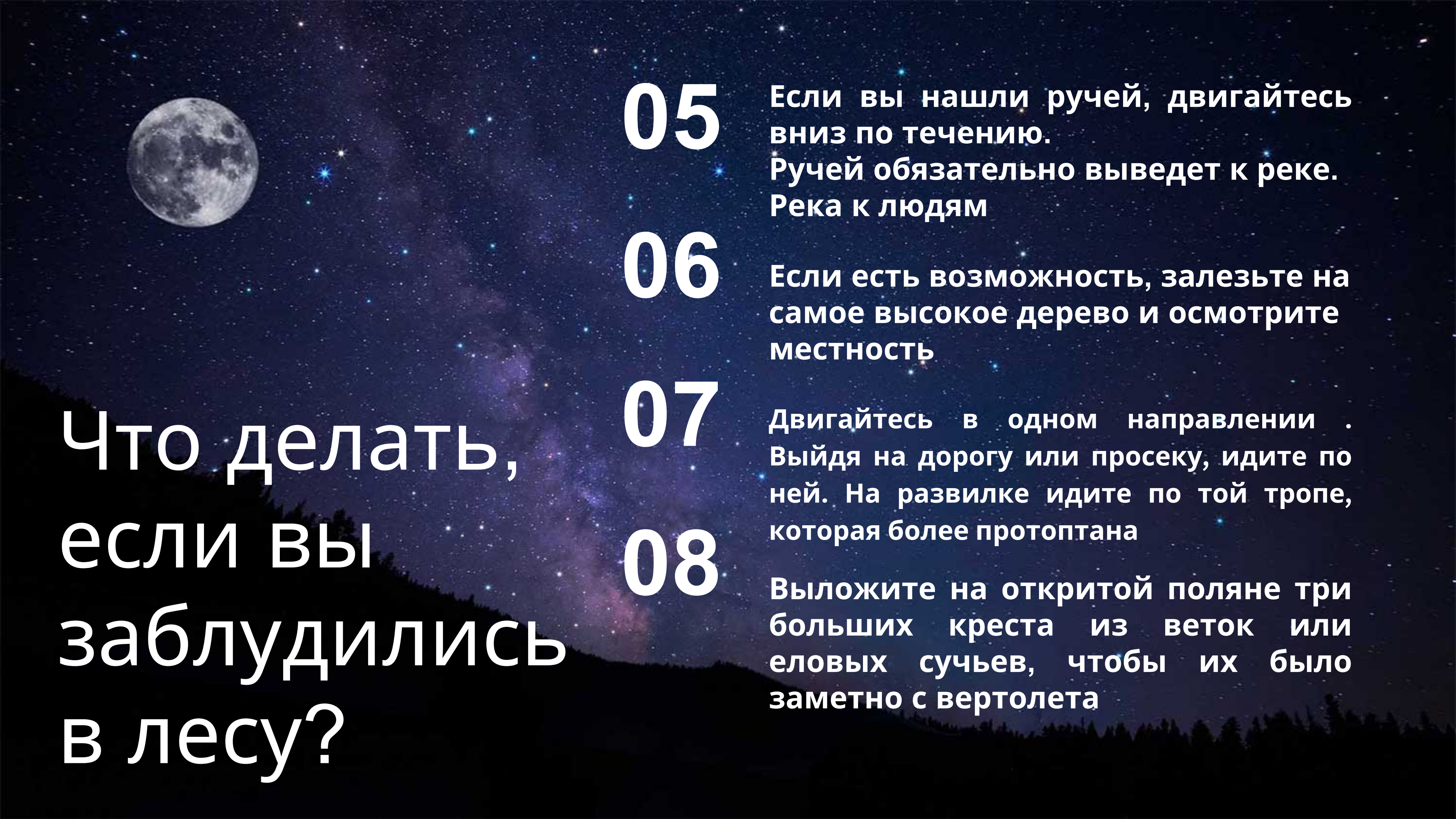
Позвоните в службу спасения
112 или 01

03

Прислушайтесь к звукам. Если услышите
шум машин, электричку или пай собаки - идите на них

04

Если вы точно уверены, что вас
будут искать, останьтесь на месте и
разведите костер



Что делать, если вы заблудились в лесу?

05

Если вы нашли ручей, двигайтесь
вниз по течению.
Ручей обязательно выведет к реке.
Река к людям

06

Если есть возможность, залезьте на
самое высокое дерево и осмотрите
местность

07

Двигайтесь в одном направлении .
Выйдя на дорогу или просеку, идите по
ней. На развилке идите по той тропе,
которая более протоптана

08

Выложите на открытой поляне три
больших креста из веток или
еловых сучьев, чтобы их было
заметно с вертолета

09

Что делать, если вы заблудились в лесу?

Если ветки то и дело бьют вас в лицо и грудь скорее всего тропа звериная. Сойдите с нее, чтобы не встретиться с диним животным.

При встрече с животным не подходите к ним. Если на вас нападают, используйте в качестве защиты огонь, камни, палку. по возможности заберитесь на дерево.



КАК ОРИЕНТИРОВАТЬСЯ В ЛЕСУ?

ПО СОЛНЦУ

ВХОДЯ В ЛЕС, НУЖНО ЗАМЕТИТЬ, С
КАКОЙ СТОРОНЫ СВЕТИТ СОЛНЦЕ. ПРИ
ВЫХОДЕ ИЗ ЛЕСА ОНО ДОЛЖНО БЫТЬ С
ДРУГОЙ СТОРОНЫ. НЕОБХОДИМО
УЧЕСТЬ ДВИЖЕНИЕ СОЛНЦА К ЗАПАДУ
И ВЗЯТЬ НЕМНОГО ЛЕВЕЕ

A serene landscape photograph featuring a calm body of water reflecting the sky. In the foreground, the bow of a small wooden boat with a blue interior is visible on the left. The sun is setting in the center background, creating a bright glow and long, soft reflections on the water. The sky is filled with wispy clouds, and dark silhouettes of mountains are visible on the horizon. The overall mood is peaceful and contemplative.

ПО ВОДЕ

ПЕРЕХОДЯ ЧЕРЕЗ ЛЕСНОЙ РУЧЕЕК,
НУЖНО ЗАМЕТИТЬ НАПРАВЛЕНИЕ
ВОДЫ. НА ОБРАТНОМ ПУТИ ВОДА
ДОЛЖНА ТЕЧЬ В ОБРАТНУЮ СТОРОНУ

ПО ЛУНЕ

В ПОЛНОЧЬ МОЖНО УЗНАТЬ СТОРОНУ СВЕТА ПО ЛУНЕ. В ПЕРВОЙ ЧЕТВЕРТИ ЛУНА НАХОДИТСЯ В ЭТОТЧАС НА ЗАПАДЕ, В ПОЛНОЛУНИЕ В 00.00 - НА ЮГЕ, В ПОСЛЕДНЕЙ ЧЕТВЕРТИ НА ВОСТОКЕ

ПО ЗВЁЗДАМ

ПОЛЯРНАЯ ЗВЕЗДА УКАЗЫВАЕТ НА СЕВЕР. ЧТОБЫ
НАЙТИ ЕЁ МЫСЛЕННО УДЛИНИТЕ “СТЕНКУ”
КОВША БОЛЬШОЙ МЕДВЕДИЦЫ,
ПРОТИВОПОЛОЖНУЮ “РУЧКЕ” В ПЯТЬ РАЗ.
ПРИМЕРНО В КОНЦЕ ЭТОЙ ЛИНИИ НАХОДИТСЯ
ПОЛЯРНАЯ ЗВЕЗДА

A full moon is visible in the upper center of the frame, partially obscured by the dark, intricate silhouettes of tree branches. The sky is a deep, dark blue, densely populated with numerous small, bright white stars. The overall scene is a serene night landscape.

СПАСИБО

ЗА ВНИМАНИЕ