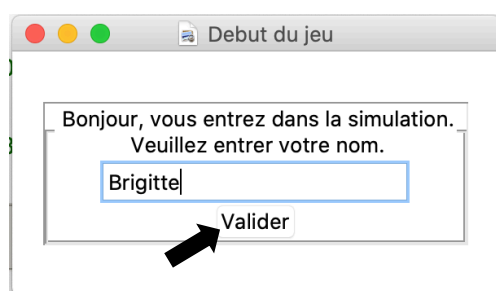


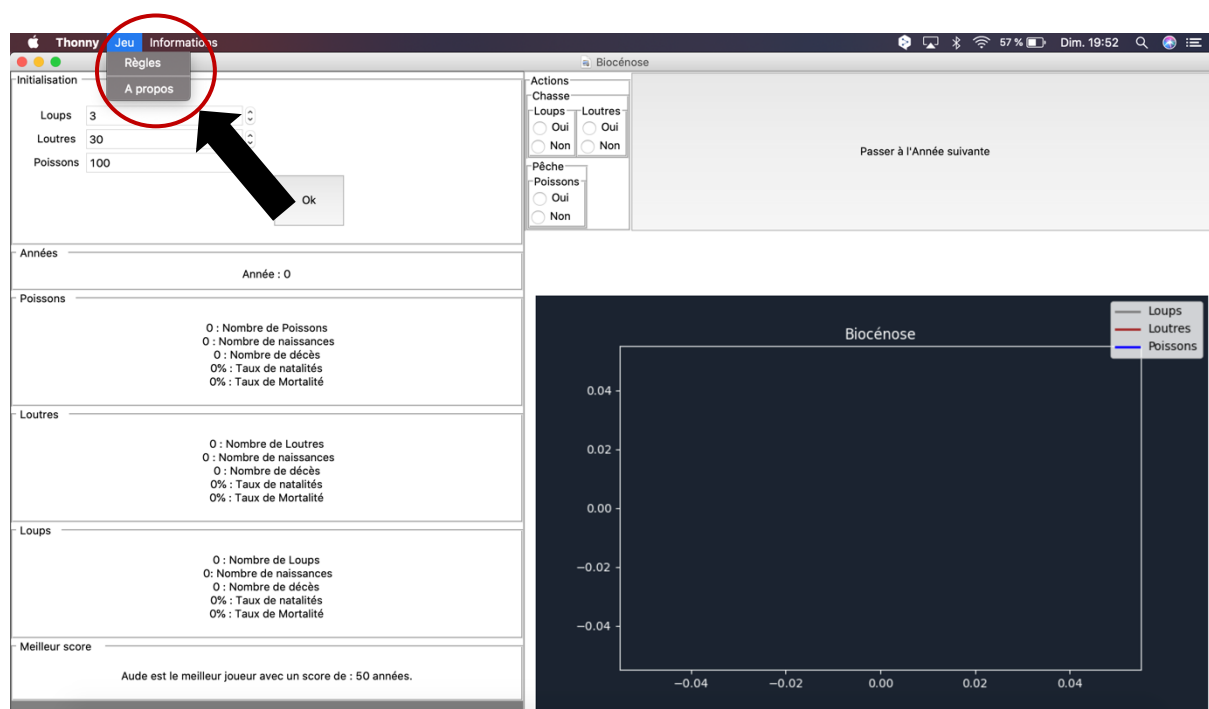
# MANUEL D'UTILISATION DE COLOC'SYSTEM

Pour démarrer la simulation, il vous suffit simplement de lancer « ALancer ».

Au début de la simulation, le programme vous demande d'entrer un pseudonyme, appuyez sur « Valider » pour continuer.

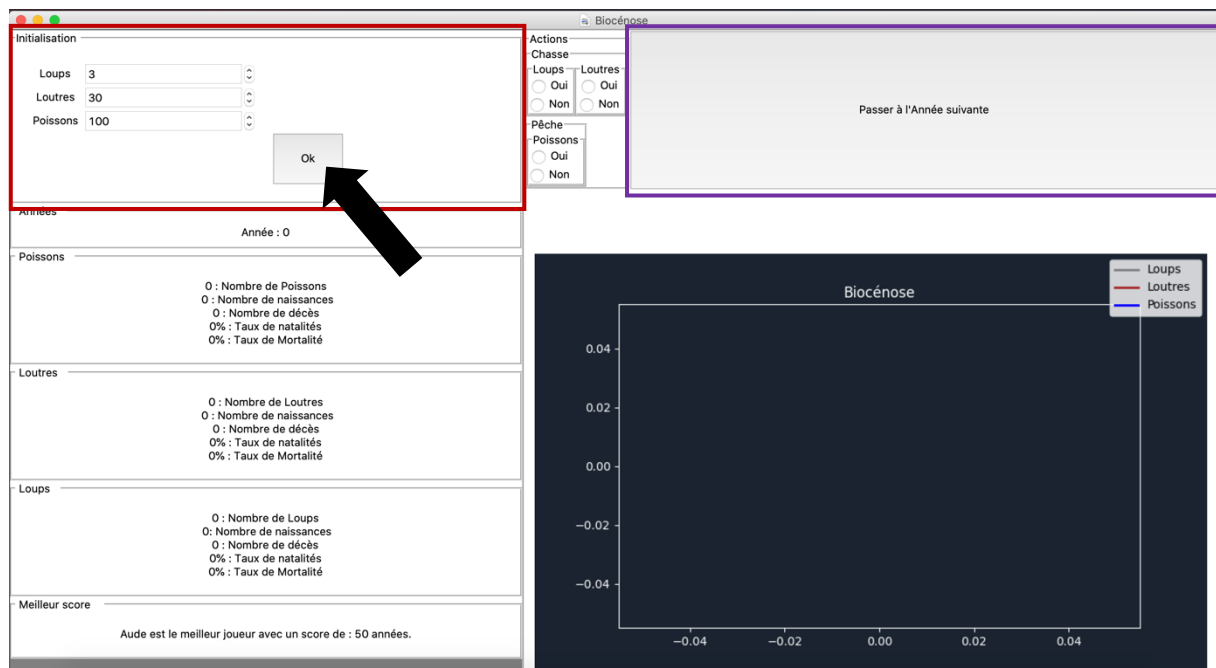


Vous avez accès aux règles du jeu, aux fiches informatives et aux crédits dans la barre de menu en haut à gauche de l'écran.



Pour initialiser l'écosystème, il suffit de rentrer le nombre d'individus que vous voulez dans le cadre « **Initialisation** » en haut à gauche. Puis enregistrer vos valeurs en appuyant sur « OK ».

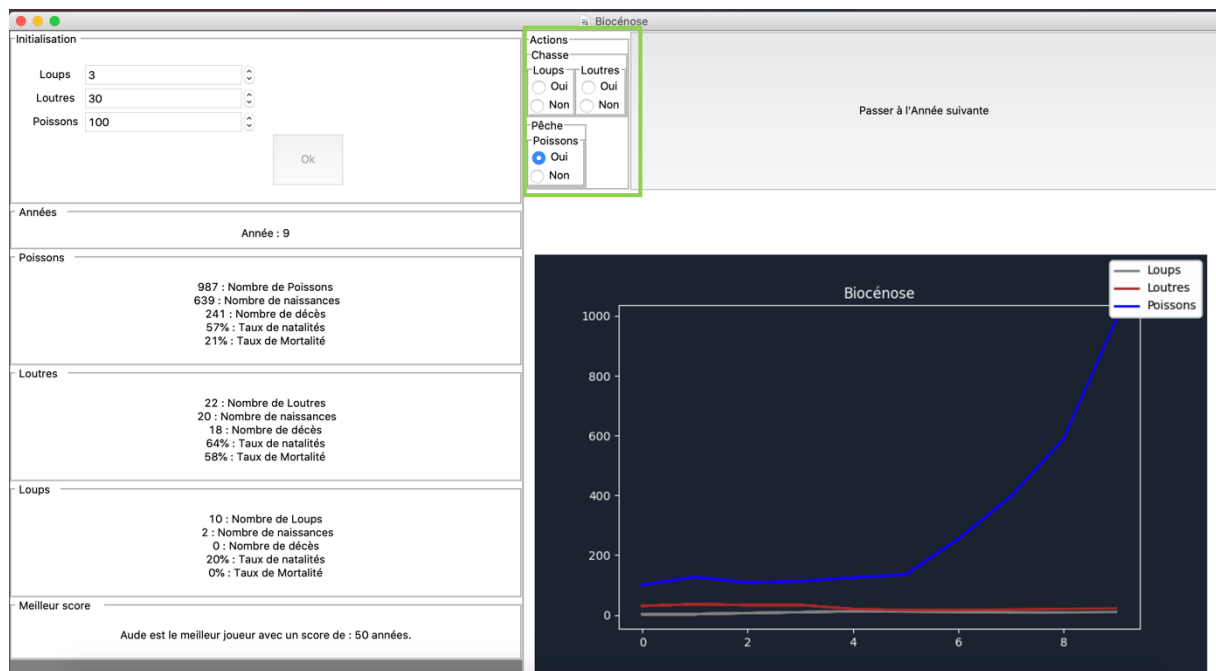
Le lancement de la simulation et le passage des années, se fait en cliquant sur le bouton « **Passer à l'Année suivante** ».



Vous avez la possibilité d'interagir sur l'évolution de votre écosystème au travers d'une chasse régulatrice.

Lorsque que vous observez que la situation de votre écosystème devient critique, il vous suffit d'activer ou non la chasse de régulation selon votre bon vouloir dans le cadre « **Actions** ».

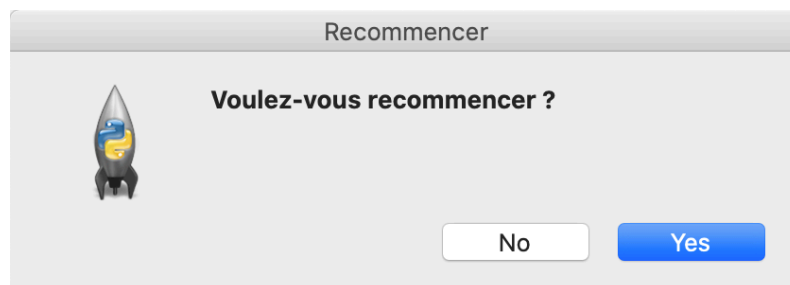
# MANUEL D'UTILISATION DE COLOC'SYSTEM



Lorsque la simulation arrive à son terme, le message suivant s'affiche sur votre écran :



Deux choix s'offrent à vous : recommencer ou vous avouer vaincu.



Voilà ! Vous avez maintenant toutes les cartes en main pour pouvoir utiliser correctement Coloc'system.