

ContractApp

Requisitos mínimos

- Windows XP Professional SP3
- Microsoft .NET Framework 2.0
- Intel Pentium 4

Requisitos recomendados

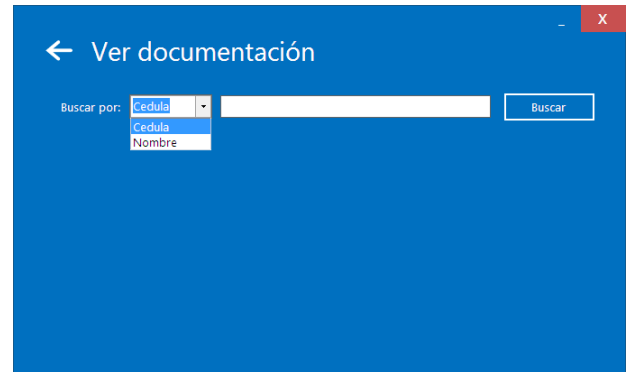
- Windows 7 Ultimate o Professional SP1
- Microsoft .NET Framework 2.0 y 3.5
- Intel Core I3 (cualquier generación)

¿Cómo se usa la aplicación?

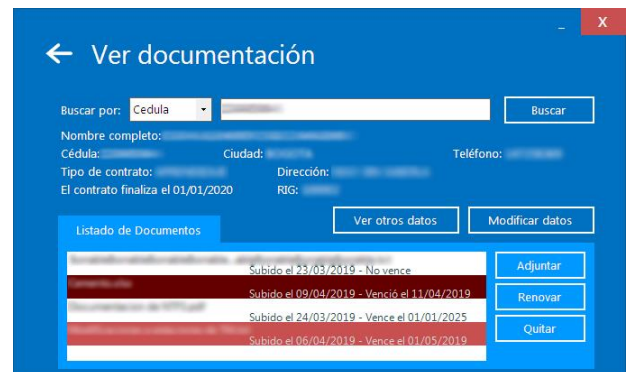


Registrar, agrega un nuevo perfil con los datos de la persona usando el siguiente formulario, donde los espacios en rojo son los campos obligatorios. Para almacenar los datos se da clic en el botón “Guardar”.

Ver documentación, Busca un perfil ya guardado, la búsqueda puede ser por documento o por nombre:



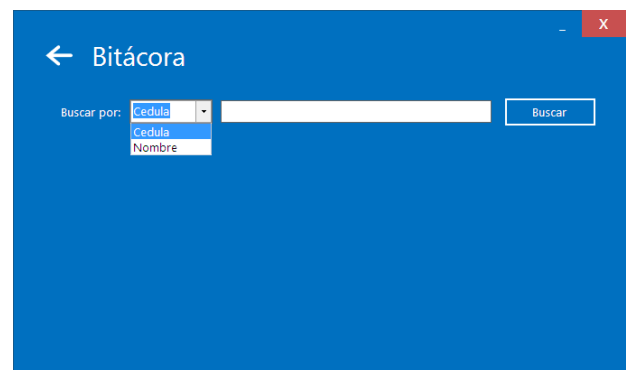
Los datos se muestran de la siguiente manera:



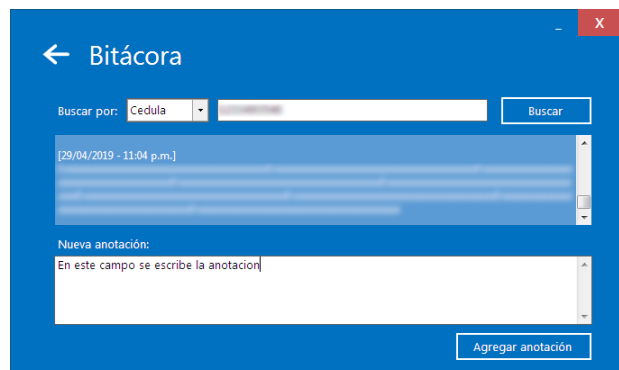
Para manipular los archivos adjuntos se pueden usar los botones de “Adjuntar”, “Renovar”, “Quitar”.

En el listado de archivos, cuando a un archivo le quedan menos de 30 días para el vencimiento, se marca con un color rojo claro y cuando el archivo ya se ha vencido se marca con un color rojo vino tinto. Los archivos se abren con doble clic.

Bitácora, Busca la bitácora de un perfil ya guardado, la búsqueda puede ser por documento o por nombre:



El historial de anotaciones se muestra con un fondo azul claro, cada anotación tiene su fecha y hora correspondiente, tal como se muestra en la imagen, y en el campo de abajo se escribe la nueva anotación y se da clic en “Agregar anotación”



Listado de notificaciones, Allí se muestran las notificaciones que puedan generar contratos y documentos que tengan fecha de vencimiento (Cualquier cosa que tenga fecha de vencimiento lo reconocerá el sistema de notificaciones).



Faltando 30 días para vencerse el contrato o documento aparecerá en esta lista con fondo azul claro, faltando 8 días aparecerá con un fondo rojo claro, ya vencido aparecerá con un color rojo oscuro.

Las notificaciones se organizan por fecha de vencimiento, es decir que, la más próxima a vencerse aparecerá en primer lugar. Finalmente, las notificaciones se abren con doble clic.

Almacenamiento

El límite de almacenamiento de la aplicación es dado por el disco en donde se esté ejecutando la misma, ya sea disco duro, SSD, disco portátil, o

memoria USB. El consumo de cada perfil en promedio esta entre los 8 MB, por lo que para 1000 perfiles aproximadamente se consumirían 8 GB de almacenamiento en disco.

El almacenamiento de los documentos se hará en la carpeta de la aplicación y no estarán cifrados. Tanto los perfiles como los documentos se almacenarán en la carpeta “Data”.

Ejecución

La aplicación solamente estaría disponible para un solo equipo y no tiene disponible un sistema de autenticación tipo Login (Usuario-Contraseña).

Lógicamente, entre más perfiles se encuentren registrados, la aplicación exigirá más recursos tanto de CPU como de Disco.