

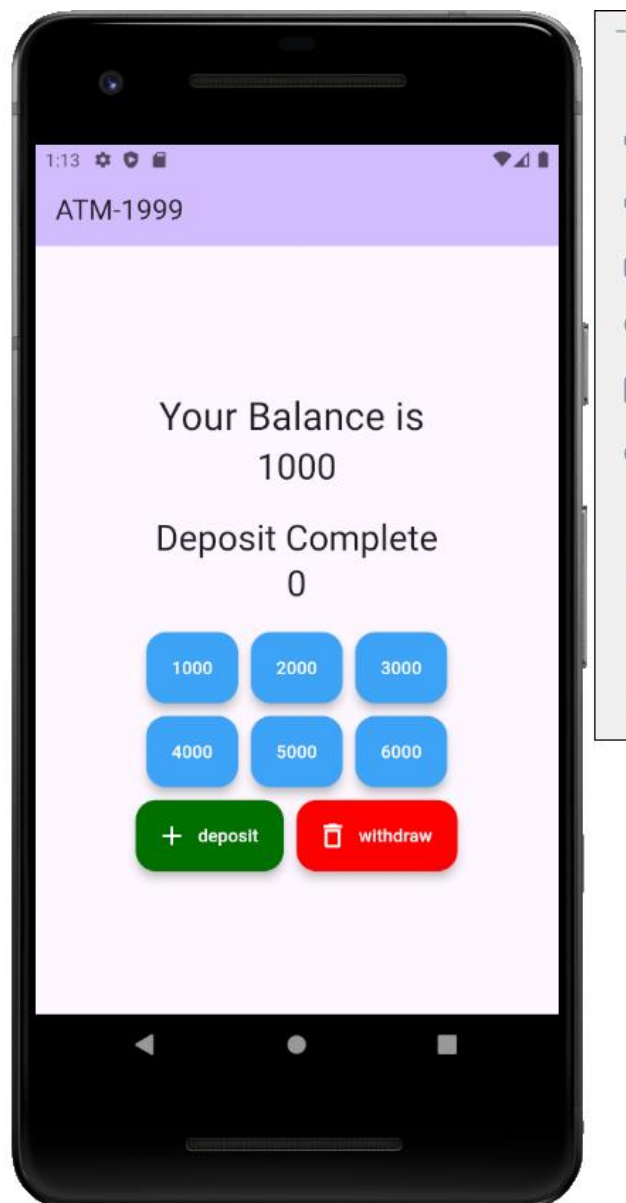
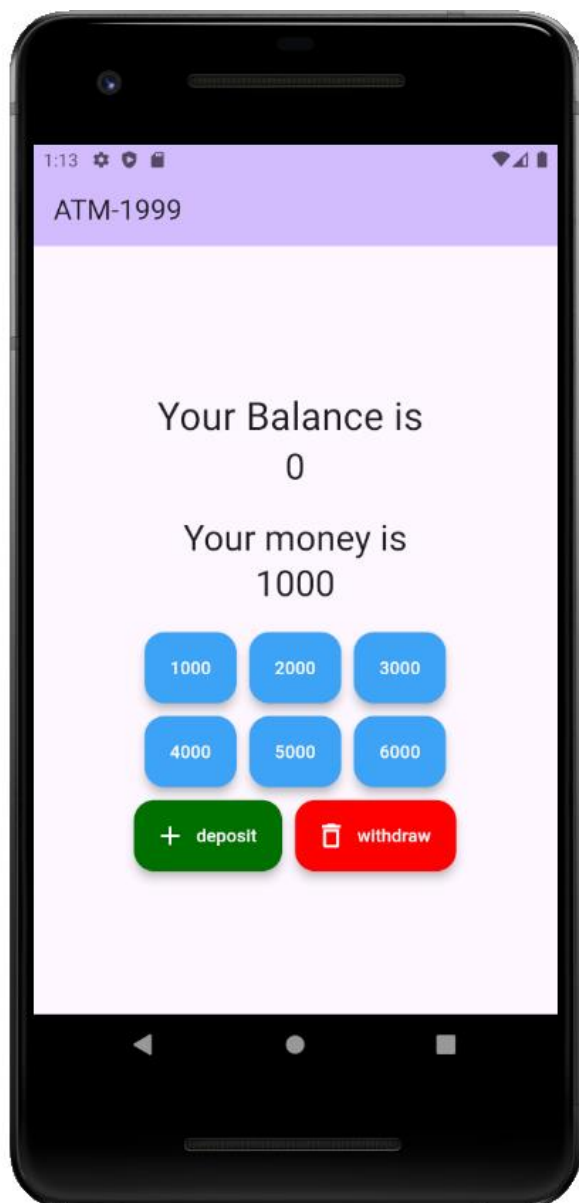
Homework 3 : ATM – 1999

เริ่มต้น เงินในบัญชี มี 0 บาท

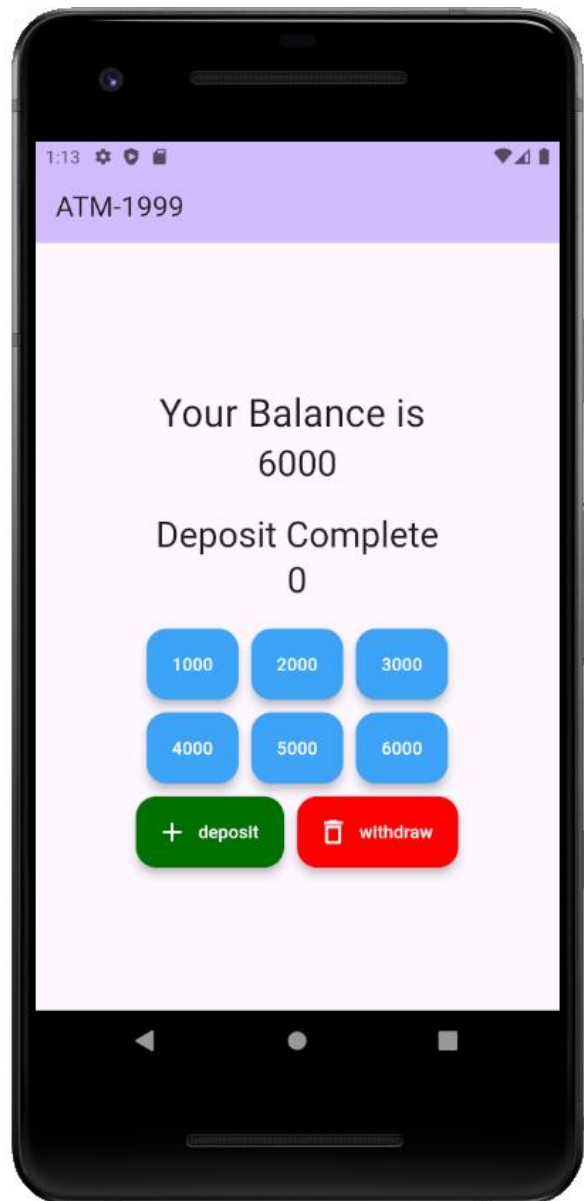
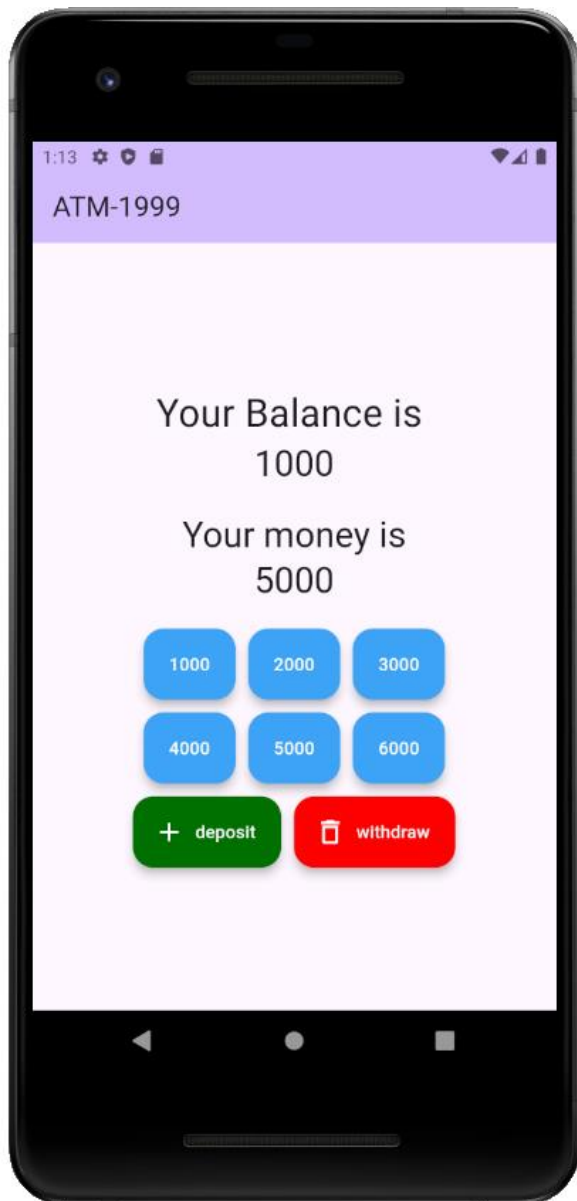
ต้องการ ฝาก หรือ ถอนเงิน ให้กด จำนวนเงินก่อน , จากนั้นให้กด ปุ่ม ฝาก หรือ ถอน

จำนวนเงิน จะไปอัปเดต ที่ยอด **Balance** ดังตัวอย่างการทำงาน

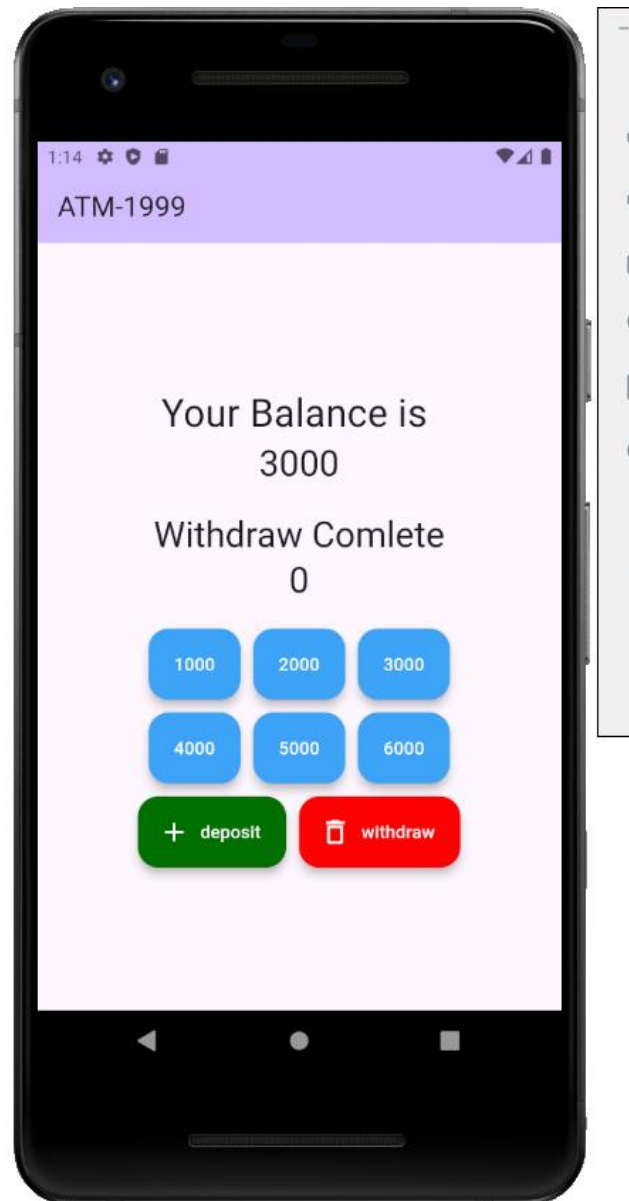
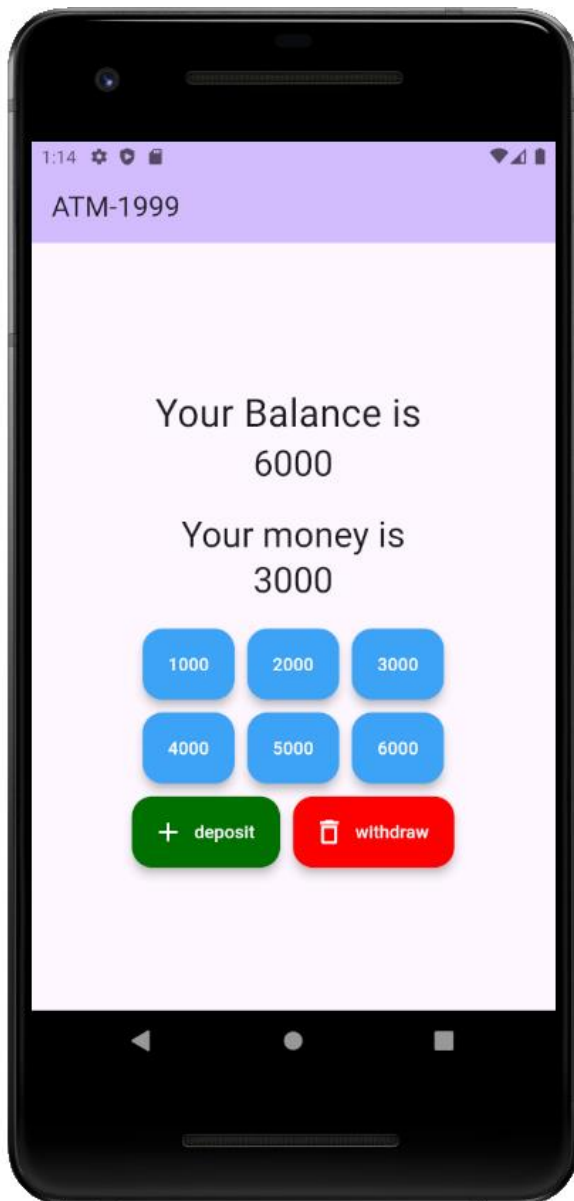
1. กรณี เงินในบัญชี 0 บาท ต้องการฝากเงิน 1000 บาท : กดเลือก ยอดเงิน , กดปุ่มฝากเงินสีเขียว , และแสดงยอดเงิน หลังจากฝากเงินเป็น 1000 บาท



2. กรณี เงินในบัญชี 1000 บาท ต้องการฝากเงิน 5000 บาท : กดเลือก ยอดเงิน , กดปุ่มฝากเงินสีเขียว และแสดงยอดเงิน หลังจากฝากเงินเป็น 6000 บาท



3. กรณี เงินในบัญชี 6000 บาท ต้องการถอน 3000 บาท : กดเลือก ยอดเงิน , กดปุ่มถอนเงินสีแดง และแสดงยอดเงิน หลังจากถอนเงินเป็น 3000 บาท



4. กรณี เงินในบัญชี 1000 บาท ต้องการถอน 5000 บาท : กดเลือก ยอดเงิน , กดปุ่มถอนเงินสีแดง และ จะถอนไม่ได้ เนื่องจาก ยอดเงินในบัญชี ไม่เพียงพอต่อการถอน

