

¿Cómo se invierte en contratación en los entes territoriales de Colombia?

El Sistema Electrónico de Contratación Pública (SECOP) es la herramienta que permite gestionar los procesos de contratación que demandan las instituciones territoriales, nacionales y autónomas oficiales, asegurando la trazabilidad y transparencia del uso de los recursos públicos.

Con el fin de analizar el comportamiento de los contratos de las entidades de orden territorial por Departamento durante los años 2018 al 2021, en las siguientes dos secciones se pueden navegar la información desde diferentes perspectivas.

Indicadores [Modelo](#)

Indicadores de Desempeño

Teniendo en cuenta la importancia del uso eficiente de los recursos públicos, se hace necesario medir el rendimiento de los procesos de contratación de los entes territoriales, razón por la cual se proponen los siguientes indicadores:

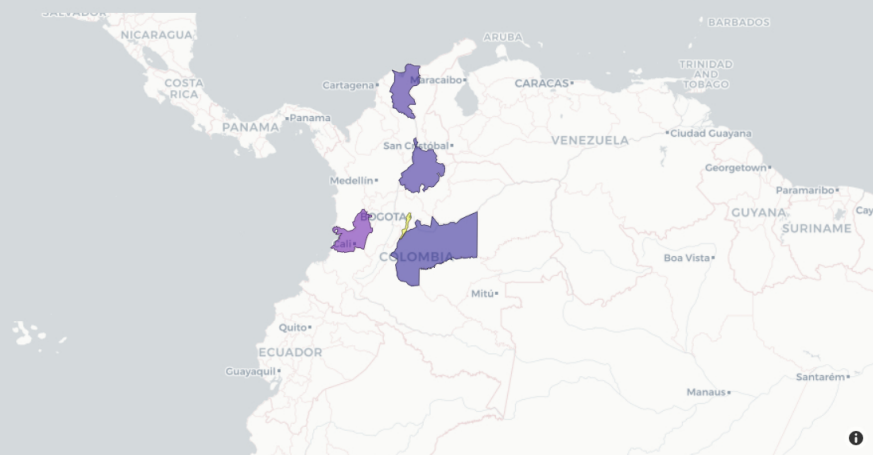
Inversión de recursos por sector y departamento

Sector:

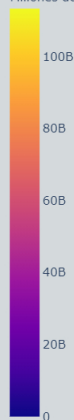
Ambiente y Desarrollo Sostenible

Año:

2021



Millones de pesos



En este indicador permite identificar el volumen de recursos invertidos en entidades públicas territoriales para cada uno de los departamentos, permitiendo visualizar por colores el monto invertido de acuerdo con el sector y año (entre más oscuro menor inversión y entre más claro mayor inversión).

Se puede evidenciar que algunos sectores tienen mayor concentración de recursos, como el servicio público, otros, planeación, salud y protección social, educación nacional y transporte; así como Bogotá, Antioquia y Valle del Cauca, presentan mayor participación en la mayoría de los sectores.

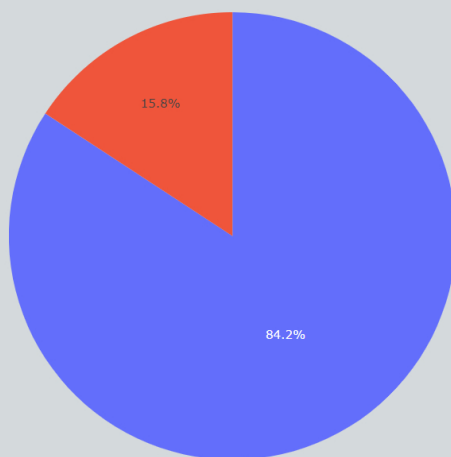
Porcentaje de contratos ejecutados por PYMES

Año:

2021

En relación con los contratistas y dada la importancia que las PYMES tienen en el desarrollo y crecimiento del país, este indicador busca visibilizar la presencia de las PYMES en los procesos de contratación pública territorial.

Como se puede observar el indicador se puede consultar por año, no obstante, se evidencia que el porcentaje de participación de las pequeñas y medianas empresas es apenas la cuarta parte del total de inversión.



■ No
■ Si

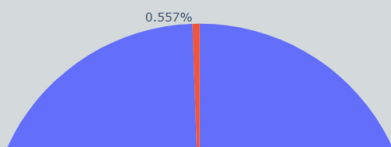
Porcentaje de contratos ejecutados extemporáneamente por departamento (mayor al 10% del tiempo inicialmente contratado)

Departamento:

Antioquia

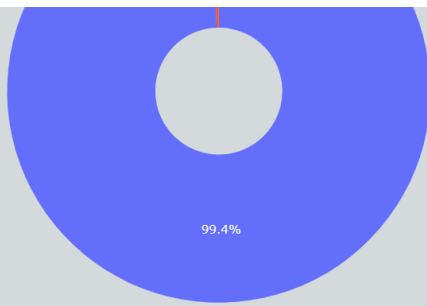
Año:

2020



■ A tiempo
■ Extemporaneos

Este indicador pretende evidenciar los contratos cuyo tiempo de ejecución fue mayor al tiempo estipulado en el contrato, y que supera el 10% del total del tiempo contratado.



tiempo contratado:

Dado que este indicador se mide en términos de las cantidades de contratos, da cuenta sobre que tan cumplidos son los departamentos en el seguimiento y por ende en la ejecución del tiempo del contrato, evidenciando que a nivel general este porcentaje es muy bajo.

Porcentaje de contratos por modalidad de contratación por departamento

Departamento:

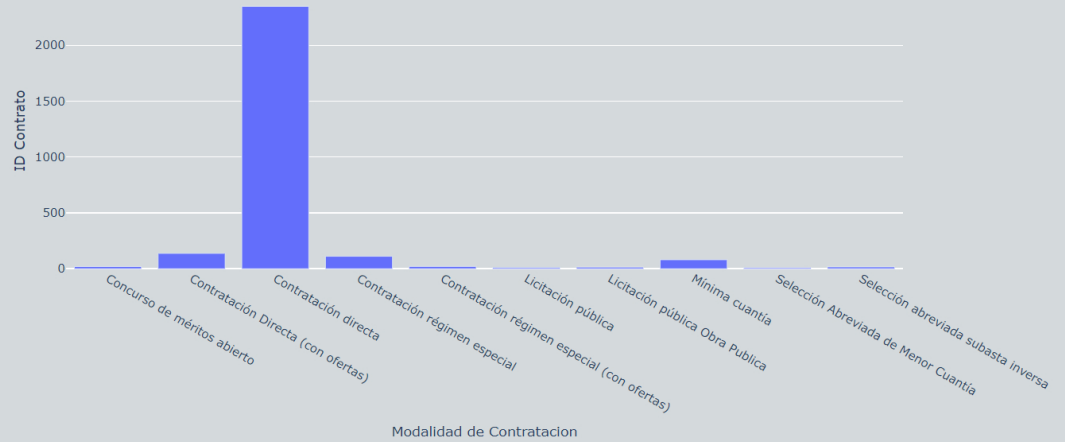
Antioquia

Año:

2021

La contratación pública establece diferentes modalidades de contratación dependiendo del objeto, duración, importancia, impacto y riesgo del contrato. En este indicador se puede conocer la distribución de las diferentes modalidades de contratación por departamento y año.

A nivel general, se evidencia una mayor participación de la modalidad contratación directa para los años 2020 y 2021, dada la declaración de urgencia manifiesta causada por la pandemia Covid-19, que son una de las causas del uso de esta modalidad y que es independiente de la cuantía del contrato suscrito.



* Fuente: El Sistema Electrónico para la Contratación Pública – SECOP

Visualización de Datos – Maestría en Analítica de Datos – Universidad Central
Leidy Milena Alarcón - lalarconc@ucentral.edu.co
Otoniel Humberto Castañeda - ocastanedar1@ucentral.edu.co

