








SOLLEN

Atendimento: 210800002
Nome: ALDREY CINTIA SGORLON LACERDA
Codigo do Paciente: 88298
Idade: 45 anos
Exame: ENDOSCOPIA DIGESTIVA ALTA COM BIOPSIA E TESTE DE UREASE
Convênio: UNIMED

SISTEMATIZAÇÃO DA ASSISTÊNCIA DA ENFERMAGEM

HISTÓRICO DE ENFERMAGEM	DIAGNÓSTICO DE ENFERMAGEM
<p>Internado</p> <p>Alergia Medicamentosa: SIM teste</p> <p>Queixa de dor: SIM teste</p> <p>Uso de medicamento: SIM teste</p> <p>Fuma: SIM</p> <p>Ingestão de bebidas alcoólicas: SIM</p> <p>Problemas cardíacos: NÃO</p> <p>Problemas pulmonares: SIM</p> <p>Dificuldade para andar: NÃO</p> <p>Assinatura: </p>	<p>Risco de hipoglicemia relacionada ao preparo: SIM</p> <p>Risco de desequilíbrio hidroeletrolítico relacionada ao preparo: SIM</p> <p>Diarréia: SIM</p> <p>Risco de sangramento: SIM</p> <p>Confusão crônica: SIM</p> <p>Comunicação verbal prejudicada: SIM</p> <p>Risco de infecção devido procedimento invasivo: SIM</p> <p>Risco de quedas : SIM</p> <p>Dor aguda: SIM</p> <p>Nutrição alterada mais que as necessidades corporais: SIM</p> <p>Nutrição alterada menos que as necessidades corporais: SIM</p> <p>Padrão respiratório ineficaz: SIM</p> <p>Mobilidade física prejudicada: SIM</p> <p>Assinatura: </p>

EXECUÇÃO DA PRESCRIÇÃO DE ENFERMAGEM

Sala de pré atendimento	Sala de exames	Recuperação
Acomodar paciente na maca: SIM Manter cabeceira elevada: SIM Puncionar acesso venoso em MMSS: SIM Retirar próteses e aparelhos dentários: SIM Verificar sinais vitais: SIM Eleva grades da maca: SIM Transportar paciente para sala de exames: NÃO Hora do preparo: 17:24 Sinais Vitais PA: 50X50 FC: 50 FR: 50 SatO2: 100 <div></div> Assinatura:	Posicionar paciente para exames: NÃO Instalar oximetria contínua: NÃO Instalar o2: NÃO Administrar medicamentos sedativos conforme prescrição médica: NÃO Verificar sinais vitais: SIM Após exame, encaminhar paciente para recuperação com grades elevadas: NÃO Hora do início do exame: Hora do final do exame: Sinais Vitais PA: X FC: FR: SatO2: <div></div> Assinatura:	Manter paciente em oximetria até bem acordado: SIM Manter o2 se saturação Levantar paciente somente quando bem acordado: SIM Retirar acesso venoso: SIM Preencher estatus de alta/ níveis de sedação e escala de dor: SIM Liberar paciente somente com autorização do anestesista: SIM Sinais Vitais PA: 50X50 FC: 50 FR: 12 SatO2: 100 <div></div> Assinatura:

PROCEDIMENTO REALIZADO

ENDOSCOPIA	
Frasco 1	ESÔFAGO
Frasco 2	FUNDO
Frasco 3	MUCOSA ESTOMACA
Frasco 4	CORPO
Ligadura	NÃO
Dilatação	NÃO
Balão Gástrico	NÃO
Argônio	NÃO

Observações:

COLONOSCOPIA	
Frasco 1	ÂNGULO HEPÁTICO
Frasco 2	ÂNGULO ESPLÊNICO
Frasco 3	TRANSVERSO
Frasco 4	ASCENDENTE
Frasco 5	DESCENDENTE

Frasco 6	ÍLEO
----------	------

Observações: teste

PRESCRIÇÃO MÉDICA

Medicamento	Dose	Via
Fentanil 0,05 mg/ml	0.2	
Dormonid 5mg/ml	0.2	
Propofol 50mg/10 ml	1	
Hioscina 20mg/ml	2	
Narcan	3	
Flumazenil 0,1 mg/ml	4	
Ondasedrona	5	
Dipirona	6	
Solução fisiológica 0,9%	7	
Glicose 25%	8	

Lote dos sedativos:

Médico Prescritor:

INTERCORRÊNCIAS

Médico responsável pela alta:

LIBERAÇÃO DO PACIENTE PELA ENFERMAGEM

Dentaduras e óculos devolvidos: SIM
Retirado o acesso venoso:SIM
Condições de Alta: 1
Alta para:
Qual forma: 1
Nível de Sedação
Acordado e Alerta: SIM
Status do Paciente
Quente / Seco: SIM
Move os 4 membros: SIM

Sinais Vitais

PA: 50X50
FC: 50
FR: 12
SatO2: 100

Evolução enfermagem:
teste

Horário de Alta:

Assinatura: