



Centro de Estudios
de Conflicto y
Cohesión Social

Observatorio de Cohesión Social





Cohesión social y migración:

Una década de cambios y desafíos

Roberto González^{1,2}

¹Centro de Estudios de Conflicto y Cohesión Social - COES

²Escuela de Psicología, Pontificia Universidad Católica de Chile

Segundo Foro de Cohesión Social - COES/CEP

Santiago, 9 Septiembre 2025

Contenidos

1. Contexto y motivación
2. Radiografía de actitudes hacia la migración
3. Cohesión social y migración
4. Conclusiones

1. Contexto y motivación

¿Qué es la cohesión social?

- Se relaciona con la cantidad y calidad de los vínculos existentes en una sociedad.
- Múltiples dimensiones, que se pueden agrupar en dos grandes grupos (Chan et al., 2006):
 - Cohesión **vertical**: vínculos con instituciones y el estado (confianza en instituciones, participación política.
 - Cohesión **horizontal**: vínculos con grupos, confianza interpersonal, redes de apoyo y seguridad.
- Esta presentación se centra en la relación entre la dimensión horizontal de la cohesión social y la migración.

Migración en Chile

- **Crecimiento acelerado y cambio en la composición migratoria**: De acuerdo con las cifras del último CENSO (INE, 2024) la población extranjera en Chile alcanzó **1,6 millones** de personas (8,8% del total), duplicando la cifra del censo 2017.
- **Percepciones ambivalentes y polarización**:
 - Migrantes son vistos como trabajadores, pero también asociados a delincuencia.

- En zonas de mayor exposición surgen percepciones más negativas, en línea con la tesis de hostilidad inicial ante diversidad (Paolini et al., 2014).
- **Impacto social y tensiones en la cohesión:** El aumento abrupto de la migración ha desafiado los marcos institucionales y generado tensiones en la cohesión social (Dinesen et al., 2020; Reibold et al., 2025), en particular a nivel de los **vínculos sociales** (cohesión horizontal).

Investigando la cohesión social

Observatorio de Cohesión Social COES.

- El Observatorio de Cohesión Social (OCS) es un proyecto enmarcado en el FONDAP° 1523A0005: [Centro de Estudios de Conflicto y Cohesión Social](#)
- Surge el año 2020 con el objetivo de contribuir al análisis de la cohesión social en Chile y América latina

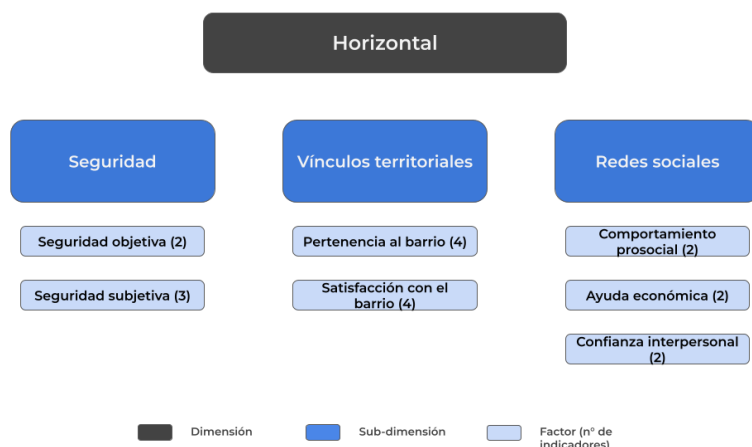
- Se basa en la experiencia de proyectos internacionales de conceptualización y medición de cohesión social

ELSOC.COES.

Estudio Longitudinal
Social de Chile

- El [Estudio Longitudinal Social de Chile](#) es un panel representativo desde el 2016 que busca analizar cómo piensan, sienten y se comportan las personas con respecto al conflicto y la cohesión social en Chile
- Tiene un diseño muestral complejo: probabilístico, por conglomerados, multietápico y estratificado según el tamaño de las ciudades
- Contiene baterías que tematizan el vínculo en sociedad que permiten medir y analizar las dimensiones de la cohesión social

Medición de cohesión social horizontal con ELSOC



La propuesta de medición de cohesión social horizontal con ELSOC se basa en tres subdimensiones: seguridad, vínculos territoriales y redes sociales.

- Seguridad se mide desde su plano subjetivo, a través de la percepción y satisfacción de seguridad con el barrio, y desde su plano objetivo, mediante la frecuencia de hechos violentos como asaltos, peleas callejeras y tráfico de drogas.
- Vínculos territoriales se mide por dos factores; la satisfacción con el barrio, tomando en cuenta elementos como la sociabilidad, facilidad de hacer amigos, y la cordialidad y colaboración entre vecinos; el sentido de pertenencia, el cual aborda elementos identitarios en relación al barrio donde vive el encuestado, tales como si es su barrio ideal, se identifica con él y si se siente integrado.
- En redes sociales, comportamientos prosociales se mide por la asistencia a reuniones públicas y la realización de voluntariado. Ayuda económica considera el haber prestado dinero en algún momento a alguien y haber ayudado a encontrar trabajo a un tercero. Por último, confianza interpersonal considera confianza social generalizada, donde se pregunta si se puede o no confiar en la mayoría de las personas, y además altruismo.

social generalizado, el que pregunta si las personas generalmente tratan de ayudar a otros o se preocupan de sí mismas

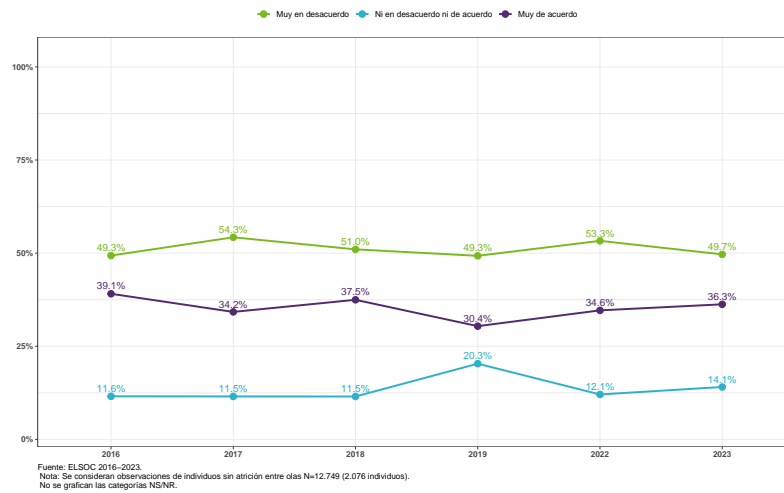
2. Aceptación de la diversidad e interculturalidad

Aceptación de la diversidad

Es la actitud hacia personas de diferentes orígenes y culturas dentro de una sociedad. Se mide evaluando los siguientes aspectos:

- **Simpatía hacia migrantes** — “¿Cuánto le agradan los [peruanos/haitianos/venezolanos] que viven en Chile?”
- **Amenaza laboral** — “Con la llegada de tantos [...], en Chile está aumentando el desempleo.”
- **Pérdida de identidad nacional** — “Con la llegada de tantos [...], Chile está perdiendo su identidad.”
- **Calidad del contacto** — “En los últimos 12 meses, cuando interactuó con [...], ¿cuán amistosa fue la experiencia?”
- **Políticas más restrictivas** — “Chile debería tomar medidas más drásticas para impedir el ingreso de inmigrantes al país.”

Grado de acuerdo: Chile pierde su identidad con llegada de [PER/HAI/VEN]
 Porcentaje que responde...



3. Cohesión social horizontal y migración

3.1. Seguridad

3.2. Vínculos territoriales

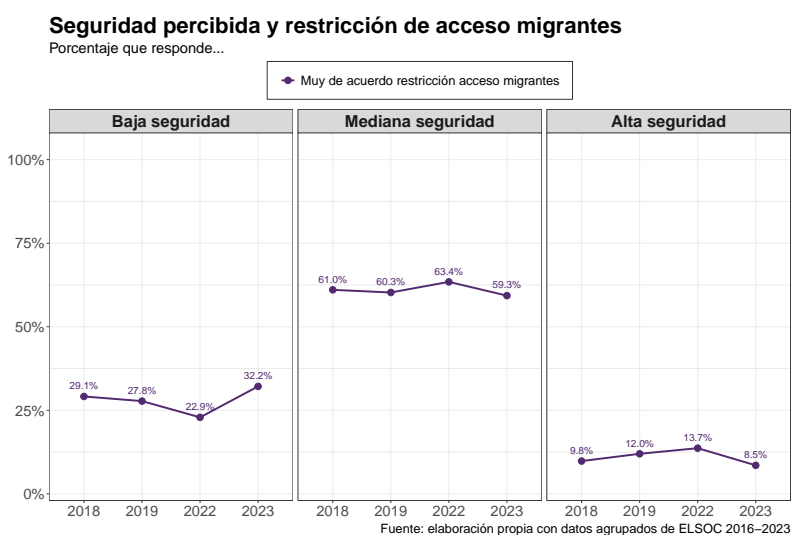
3.3. Redes

3. Cohesión social horizontal y migración

3.1. Seguridad

3.2. Vínculos territoriales

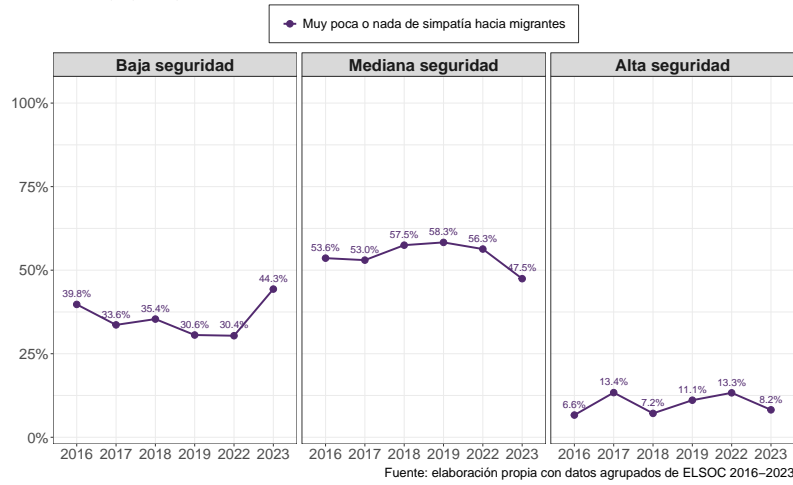
3.3. Redes



Al cruzar el acuerdo con políticas restrictivas hacia la migración y la percepción de seguridad, se observa que la mayoría de quienes respaldan estas medidas reporta niveles medianos o bajos de seguridad pública, mientras solo una minoría percibe alta seguridad. Esta tendencia se mantiene en todas las olas, con un aumento marcado de la inseguridad percibida en 2023.

Seguridad percibida y simpatía hacia migrantes

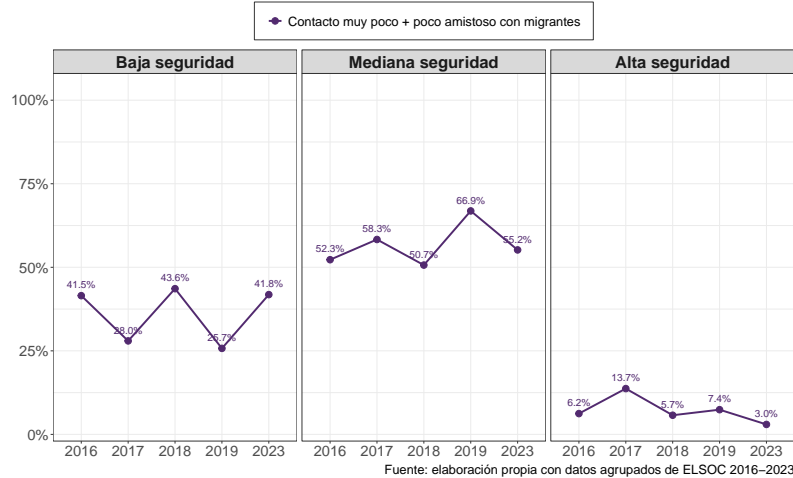
Porcentaje que responde...



Al cruzar la simpatía hacia los migrantes con la percepción de seguridad, se observa que la mayoría de quienes expresan muy poca o ninguna simpatía reporta niveles medianos o bajos de seguridad pública, mientras solo una minoría declara alta seguridad. Esta pauta se repite en todas las olas y se intensifica en 2023, con un aumento significativo de la inseguridad percibida.

Seguridad percibida y contacto positivo con migrantes

Porcentaje que responde...



Quienes han tenido un contacto poco amistoso con migrantes reportan niveles medianos o bajos de seguridad pública, mientras solo una minoría declara alta seguridad. En este grupo, la percepción de baja seguridad ha variado en el tiempo. Ahora bien, en este grupo, la alta seguridad ha ido a la baja consistentemente.

3. Cohesión social horizontal y migración

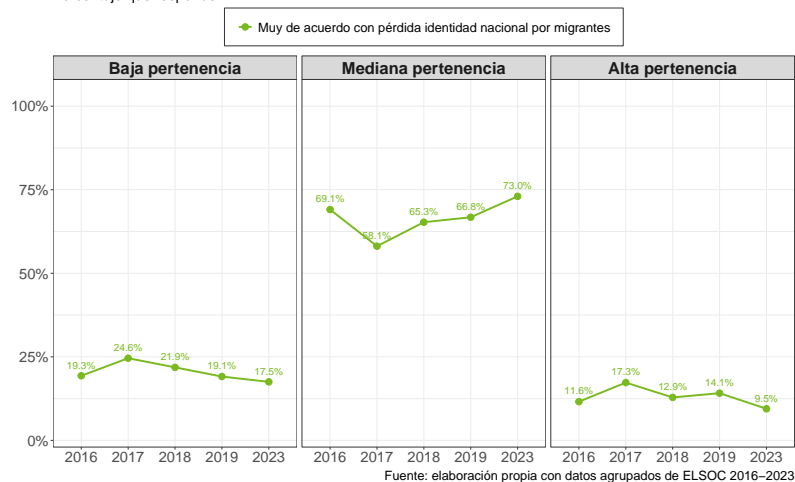
3.1. Seguridad

3.2. Vínculos territoriales

3.3. Redes

Sentido pertenencia barrial y pérdida de identidad nacional

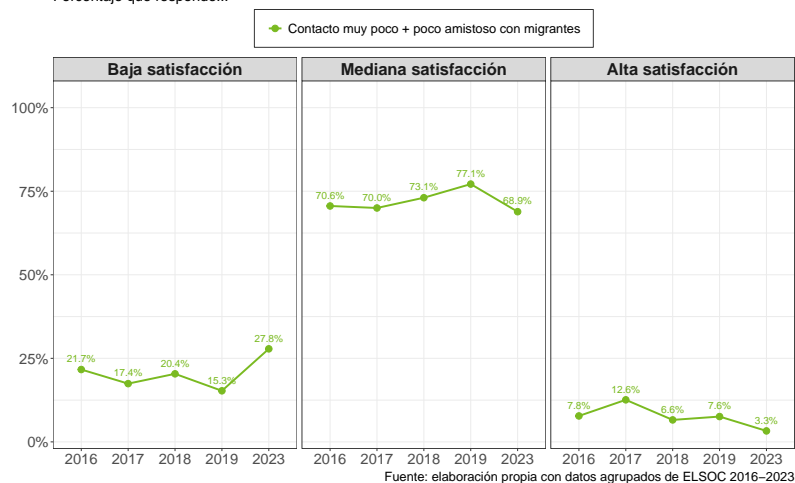
Porcentaje que responde...



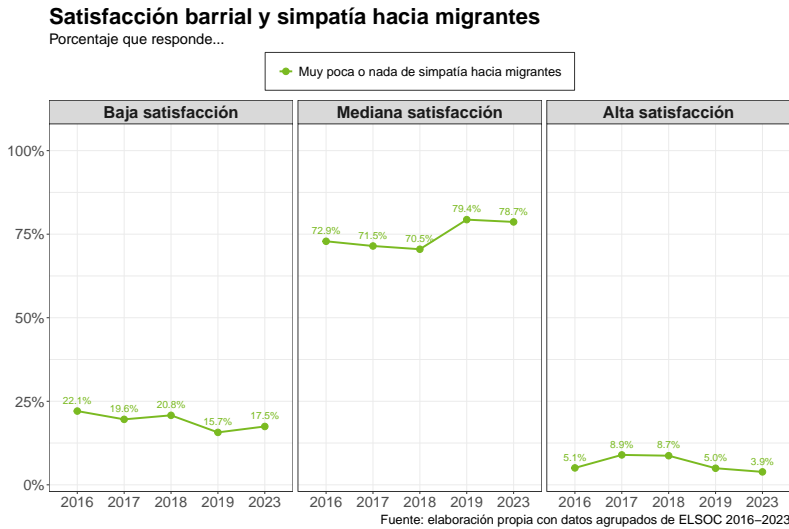
Dentro de quienes están muy de acuerdo con que la llegada de migrantes ha generado una pérdida de identidad nacional, la mayoría reporta un mediano sentido de pertenencia barrial, seguido por una baja pertenencia y en menor medida una alta pertenencia.

Satisfacción barrial y contacto positivo con migrantes

Porcentaje que responde...



Dentro de quienes han tenido un contacto poco amistoso con migrantes, la mayoría reporta una mediana y baja satisfacción barrial. Solo un grupo minoritario reporta alta satisfacción con el barrio.



Dentro de quienes sienten poca simpatía hacia migrantes, la mayoría reporta una mediana satisfacción barrial, seguido por una baja satisfacción y en menor medida una alta satisfacción.

3. Cohesión social horizontal y migración

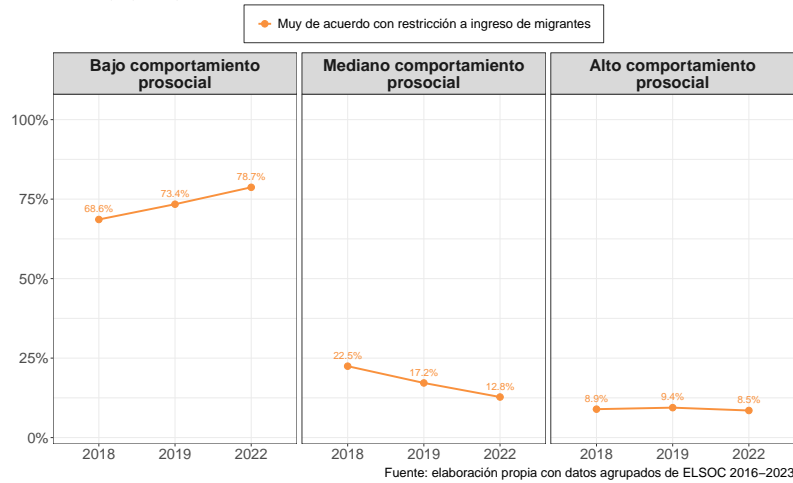
3.1. Seguridad

3.2. Vínculos territoriales

3.3. Redes

Comportamiento prosocial y restricción de ingreso a migrantes

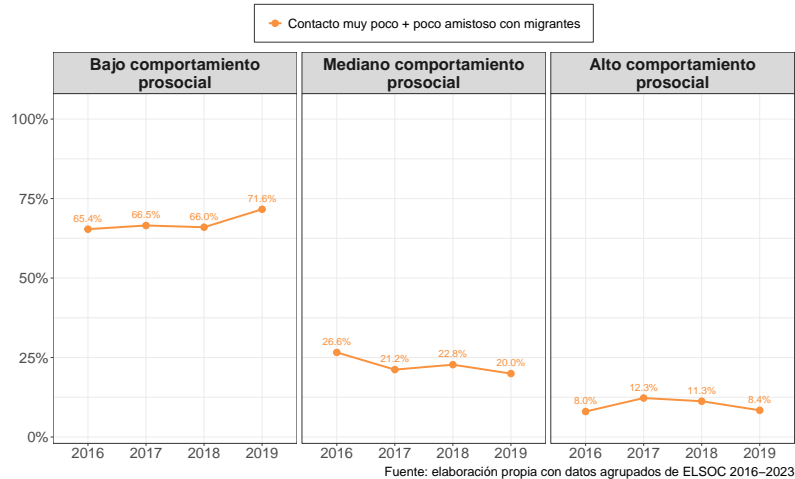
Porcentaje que responde...



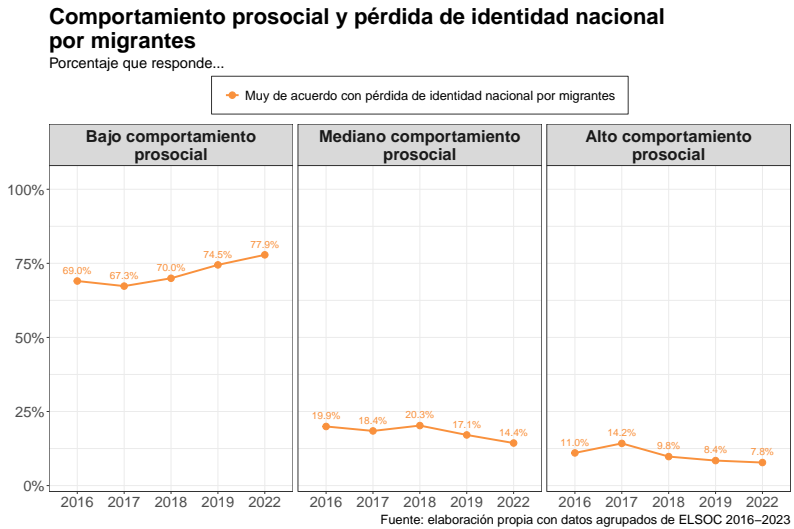
Dentro de quienes están muy de acuerdo con políticas restrictivas para el ingreso de migrantes, la mayoría presenta un bajo comportamiento prosocial. El grupo con un alto comportamiento prosocial es minoritario y aquel de mediano comportamiento va a la baja en el tiempo.

Comportamiento prosocial y contacto positivo migrantes

Porcentaje que responde...



Quienes han tenido un contacto poco amistoso con migrantes registran, en su mayoría, un bajo comportamiento prosocial. El mediano comportamiento prosocial dentro de este grupo ha ido a la baja. En suma, hay una relación negativa.



Quienes están muy de acuerdo con la pérdida de identidad nacional por la llegada de migrantes registran, en su mayoría, un bajo comportamiento prosocial. El mediano comportamiento prosocial dentro de este grupo ha ido a la baja. En definitiva, hay una relación negativa.

4. Conclusiones

Conclusiones

1. :
2. :
3. :

¡Gracias por su atención!

Referencias

- Chan, J., To, H.-P., & Chan, E. (2006). Reconsidering Social Cohesion: Developing a Definition and Analytical Framework for Empirical Research. *Social Indicators Research*, 75(2), 273-302. <https://doi.org/10.1007/s11205-005-2118-1>
- Dinesen, P. T., Schaeffer, M., & Sønderskov, K. M. (2020). Ethnic Diversity and Social Trust: A Narrative and Meta-Analytical Review. *Annual Review of Political Science*, 23(1), 441-465. <https://doi.org/10.1146/annurev-polisci-052918-020708>
- INE. (2024). Resultados Fecundidad, Migración Interna e Internacional CENSO 2024.
- Paolini, S., Harwood, J., Rubin, M., Husnu, S., Joyce, N., & Hewstone, M. (2014). Positive and Extensive Intergroup Contact in the Past Buffers against the Disproportionate Impact of Negative Contact in the Present. *European Journal of Social Psychology*, 44(6), 548-562. <https://doi.org/10.1002/ejsp.2029>
- Reibold, K., Bachvarova, M., & Lenard, P. T. (2025). Introduction: Trust, Social Cohesion, and Integration. *Critical Review of International Social and Political Philosophy*, 1-18. <https://doi.org/10.1080/13698230.2025.2528379>