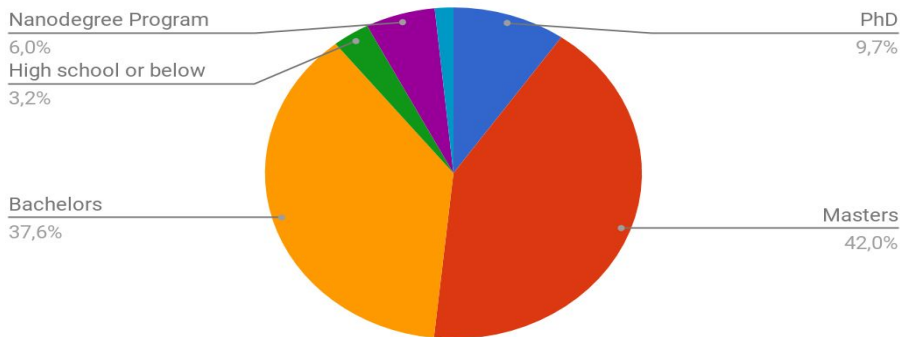
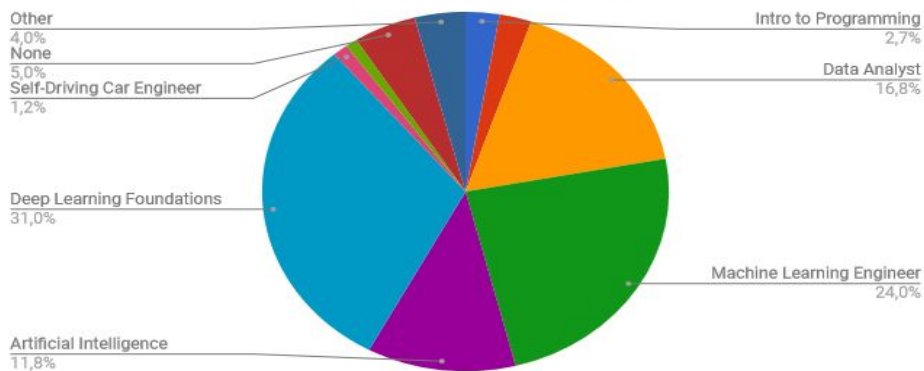


# Qual é o nível escolar e Nanodegrees mais cursados pelos alunos da pesquisa ?

Distribuição : Nível Escolar Alunos



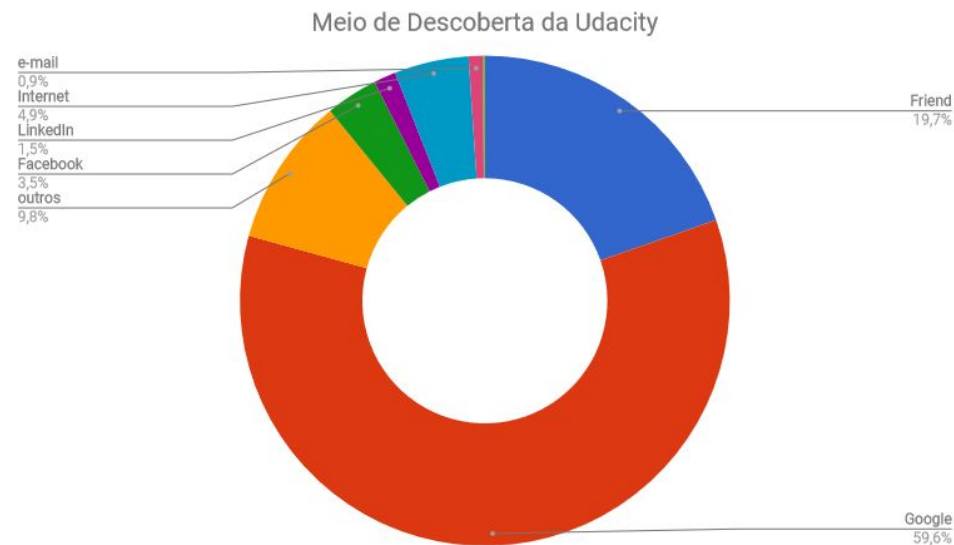
Programas Cursados (Bacharelado e Mestres)



Aproximadamente 80% dos alunos da pesquisa possuem nível escolar ( Bacharelado ou Mestrado).

Investigando quais tipos de cursos estas categorias realizaram, identificamos que existe uma procura bem forte destes indivíduos por cursos voltados à análise e ciência de dados , com 31% para Deep Learning, 24% para Machine Learning e cerca de 17% para Data Analyst

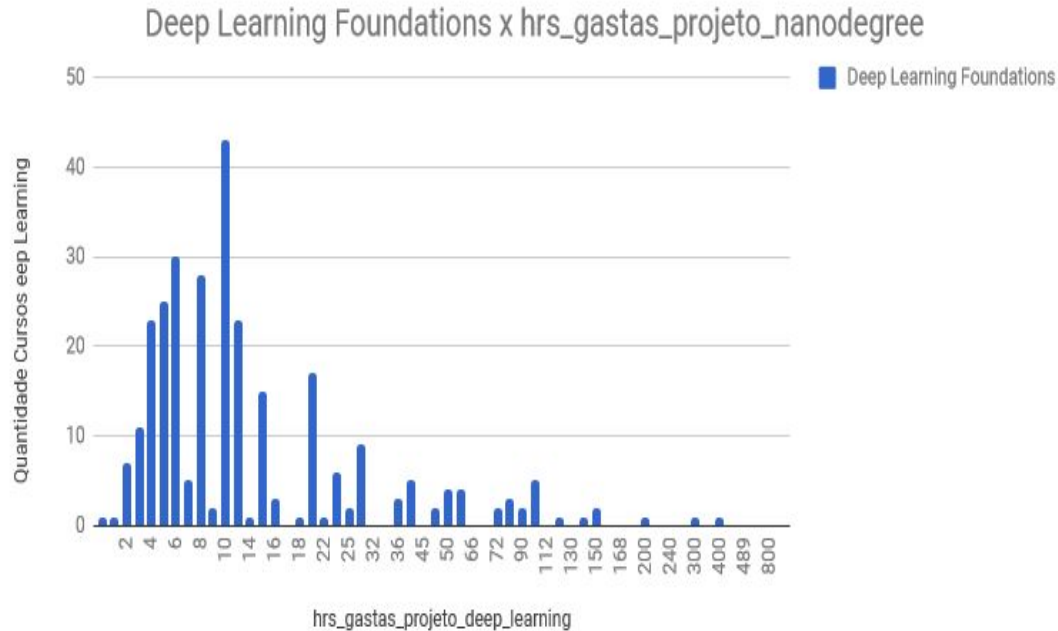
# Por qual meio a Udacity foi descoberta pelos alunos da pesquisa?



Mais de 60% dos alunos da pesquisa encontraram ou ficaram sabendo da existência da Udacity através da plataforma de busca do Google.

Outros cerca de 20% souberam da existência da Udacity através de conversas com amigos.

# Para o Nanodegree mais cursado pelos alunos da pesquisa, quanto tempo em média seus alunos levam para concluir seu projeto?

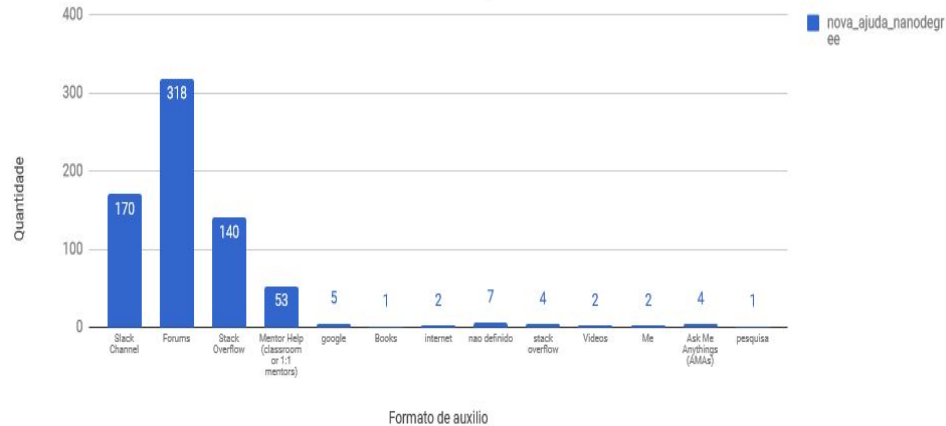


O gráfico ao lado representa a quantidade de horas gastas pelos alunos x a quantidade de cursos Nanodegree Deep Learning que fizeram.

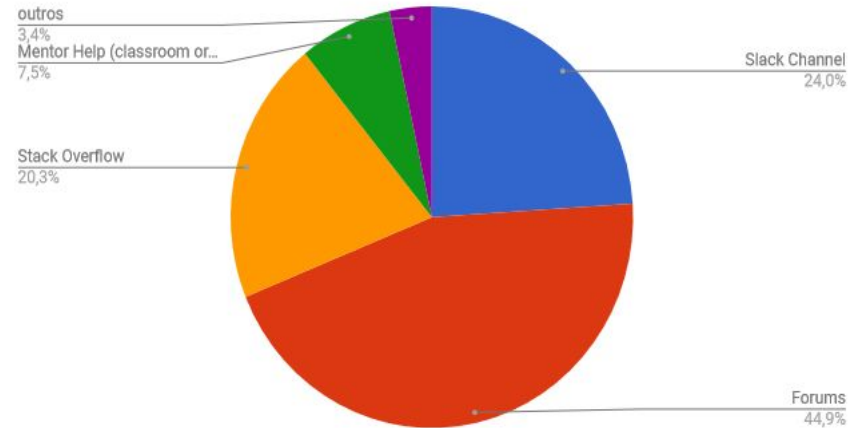
Em média, os alunos que fizeram o curso Deep Learning demoraram cerca de 20h para concluir seu projeto.

# Quais as formas de ajuda mais utilizadas pelos alunos quando encontram dificuldades em seus cursos?

Formato de auxílio que alunos utilizam



Contagem de nova\_ajuda\_nanodegree



O formato de ajuda mais utilizado pelos alunos são fóruns (44,9%) ; canais de slack (24%) e stack overflow (20%).

Também muito utilizado o formato de mentoria 1:1 da Udacity, com 7,5%.