





DEMO

- demo
- demo

第2部分 数据流图

数据流图用于对系统的功能建模，基本元素包括：

-  **源或宿**(source or sink): 表示存在于软件系统之外的人员或组织
-  **加工**(process): 描述了输入数据流到输出数据流的变换，即将输入数据流加工成输出数据流
-  **文件**(file): 用于保存某些数据，供以后使用
-  **数据流**(data flow): 由一组固定成分的数据组成，代表数据的流动方向

demo

ONE

demo

ONE

- ☐ demo

ONE

- demo

- ☐ demo

ONE

ONE

![demo](~/Pictures/2021-09-15 11-23-55 的屏幕截图.png)

ONE

ONE

ONE

ONE

ONE

ONE