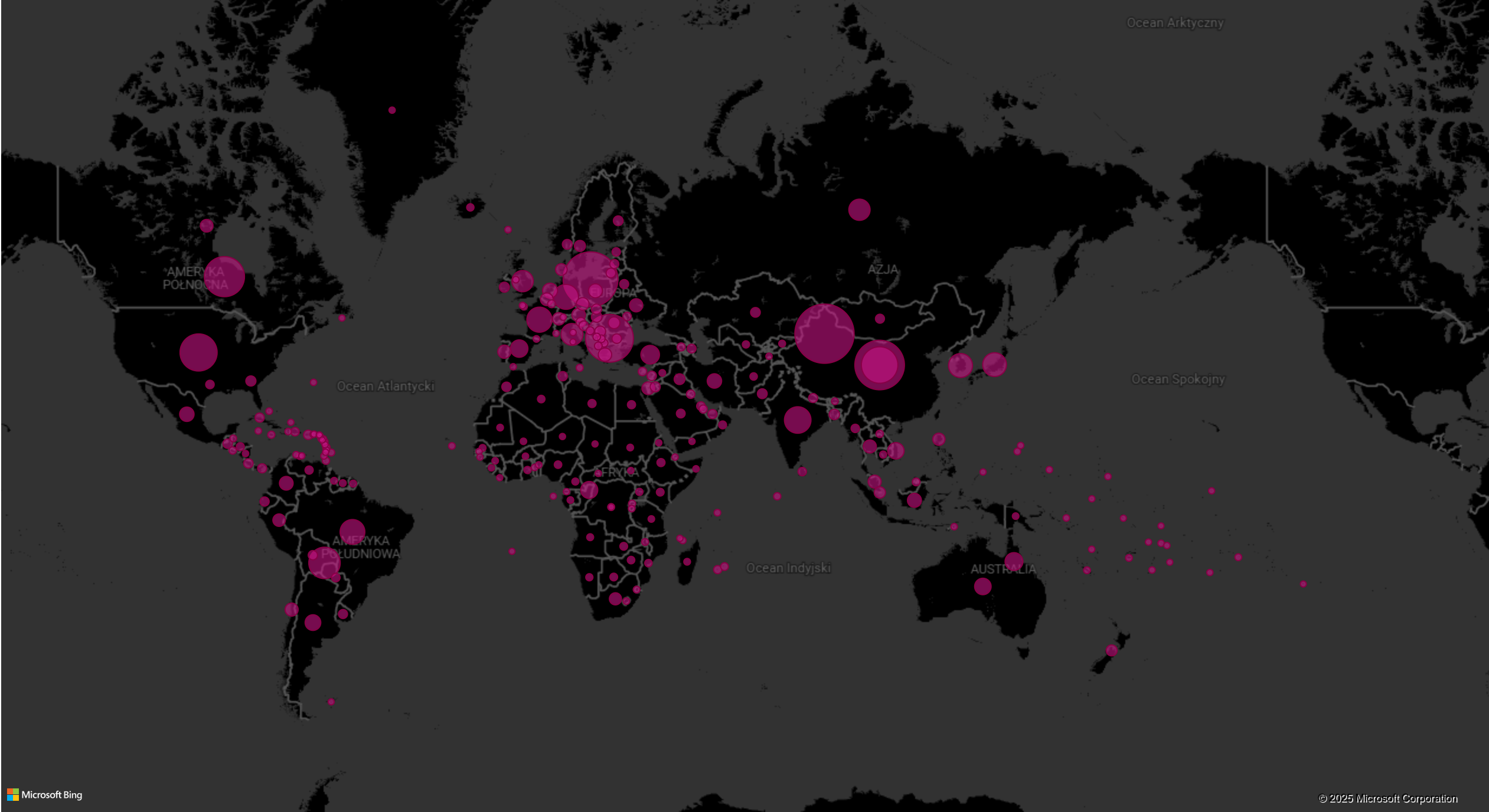
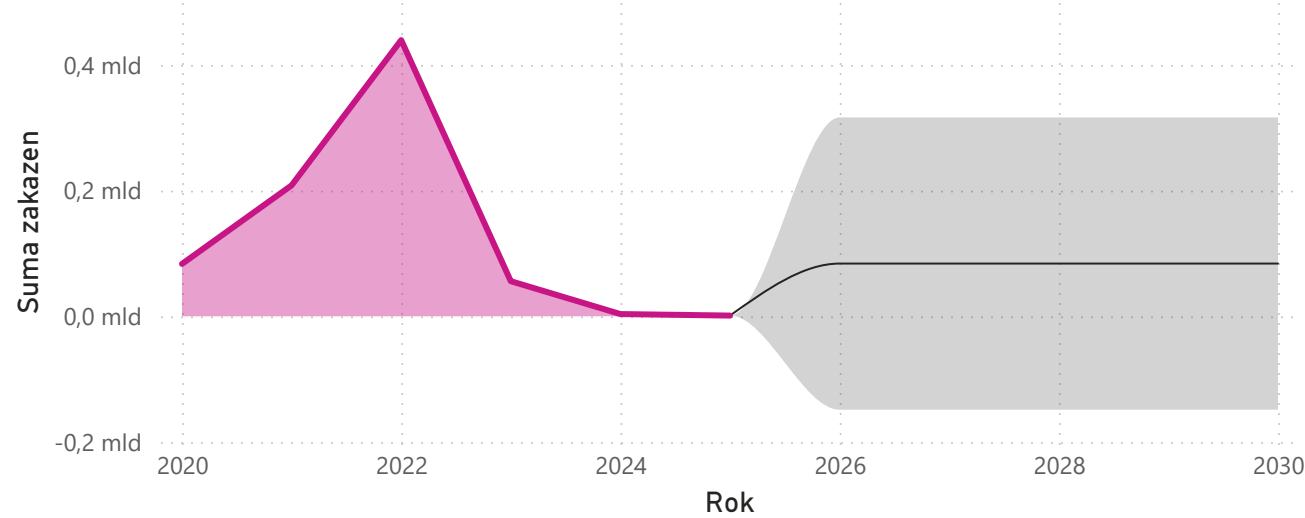


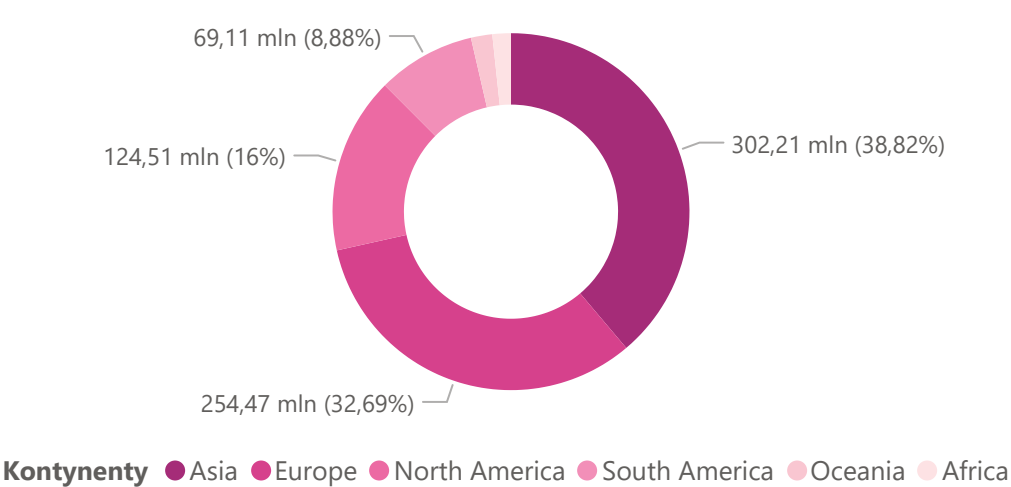
SKUPISKA ZAKAŻEŃ COVID-19 GLOBALNIE



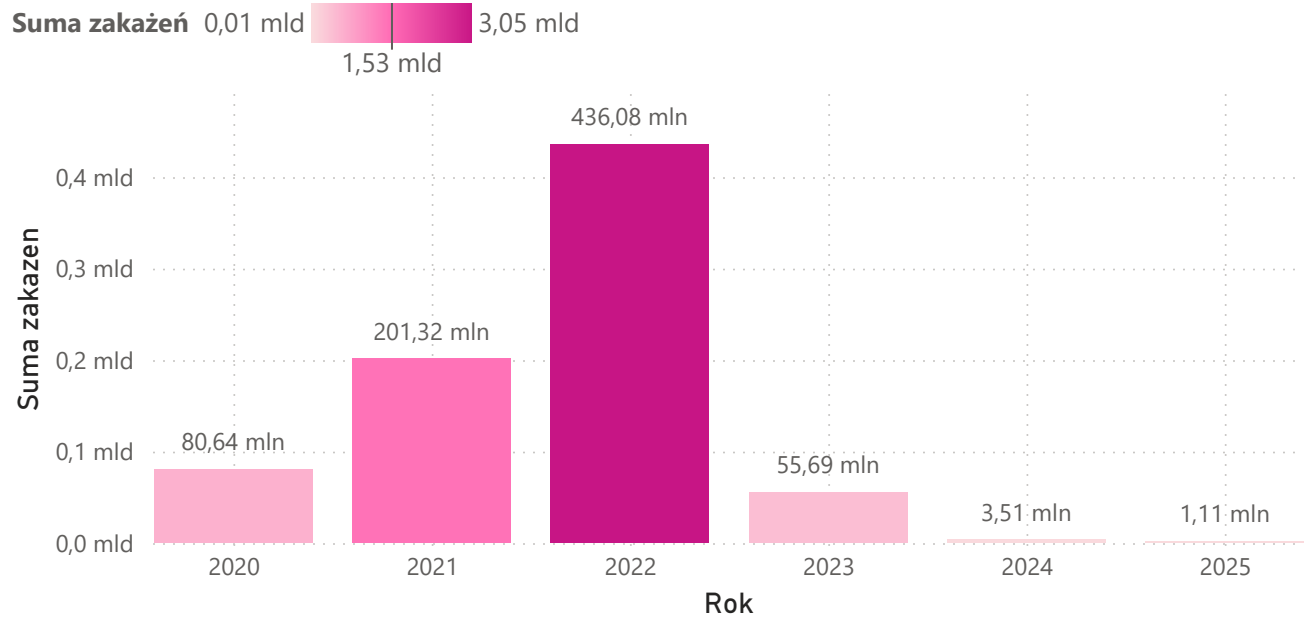
Proгноза новых за́ка́зів глобалне



Suma zákażів COVID-19 wg kontynentów



Suma zákażів глобалне wg roku



TOP 10 Sumy zákażів глобалне (Państwa)

Entity	Suma zákażів (Daily cases)
United States	103 436 829,00
China	99 381 759,00
India	45 055 851,86
France	38 997 490,00
Germany	38 437 755,29
Brazil	37 726 996,00
South Korea	34 571 873,00
Japan	33 803 572,00
Italy	26 968 605,00
United Kingdom	25 061 434,00
Suma	483 442 165,14

778,36 mln

Suma zákażів глобалне

1,66 tys.

Średnia liczba zákażів

5,88 mln

Maksymalna liczba zákażів

Kontynenty

Zaznacz wszystko

Africa

Asia

Europe

North America

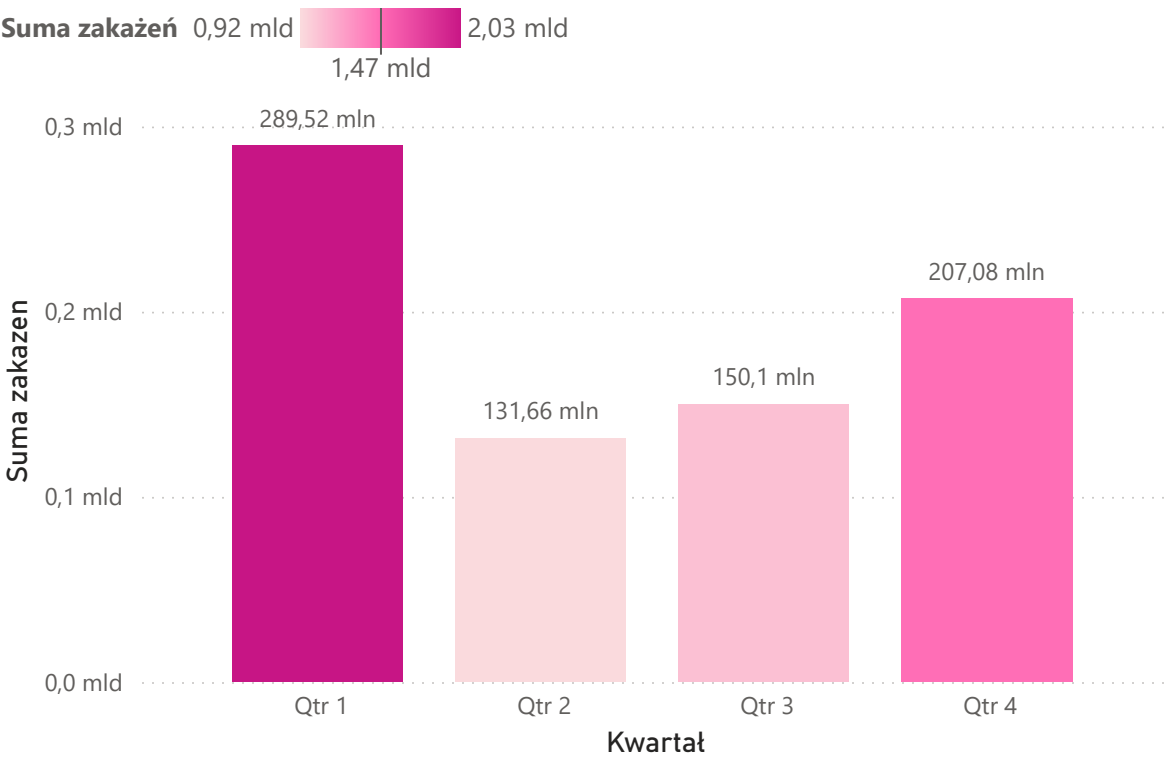
Oceania

South America

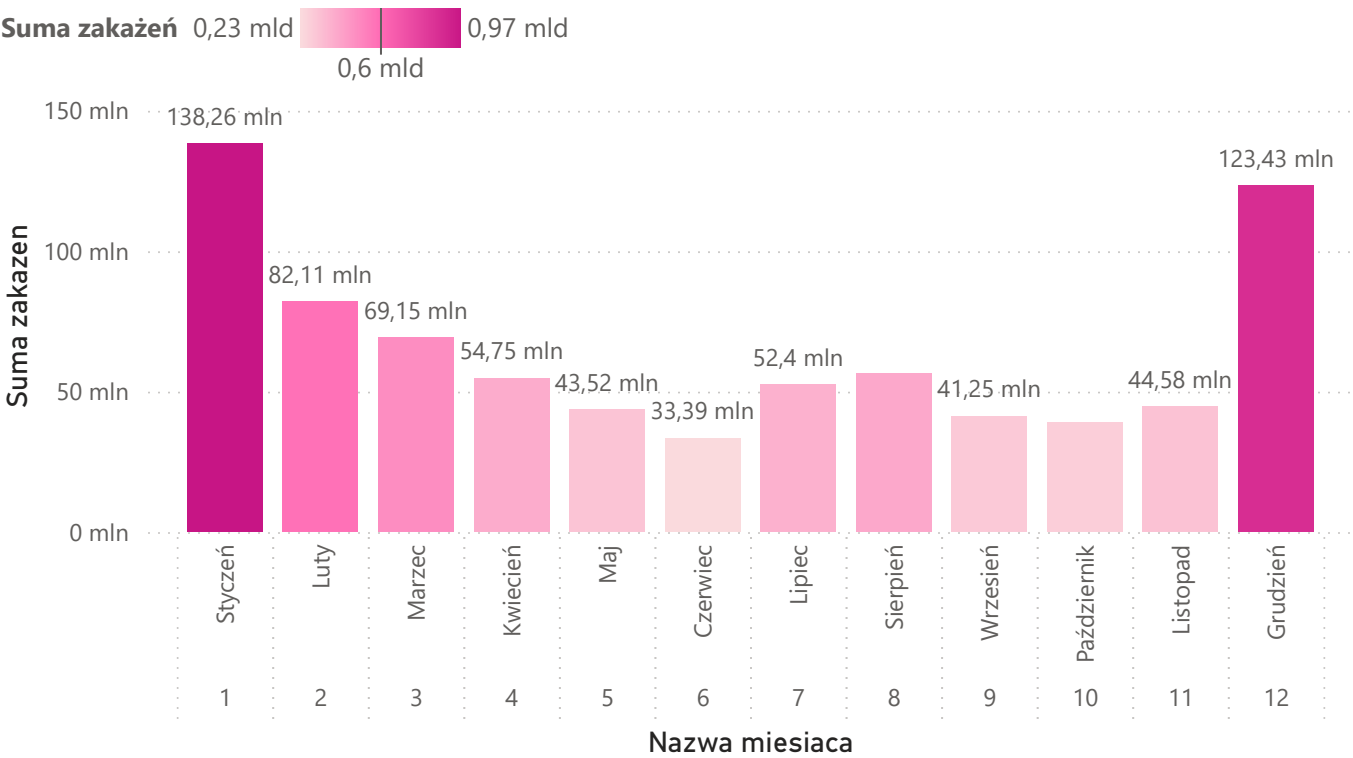
Suma zakażeń wg statusu ekonomicznego

Status ekonomiczny	Suma zakażeń	Średnia zakażeń	Max zakażeń
High-income countries	457 570 746,71	225 737,91	2 408 290,00
Lower-middle-income countries	78 300 288,14	38 628,66	430 085,29
Low-income countries	1 945 423,00	959,75	14 614,29
Upper-middle-income countries	239 505 013,57	118 157,38	5 942 202,86
Suma	777 321 471,43	95 870,93	5 942 202,86

Suma zakażeń globalnie wg kwartału



Suma zakażeń globalnie wg miesiąca



Suma zakażeń wg statusu ekonomicznego

Globalnie	Suma zakażeń	Średnia zakażeń	Max zakażeń
World	778 394 052,43	384 012,85	6 402 032,86
World excl. China	679 012 293,43	334 983,86	3 442 477,00
World excl. China and South Korea	644 440 420,43	317 928,18	3 433 193,29
World excl. China, South Korea, Japan and Singapore	607 630 141,43	299 768,20	3 375 174,71
Suma	2 709 476 907,71	334 173,27	6 402 032,86

Kontynenty

Zaznacz wszystko

Africa

Asia

Europe

North America

Oceania

South America