

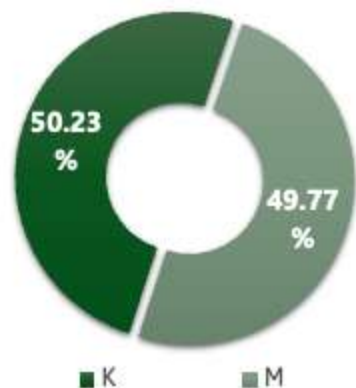


KLIENTY: DEMOGRAFIA

LICZBA KLIENTÓW

7000

PODZIAŁ NA PŁEĆ



LICZBA MĘŻCZYŹN

3484

LICZBA KOBIET

3516

PODZIAŁ NA STATUS KONTA

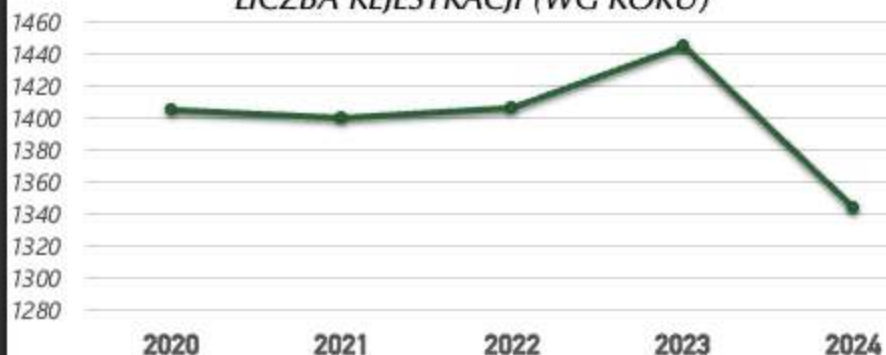


Aktywne

Niepotwierdzone

Zablokowane

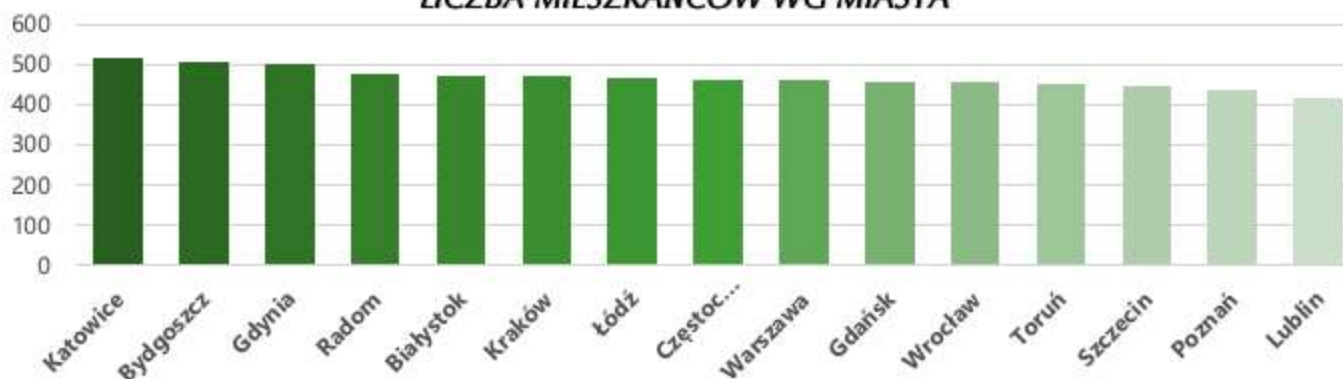
LICZBA REJESTRACJI (WG ROKU)



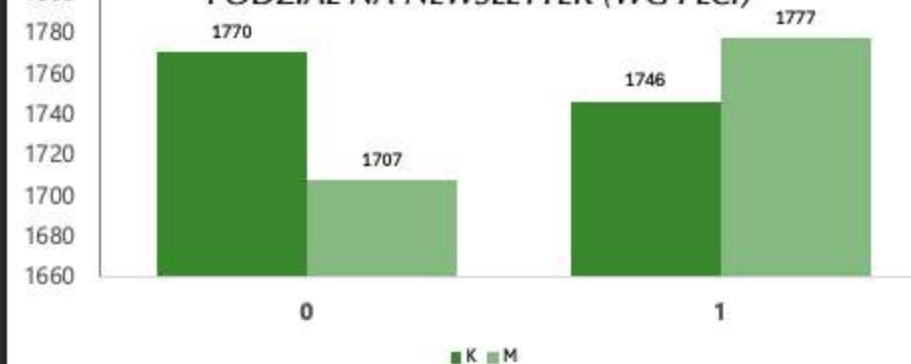
LICZBA REJESTRACJI (WG MIESIĄCA)



LICZBA MIESZKAŃCÓW WG MIASTA



PODZIAŁ NA NEWSLETTER (WG PŁCI)



Miasto

Białystok	Bydgoszcz
Częstochowa	Gdańsk
Gdynia	Katowice
Kraków	Lublin
Łódź	Poznań
Radom	Szczecin
Toruń	Warszawa
Wrocław	

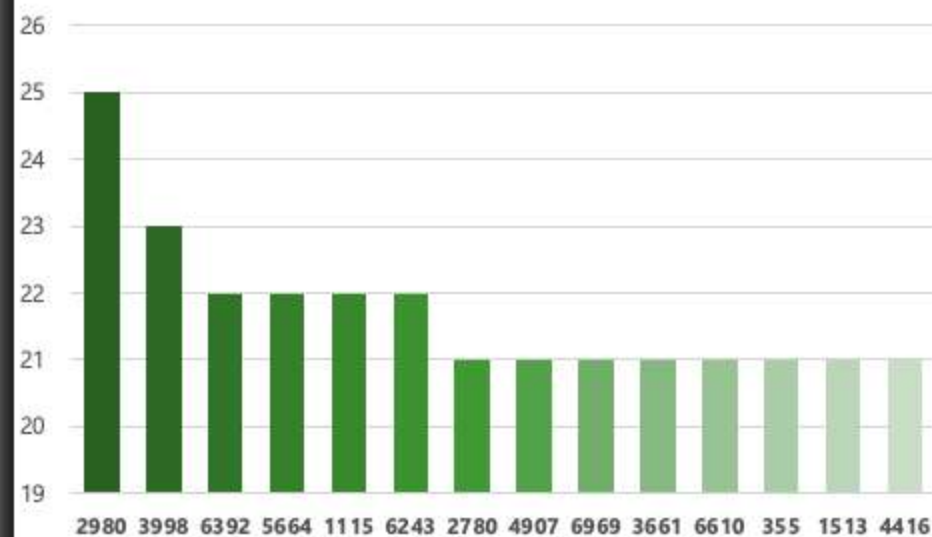


ZAMÓWIENIA: STATYSTYKI SPRZEDAŻOWE

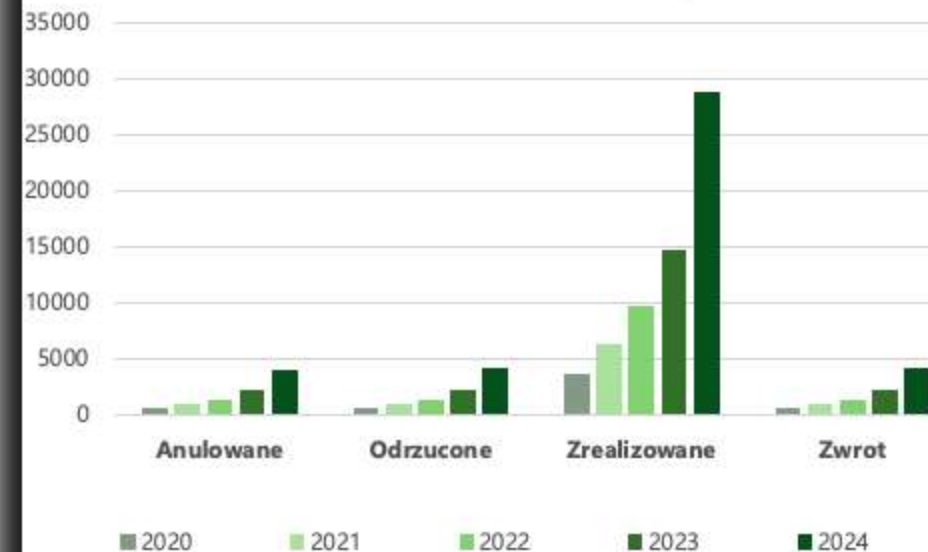
LICZBA ZAMÓWIEŃ

90000

TOP 10 NAJCZĘŚCIEJ ZAMAWIAJĄCYCH KLIENTÓW (ID)



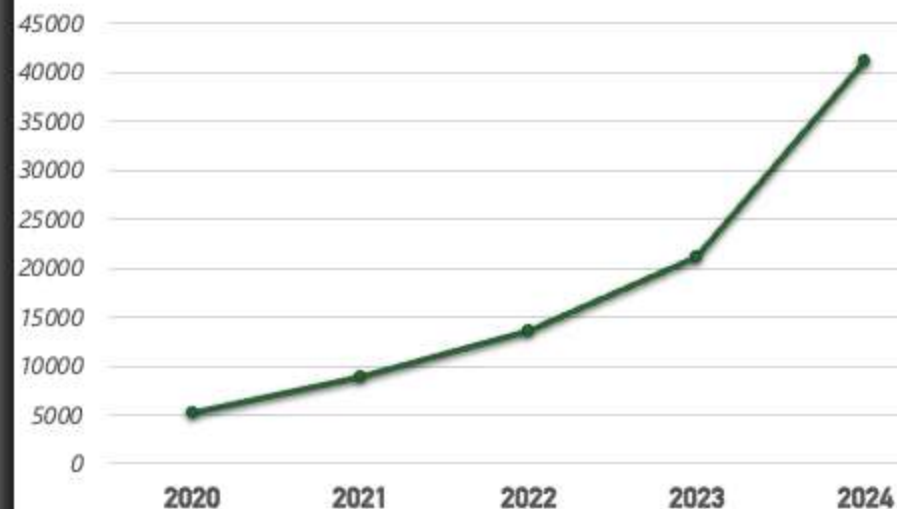
LICZBA ZAMÓWIEŃ (WG STATUSU, ROKU)



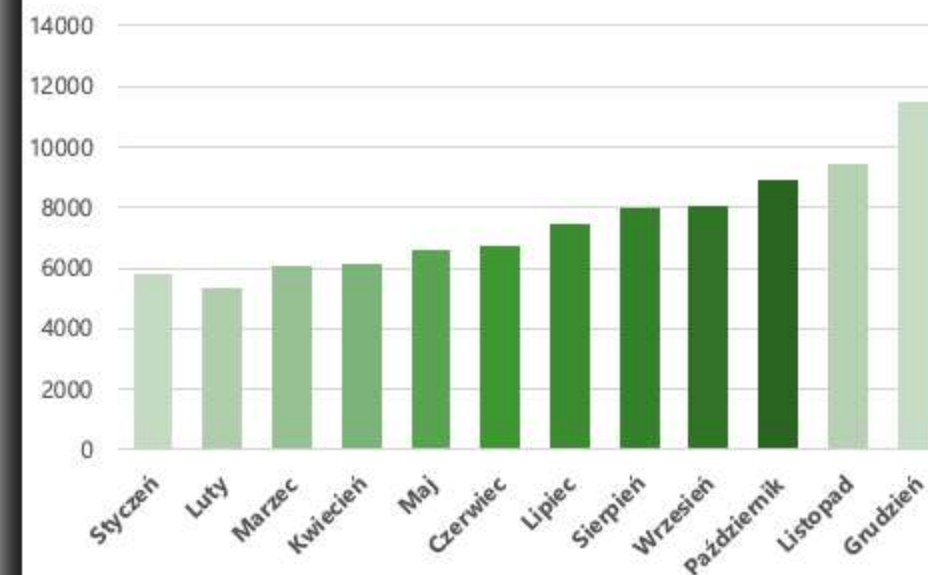
PODZIAŁ NA STATUS ZAMÓWIEŃ



LICZBA ZAMÓWIEŃ (WG ROKU)



LICZBA ZAMÓWIEŃ (WG MIESIĄCA)



Nazwa miesiąca

Styczeń

Luty

Marzec

Kwiecień

Maj

Czerwiec

Lipiec

Sierpień

Wrzesień

Październik

Listopad

Grudzień

Rok

2020

2021

2022

2023

2024

Status

Anulowane

Odrzucone

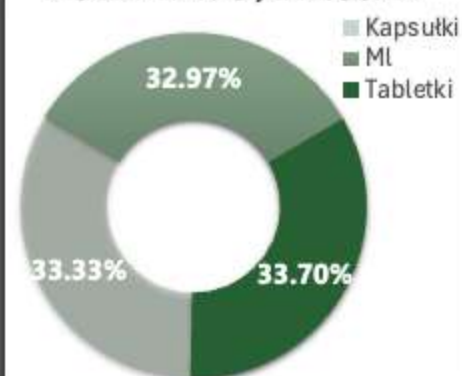
Zrealizowane

Zwrot

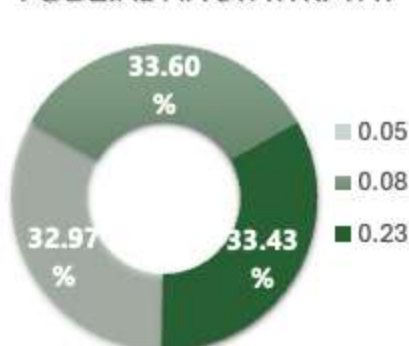


PRODUKTY: PRZEGLĄD ASORTYMENTU

PODZIAŁ WG JEDNOSTKI



PODZIAŁ NA STAWKI VAT



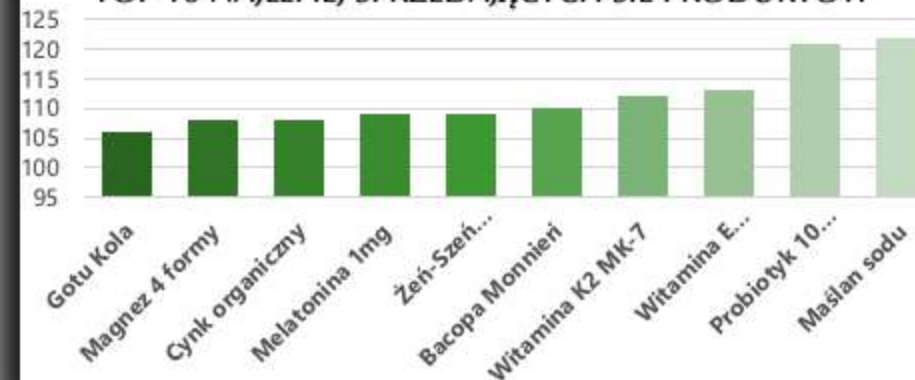
AKTYWNE PRODUKTY

2545

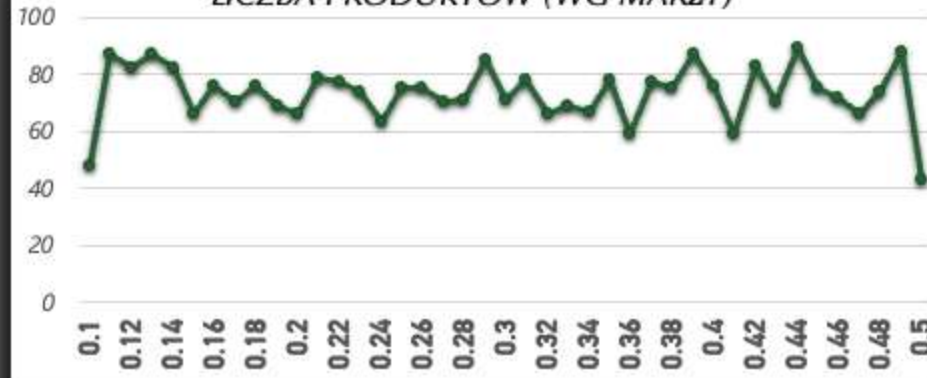
NIEAKTYWNE PRODUKTY

455

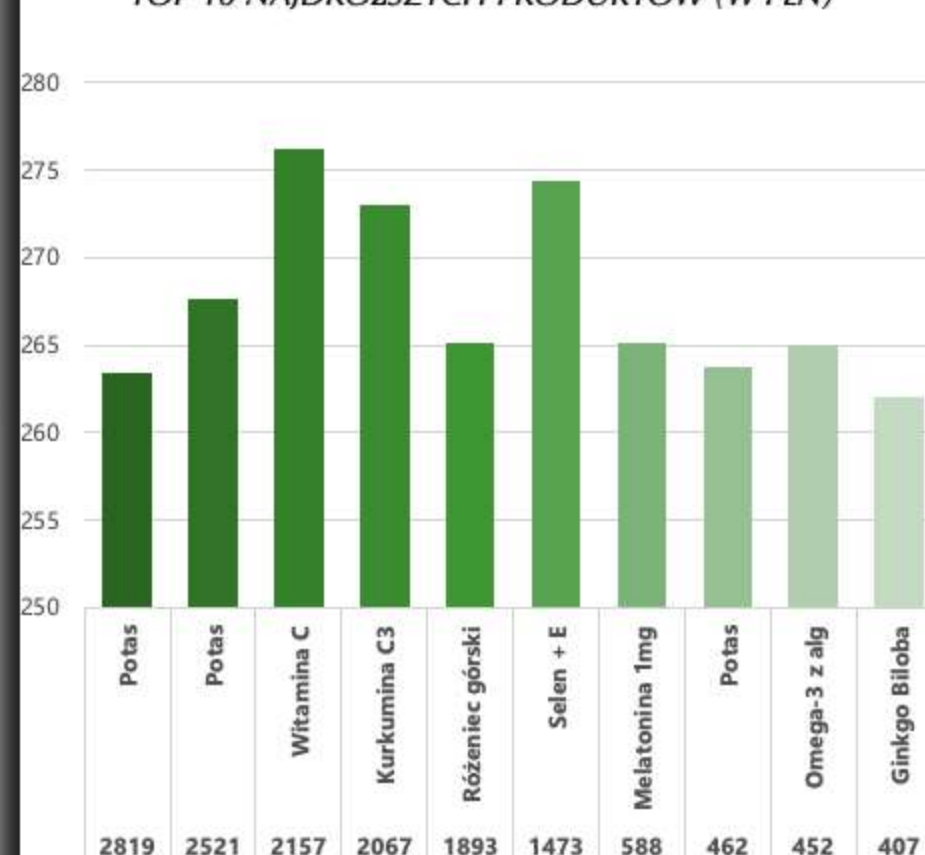
TOP 10 NAJLEPIEJ SPRZEDAJĄCYCH SIĘ PRODUKTÓW



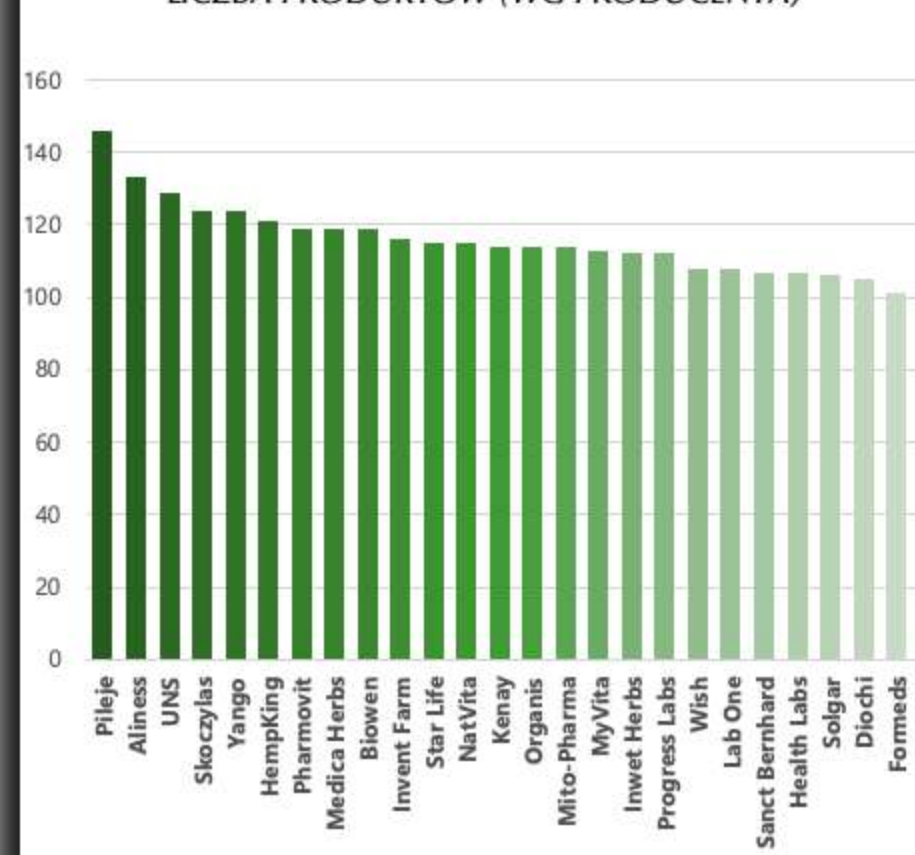
LICZBA PRODUKTÓW (WG MARŻY)



TOP 10 NAJDROŻSZYCH PRODUKTÓW (W PLN)



LICZBA PRODUKTÓW (WG PRODUCENTA)



ŚREDNIA MARŻA (%)

29.89%

ŚREDNIA CENA PRODUKTU
NA STRONIE

145.24 PLN



ECOSUPPS

Jednostka

Kapsułki

ML

Tabletki

Status

Aktywny

Nieaktywny

Producent

Aliness

Alto Pharma

Biowen

Diochi

Formeds

Health Labs

HempKing

Invent Farm

Inwet Herbs

Kenay

Lab One

Medica Herbs

Mito-Pharma

MyVita

NatVita

Organis

Pharmovit

Pileje

Progress Labs

Sanct...

Skoczylas

Solgar

Star Life

UNS

Wish

Yango

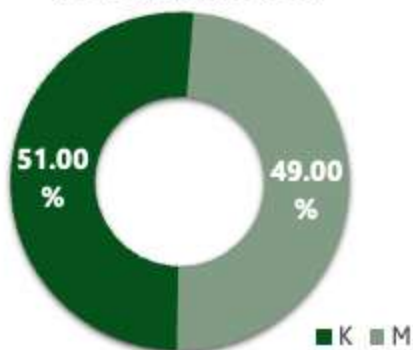


PRACOWNICY: DEMOGRAFIA I FINANSE

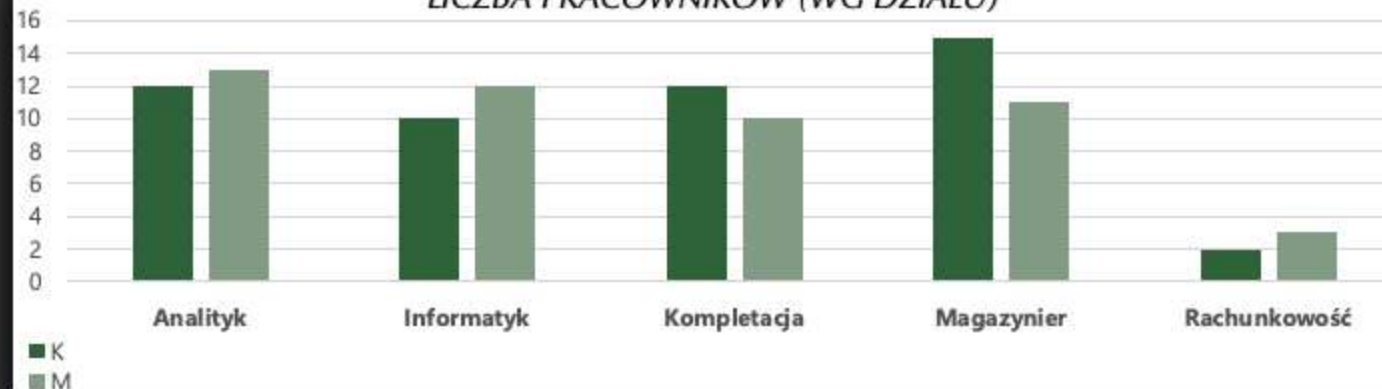


ECOSUPPS

PODZIAŁ WG PŁCI



LICZBA PRACOWNIKÓW (WG DZIAŁU)



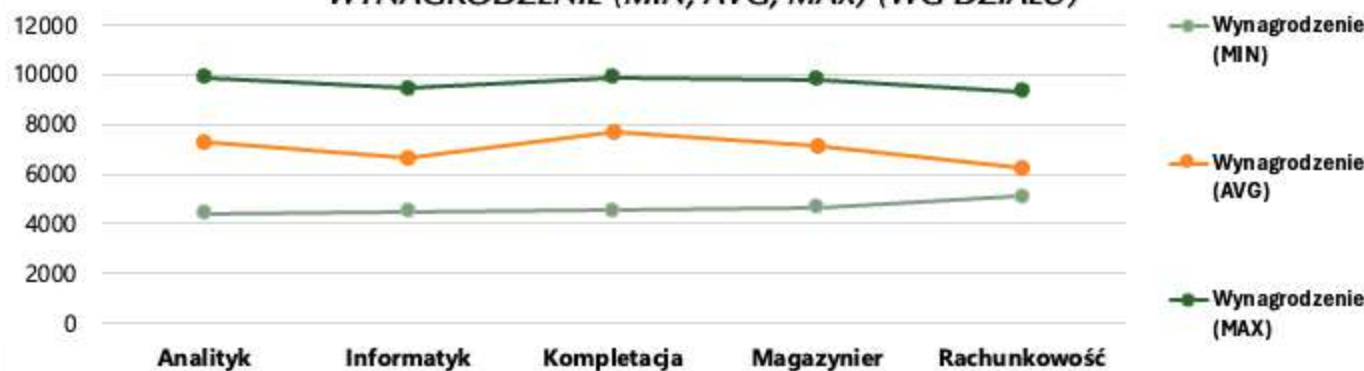
SUMA WYNAGRODZEŃ

715,676.00 PLN

ŚREDNIA WYNAGRODZEŃ

7,156.76 PLN

WYNAGRODZENIE (MIN, AVG, MAX) (WG DZIAŁU)



ZATRUDNIENIE (WG DZIAŁU)



ZATRUDNIENI

90

ZWOLNIENI

10

TOP 10 NAJWIĘKSZYCH WYNAGRODZEŃ (WG ID PRACOWNIKA)



NAJWIĘKSZE WYNAGRODZENIE

9,908.00 PLN

NAJMNIEJSZE WYNAGRODZENIE

4,439.00 PLN

Plec

☒ K ☒ M

Dział

☒ Analitik

☒ Informatyk

☒ Kompletacja

☒ Magazynier

☒ Rachunkowość

Status

☒ Zatrudniony

☒ Zwolniony



PŁATNOŚCI: STATYSTYKI SPRZEDAŻOWE



ECOSUPPS

Kwartal

1 2 3 4

Rok

2020 2021

2022 2023

2024 2025

Miesiąc (nazwa)

Styczeń Luty

Marzec Kwiecień

Maj Czerwiec

Lipiec Sierpień

Wrzesień Październik

Listopad Grudzień

Status

Anulowana

Oplacona

Zwrócona

CAŁKOWITY OBRÓT (PLN)

386,808,880.67 PLN

LICZBA PŁATNOŚCI

90000

KWOTA RABATÓW

10,272,672.68 PLN

ŚREDNI RABAT

2.59%

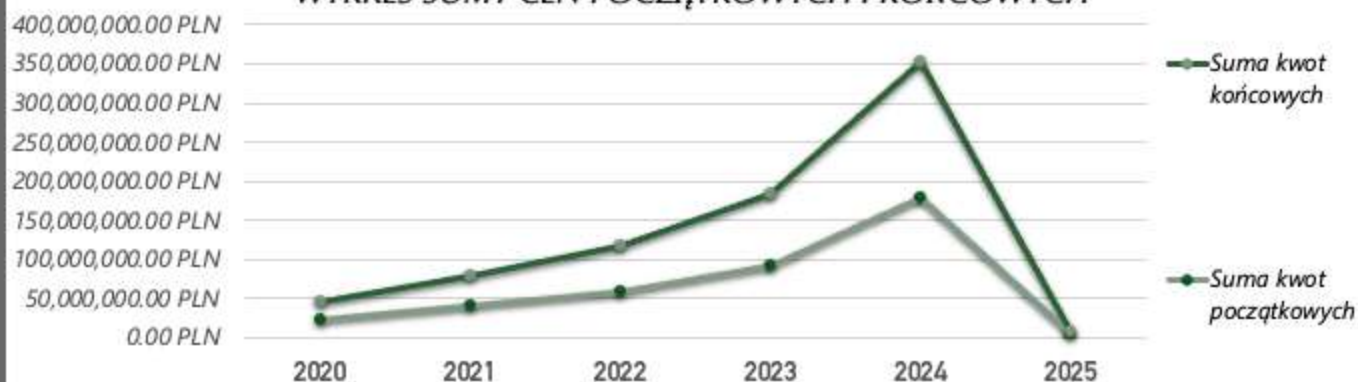
ŚREDNIA CENA KOŃCOWA

4,297.88 PLN

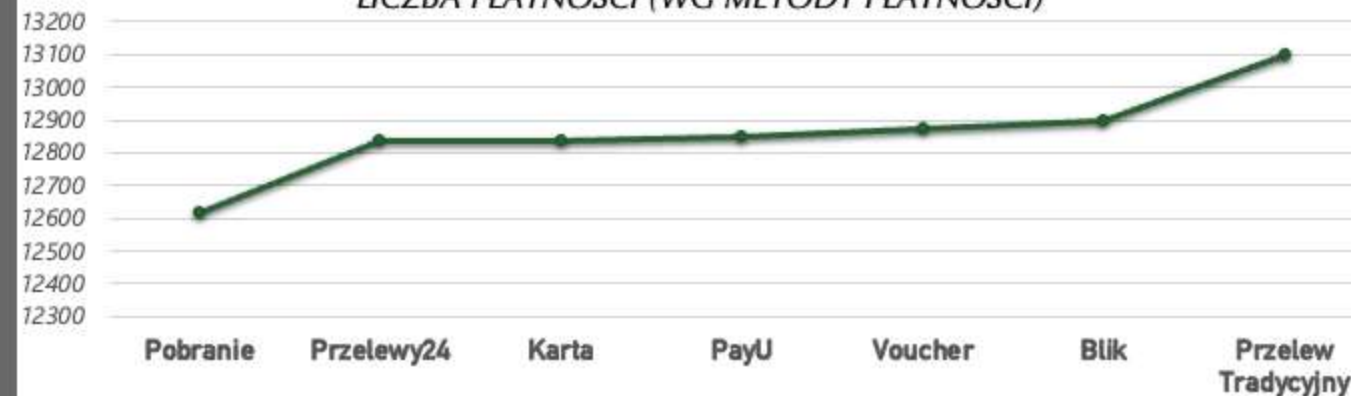
ŚREDNIA ILOŚĆ ZAMOWIEŃ NA PRACOWNIKA

6000

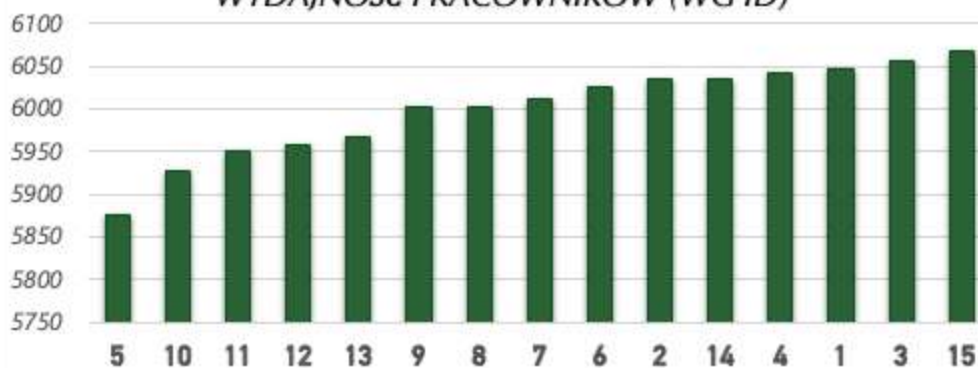
WYKRES SUMY CEN POCZĄTKOWYCH I KOŃCOWYCH



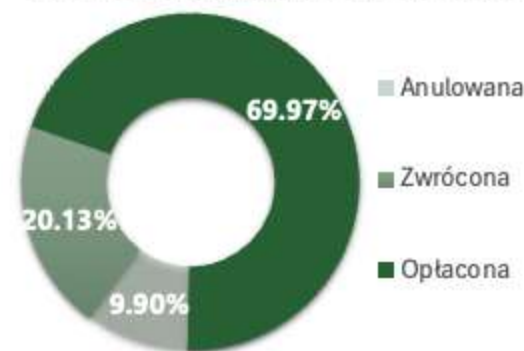
LICZBA PŁATNOŚCI (WG METODY PŁATNOŚCI)



WYDAJNOŚĆ PRACOWNIKÓW (WG ID)



PODZIAŁ NA STATUS PŁATNOŚCI



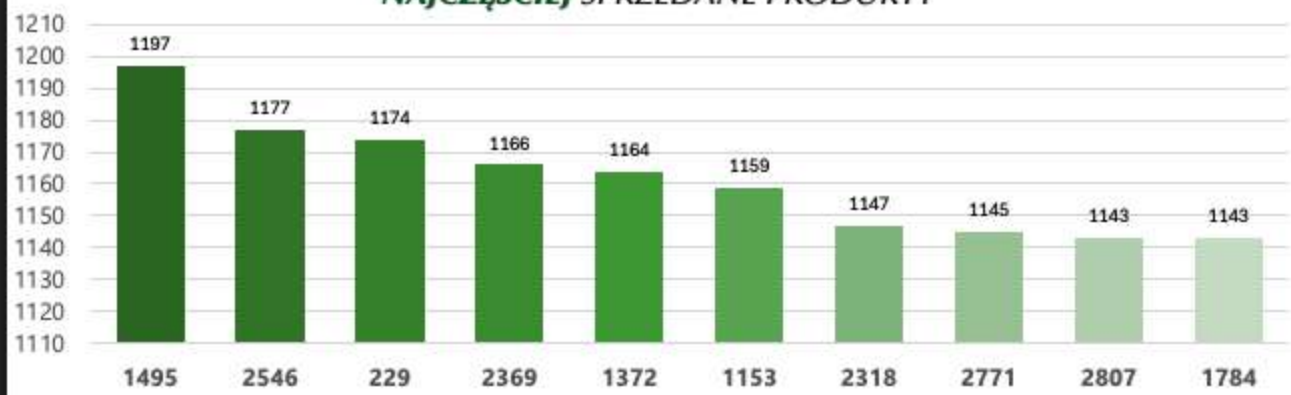
WYKRES SUMY RABATÓW (WG MIESIĘCY)





POZYCJE ZAMÓWIEN: DOKŁADNA ANALIZA

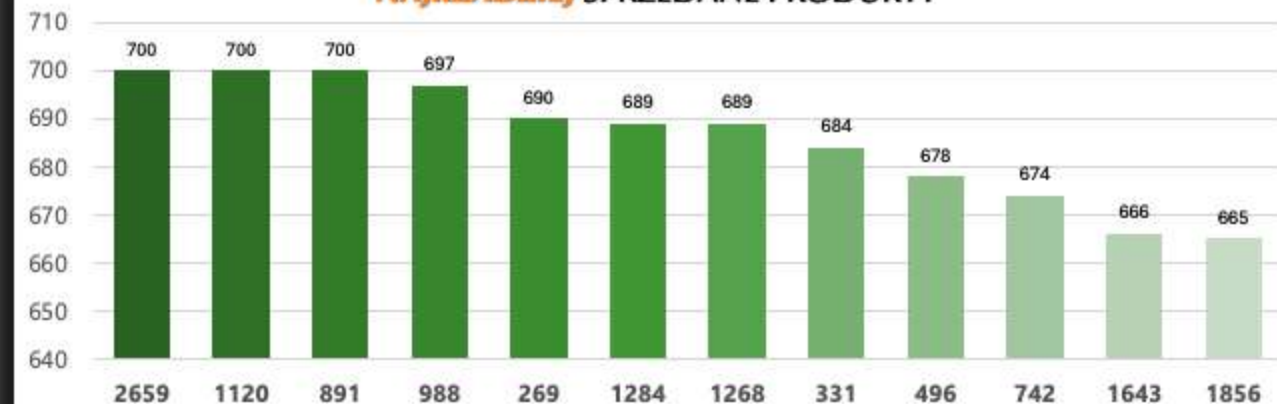
NAJCZĘŚCIEJ SPRZEDANE PRODUKTY



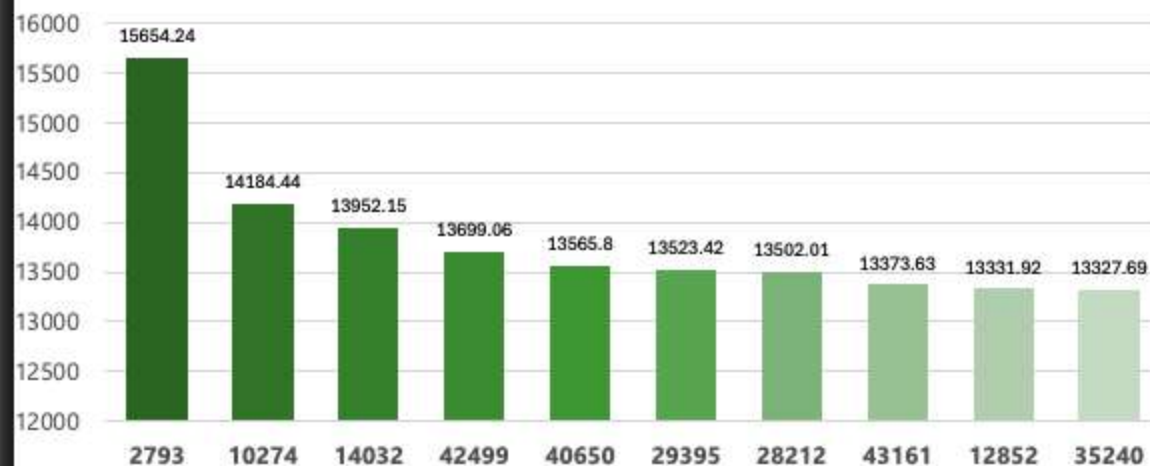
CAŁKOWITA SUMA ZAMÓWIEN

397,081,553.35 PLN

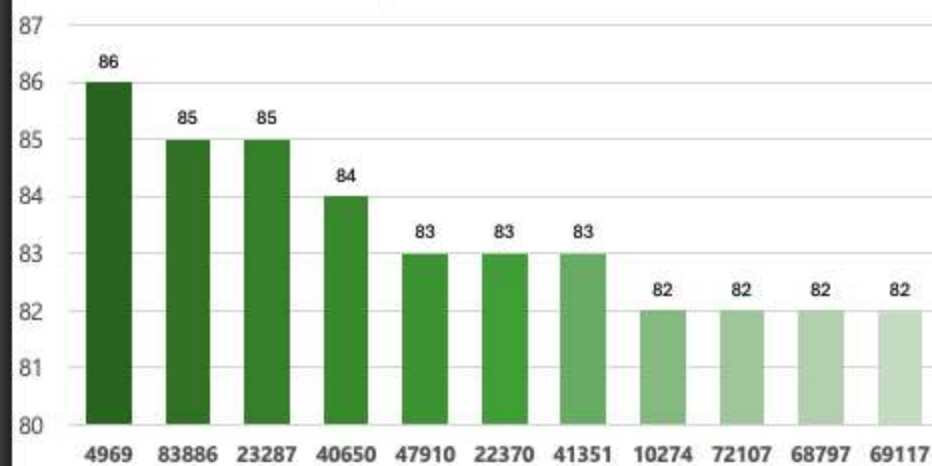
NAJRZADZIEJ SPRZEDANE PRODUKTY



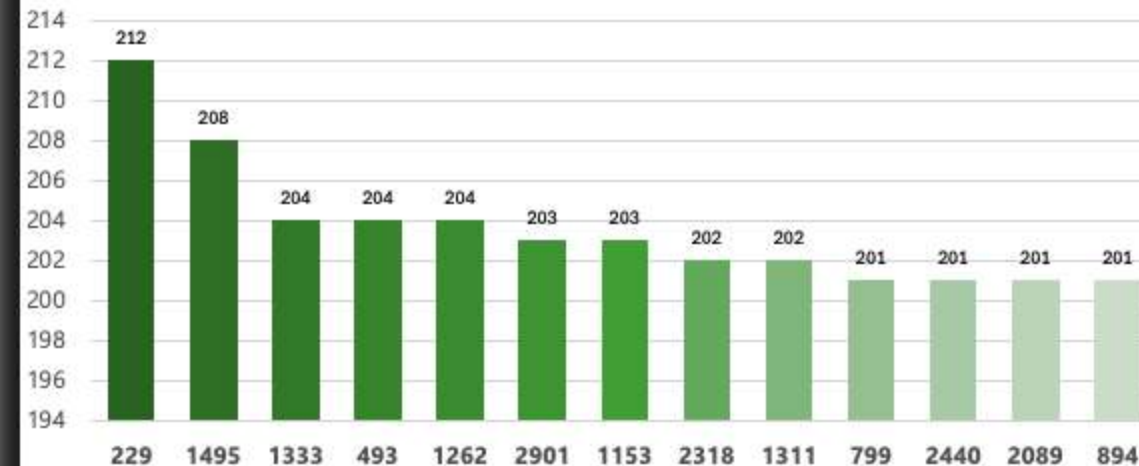
NAJDROŻSZE ZAMÓWIENIA



NAJWIĘKSZE ZAMÓWIENIA



NAJCZĘŚCIEJ WYSTĘPUJĄCE PRODUKTY W ZAMÓWIENIACH



SUMA IŁOŚCI PRODUKTÓW W ZAMÓWIENIACH

2732200

LICZBA ZAMÓWIEN

90000

LICZBA POZYCJI W ZAMÓWIENIACH

496764



WYSYŁKI: STATYSTYKI PRZESYŁEK

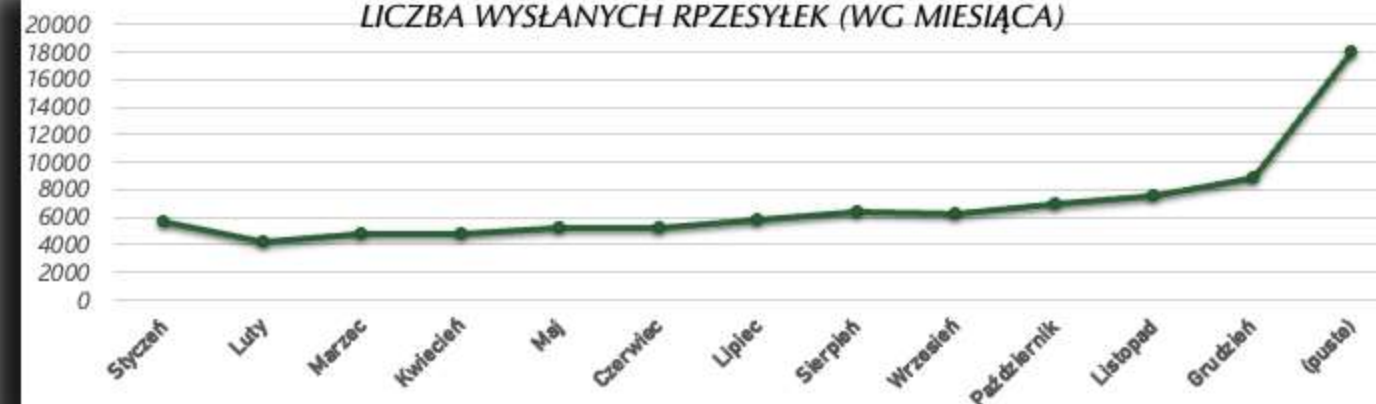
LICZBA WYSŁANYCH PRZESYŁEK (WG ROKU)



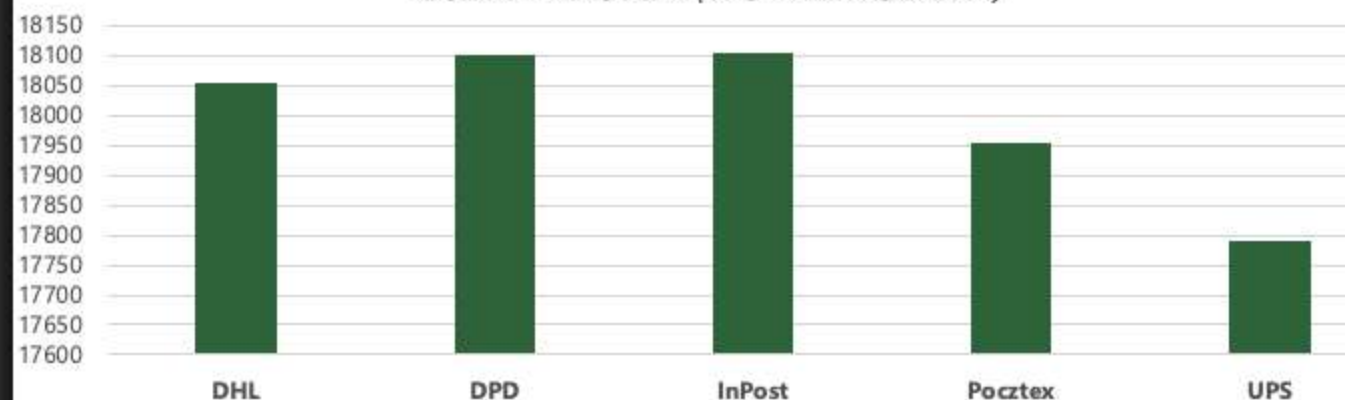
LICZBA DOSTARCZONYCH PRZESYŁEK

71996
LICZBA ANULOWANYCH PRZESYŁEK
18004

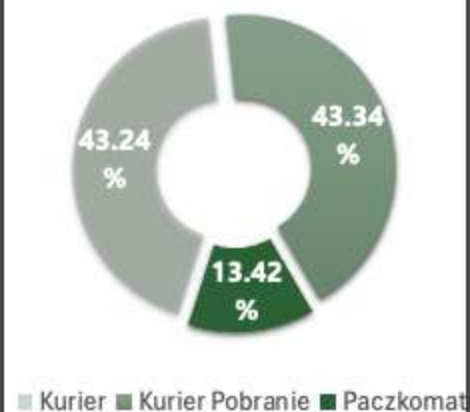
LICZBA WYSŁANYCH PRZESYŁEK (WG MIESIĄCA)



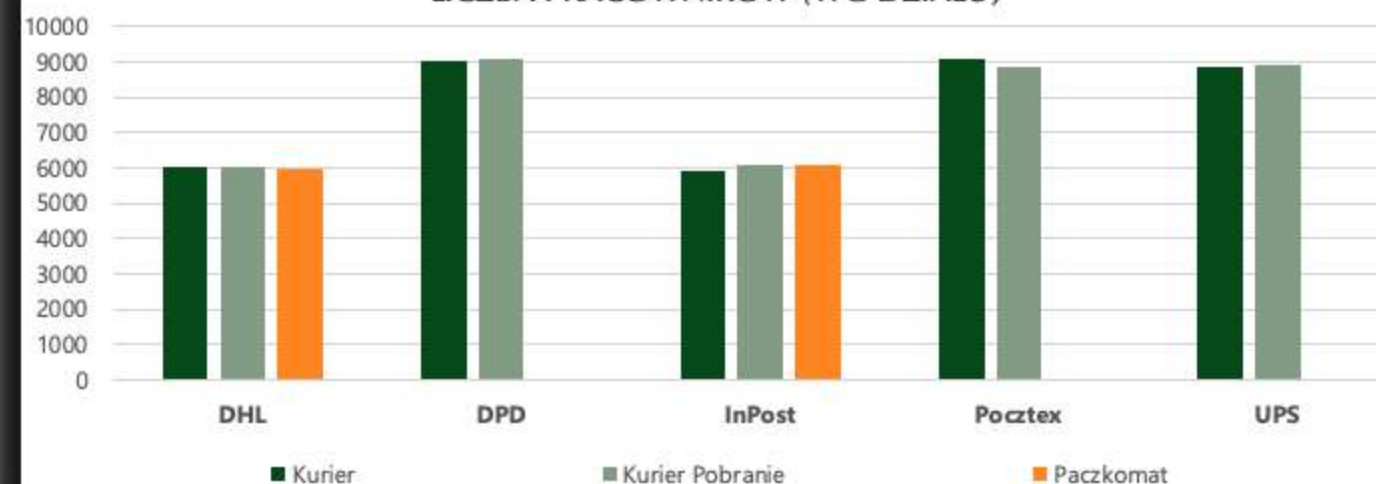
LICZBA PRZESYŁEK (WG PRZEWÓŹNIKA)



PODZIAŁ PRZESYŁEK NA FORME DOSTAWY



LICZBA PRACOWNIKÓW (WG DZIAŁU)



ECOSUPPS

Status	Przewoźnik	Forma dostawy	Rok	Miesiąc
Anulowane	DHL	Kurier	2020	Styczeń
	DPD		2021	Luty
			2022	Marzec
	InPost	Kurier Pobranie	2023	Kwiecień
	Pocztex		2024	Maj
			2025	Czerwiec
	UPS	Paczkomat	(puste)	Lipiec
				Sierpień
				Wrzesień
				Październik
				Listopad
				Grudzień