

Dokumentacija projekta “Student administration”

Tim 9

Ognjen Pantić 82/2017

Jovan Aničić 34/2017

Svrha ovog dokumenta je da opiše zahteve projekta "Student administration".

Korišćene tehnologije:

HTML – jezik za označavanje hiper tekstova za kreiranje kostura web stranica.

CSS – za stilizovan izgled web stranica.

JS – dinamički skriptni jezik za DHTML u kombinaciji sa HTMLom i CSSom.

MariaDB – SQL sistem za upravljanje bazama podataka.

Java – programski jezik.

Bootstrap – web radni okvir otvorenog koda za izgled stranice.

Spring – radni okvir otvorenog koda za izradu programa na različitim platformama.

Funkcionalnosti:

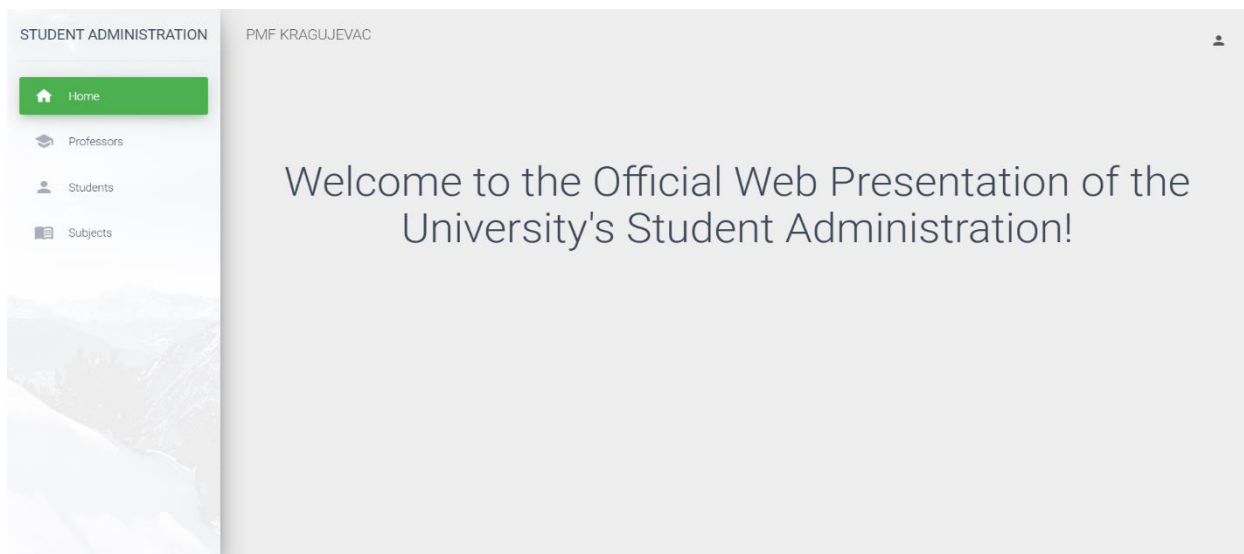
Administrator – dodavanje, izmena i brisanje profesora, studenata i predmeta

Profesor – bira predmete koje predaje, ima uvid u prijave na svojim predmetima i ocenjuje prijave.

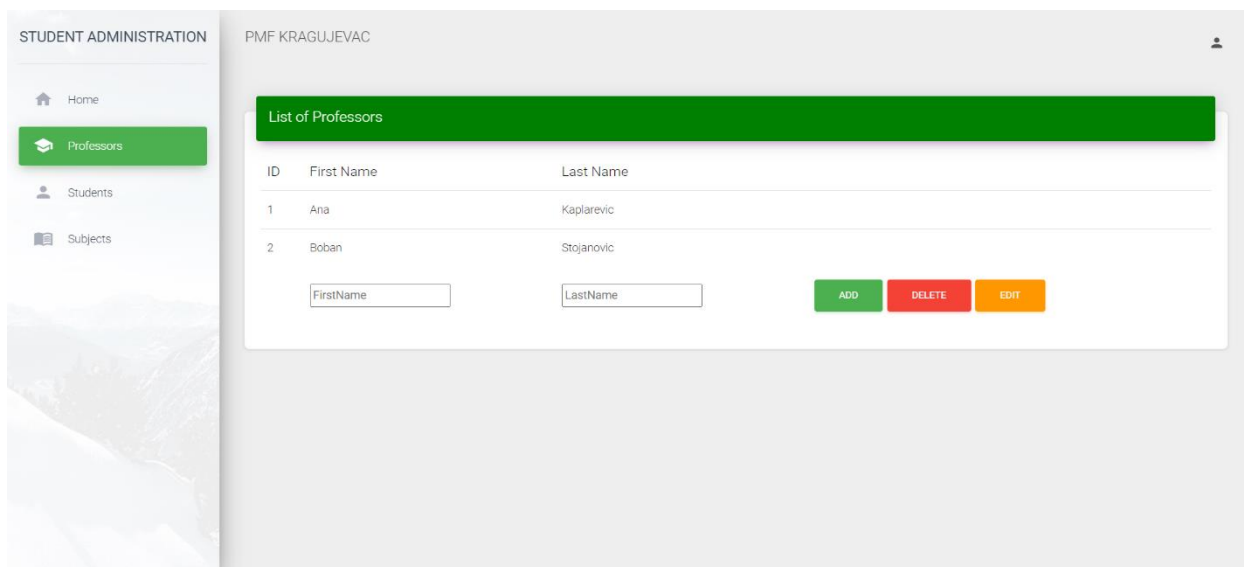
Student – prijavljuje ispite i ima uvid u položene ispite.

Za web aplikaciju je potreban internet pretraživač.

Prilikom logovanja korisnika, korisničko ime je ime_korisnika.prezime_korisnika (npr. petar.petrovic) a šifra je prezime korisnika (npr. Petrovic).



Kada se uloguje administrator prikazuje se početna strana I administrator može da bira sledeću stranu u meniju sa leve strane ili da se izloguje.



Kada administrator izabere stranu sa profesorima prikazuje se tabela svih profesora sa mogućnostima da se professor doda u listu, izmeni ili obriše.

STUDENT ADMINISTRATION

Home

Professors

Students

Subjects

PMF KRAGUJEVAC

List of Students

ID	First Name	Last Name	Index Number	Enrollment Year	Grade
1	Ognjen	Pantic	82	2017	2
2	Jovan	Anicic	34	2017	2

First Name

Last Name

0

0

0

ADD

DELETE

EDIT

Slično, kada administrator izabere stranu sa studentima prikazuje se tabela svih studenata sa mogućnostima da se student doda u listu, izmeni ili obriše.

STUDENT ADMINISTRATION

Home

Professors

Students

Subjects

PMF KRAGUJEVAC

List of Subjects

ID	Subject ID	Subject Name	ECTS
1	19.INF032	Osnovi programiranja	7
2	19.INF045	Praktikum iz programiranja 3	4

Subject ID

Subject Name

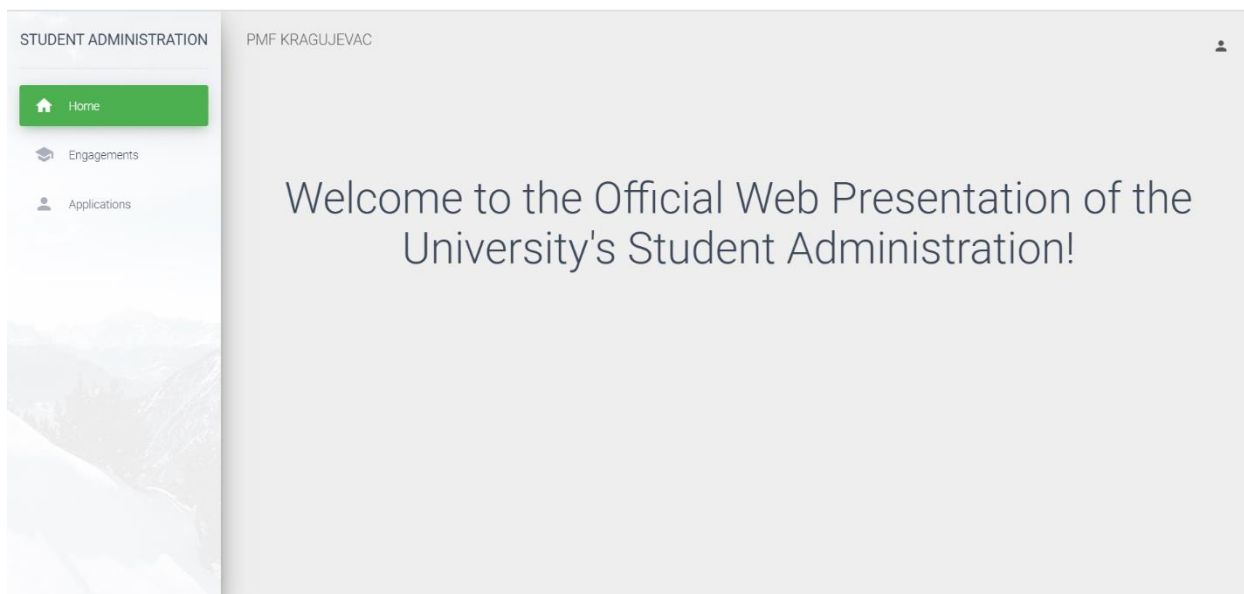
0

ADD

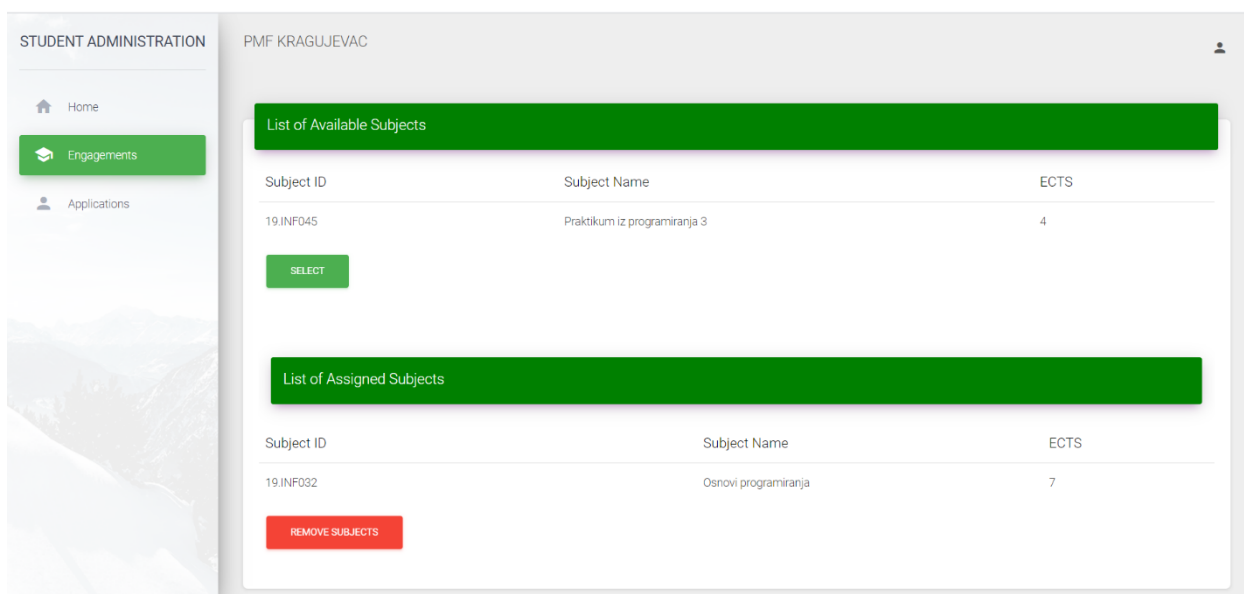
DELETE

EDIT

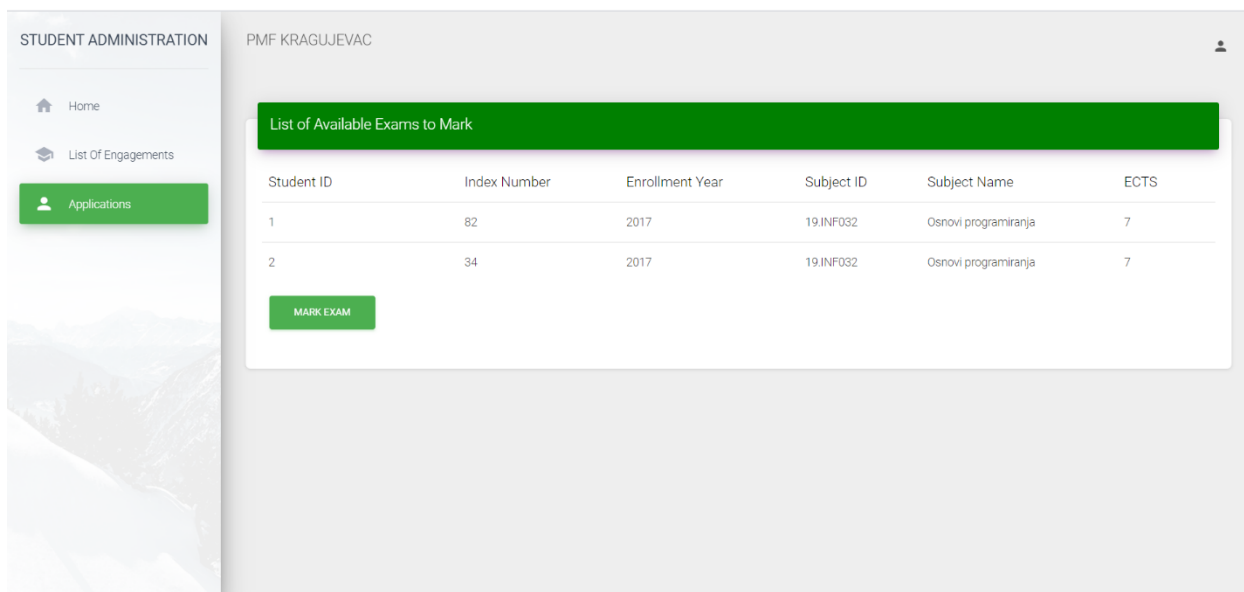
Kada administrator izabere stranu sa predmetima prikazuje se tabela svih predmeta sa mogućnostima da se predmet doda u listu, izmeni ili obriše.



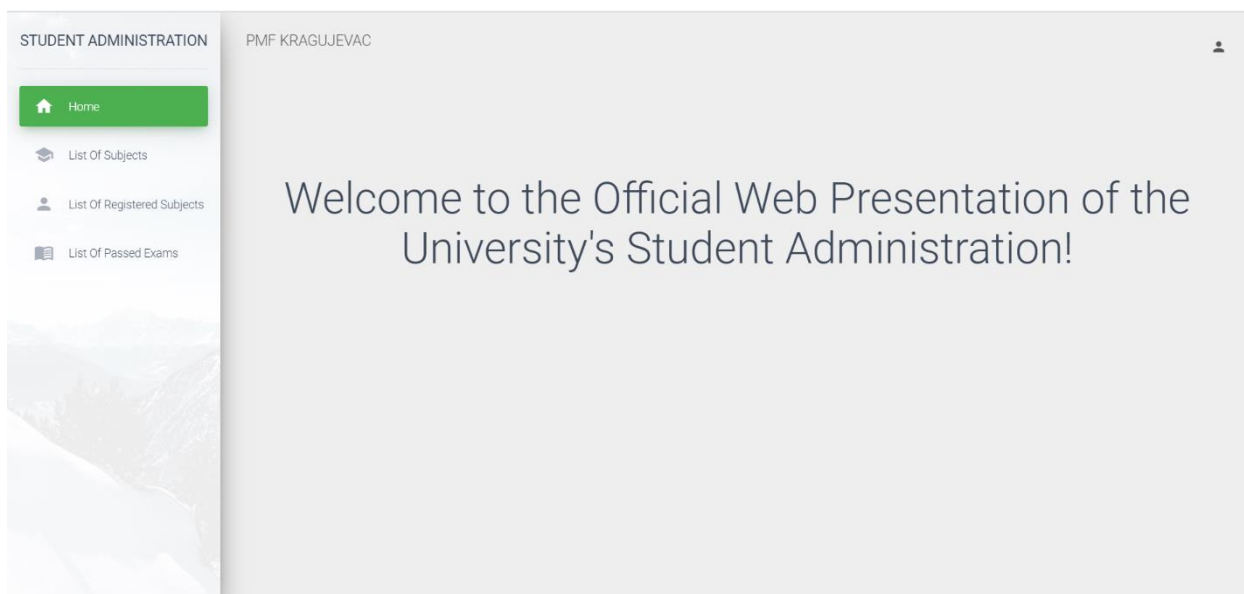
Kada se uloguje profesor prikazuje se početna strana I korisnik može da bira sledeću stranu u meniju sa leve strane ili da se izloguje.



Kada profesor izabere stranu sa predmetima prikazuje se tabela svih predmeta koje niko ne predaje sa mogućnošću da korisnik predmet izabere da predaje I tabela predmeta koje korisnik predaje sa mogućnošću da predmet prestane da predaje, odnosno da ga ukloni iz liste.



Kada profesor izabere stranu sa prijavama prikazuje se tabela svih prijava predmeta koje korisnik predaje sa mogućnošću da oceni studenta koji je podneo prijavu.



Kada se uloguje student prikazuje se početna strana I korisnik može da bira sledeću stranu u meniju sa leve strane ili da se izloguje.

STUDENT ADMINISTRATION

Home

List Of Subjects

List Of Registered Subjects

List Of Passed Exams

PMF KRAGUJEVAC

List of Available Subjects

Subject ID	Subject Name	ECTS
19-INF045	Praktikum iz programiranja 3	4

REGISTER

Kada student izabere stranu sa predmetima prikazuje se tabela svih predmeta sa mogućnošću da korisnik prijavi ispit.

STUDENT ADMINISTRATION

Home

List Of Subjects

List Of Registered Subjects

List Of Passed Exams

PMF KRAGUJEVAC

List of Registered Exams

Subject ID	Subject Name	ECTS
19-INF032	Osnovi programiranja	7

Kada student izabere stranu sa prijavljenim predmetima prikazuje se tabela svih predmeta koje je korisnik prijavio.


STUDENT ADMINISTRATION

Home

List Of Subjects

List Of Registered Subjects

List Of Passed Exams



PMF KRAGUJEVAC

List of Passed Exams

Subject ID	Subject Name	Mark
19 INF032	Osnovi programiranja	10

Kada student izabere stranu sa polozenim ispitima prikazuje se tabela svih ispita koje je korisnik položio.