

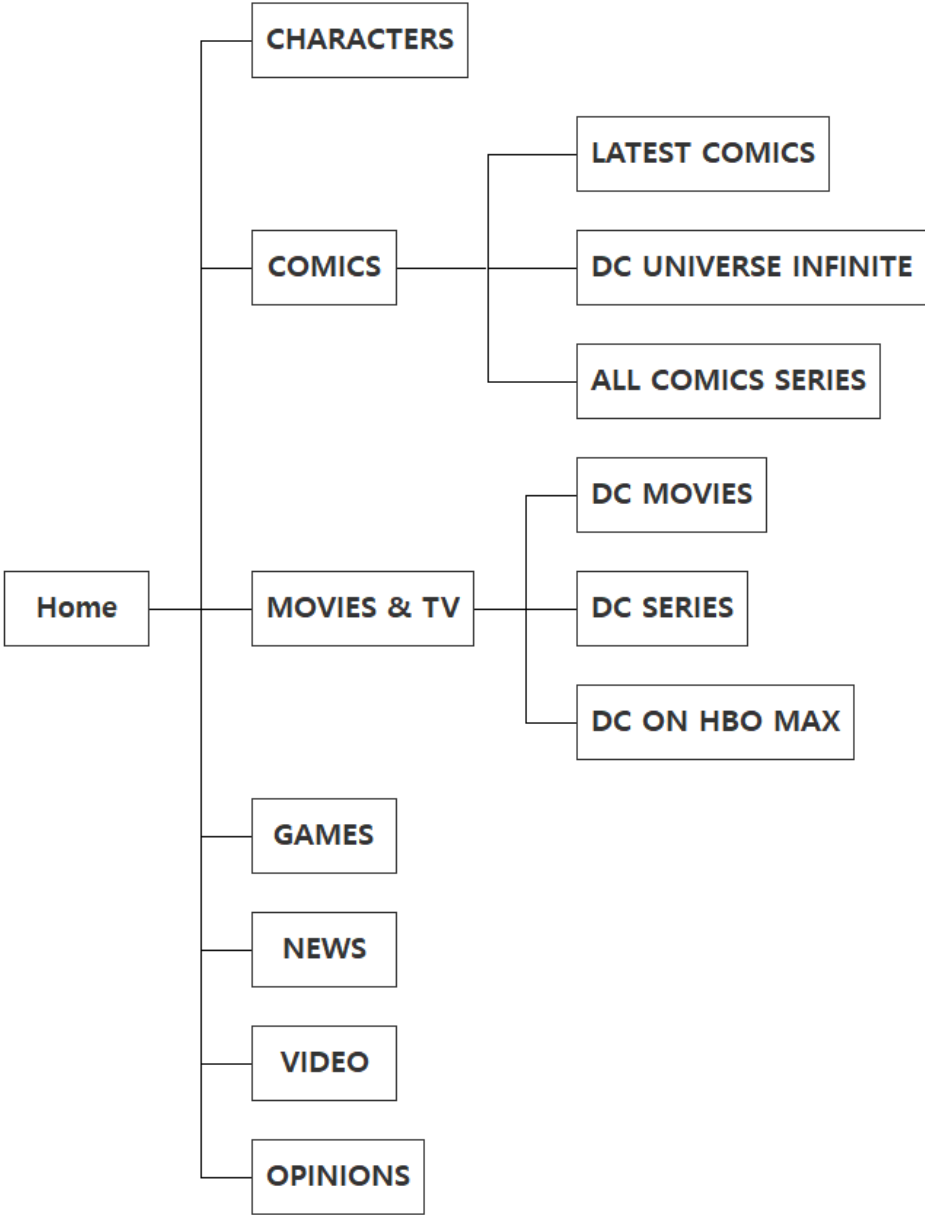
# 2차 웨딩프로젝트 : DC PJ

---

작성자 : TOM BRACE PARKER

작성일 : 2023.11.06

# 1. 메뉴 구조도



## 2. 공통모듈



### 상단동일모듈(상동모)

1. 로고
2. 서칭
3. 햄버거 버튼
4. 전체메뉴

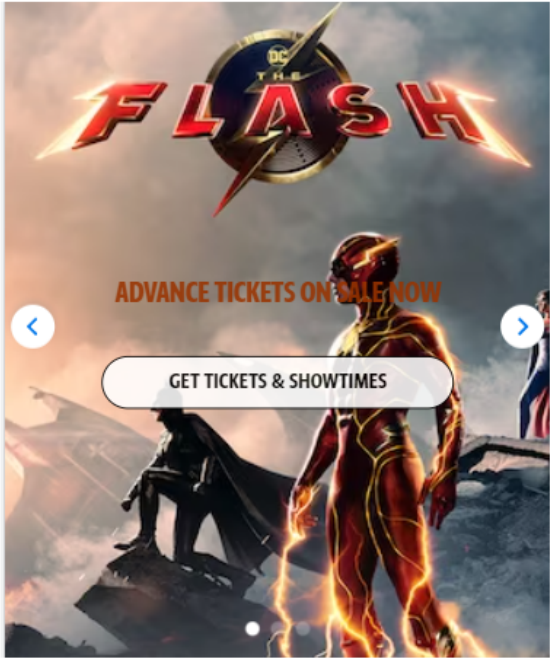
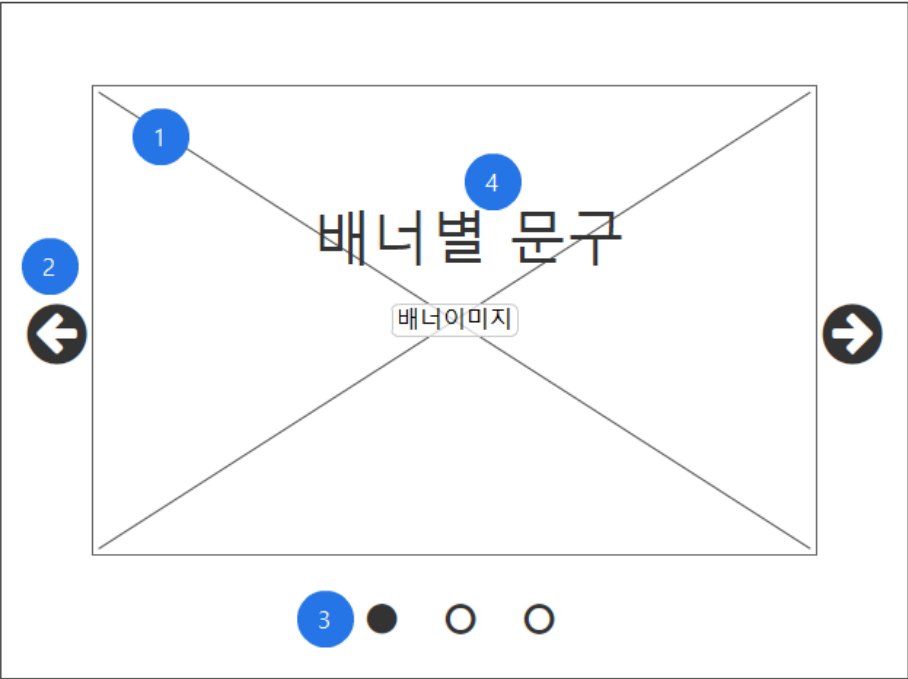
### 하단동일모듈(하동모)

1. 로고
2. 공통링크
3. 업체표시

### 3.파트모듈 1 : 배너모듈

배너모듈(배모)

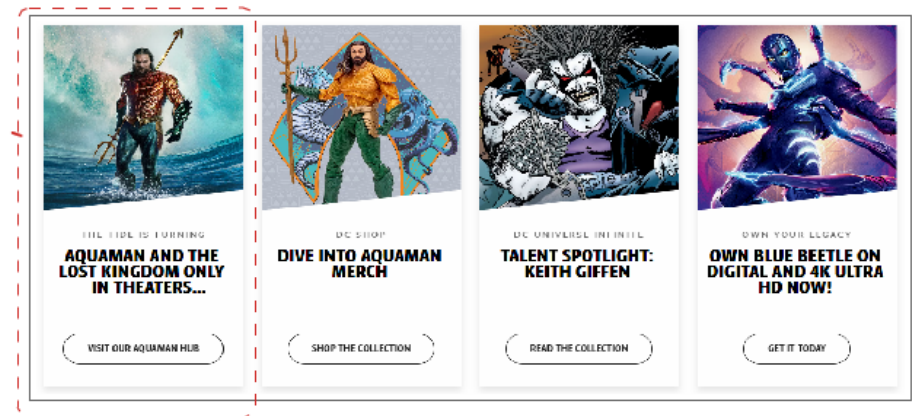
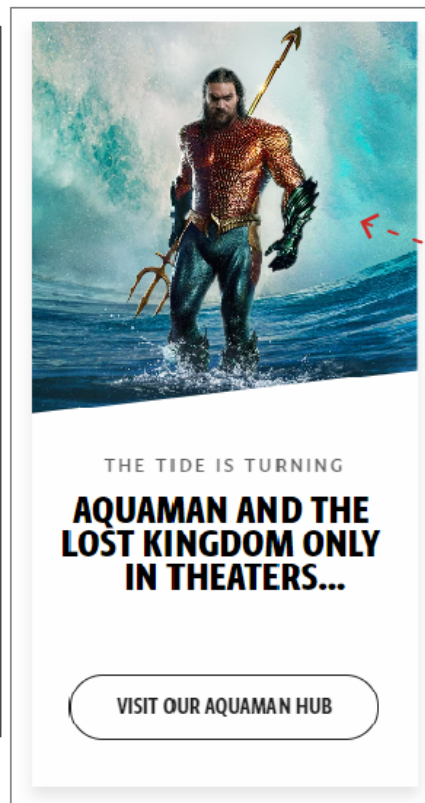
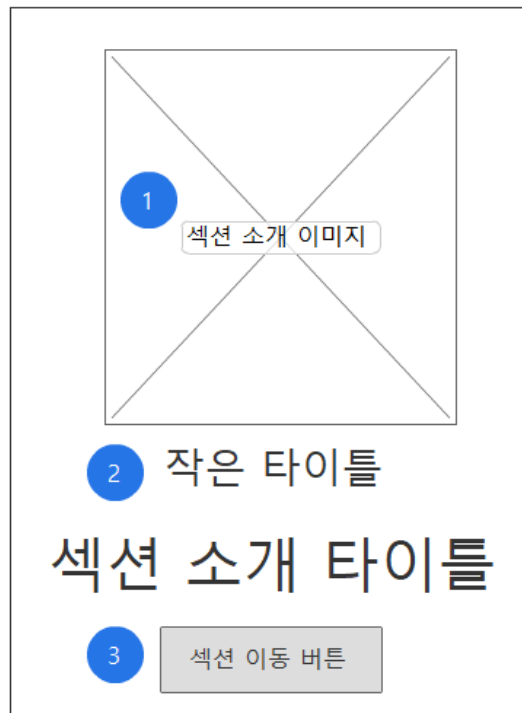
- 1. 배너 이미지박스(이미지포함)
- 2. 양쪽이동버튼
- 3. 배너블릿
- 4. 배너별정보



## 4.파트모듈 2 : 섹션 소개 모듈

### 섹션모듈

1. 배너 이미지박스(이미지포함)
  2. 섹션 타이틀 박스
  3. 섹션 이동 버튼
- > 해당 모듈 기본 4개로 구성



## 5.파트모듈 3 : 미디어 소개 모듈

비디오 소개 모듈 (동소모)

1. 비디오: 아이프레임(유튜브)
2. 비디오 타이틀 박스
3. 비디오 설명 박스

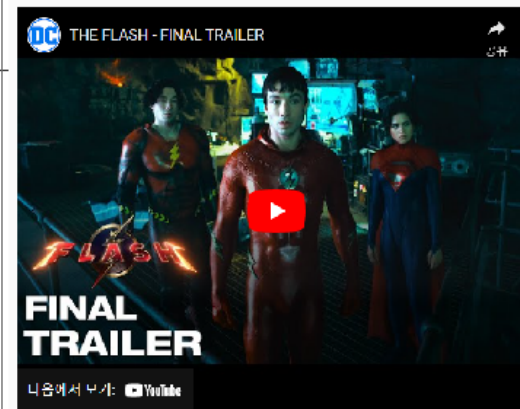


2 작은 타이틀

# 섹션 소개 타이틀

3 요약소개

설명 [관련링크](#)



FEATURED VIDEO

### THE FLASH - FINAL TRAILER

Are YOU ready? THE FLASH - Only in Theaters June 16.

Advance tickets available now! [Visit our official Flash hub](#) for tickets and showtimes!

## 6.파트모듈 4: 비디오 스와이프 모듈



## 6.파트모듈 4: 캐릭터 모듈



캐릭터 모듈(개요)

1. 캐릭터 모듈 전체 제목

2. 캐릭터 이미지

3. 캐릭터 이름

-> 개별 캐릭터 클릭시  
캐릭터 상세 소개 페이지로 이동

### WHO'S WHO: THE JUSTICE LEAGUE



SUPERMAN



BATMAN



WONDER  
WOMAN



GREEN  
LANTERN



THE FLASH



AQUAMAN

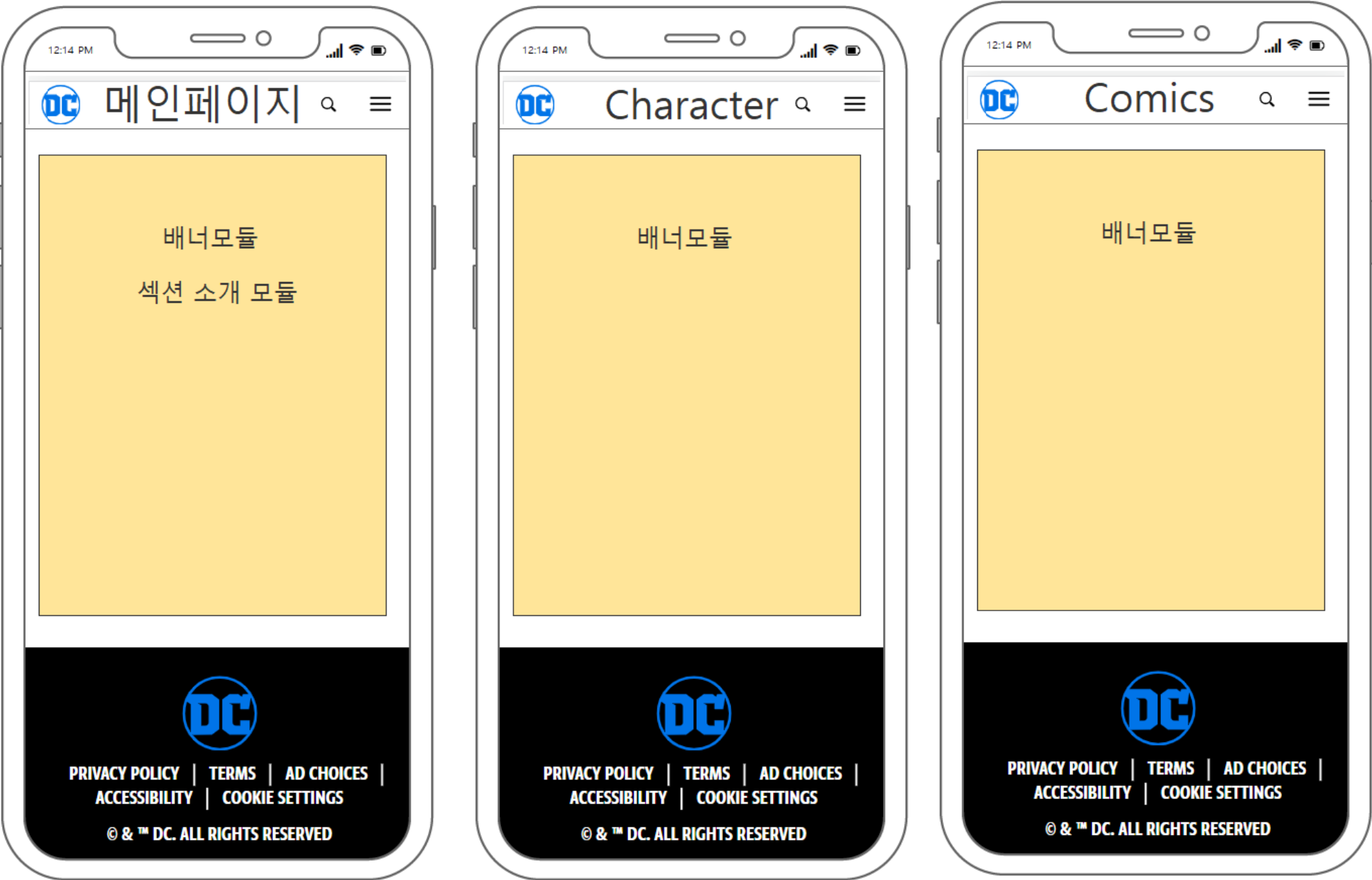


CYBORG

캐릭터 소개 상세 페이지



# 4.페이지별 구성



# 4.페이지별 구성 2



# 4.페이지별 구성 3

