
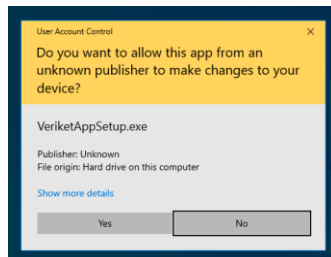


VeriketAppSetup Kurulum Kılavuzu

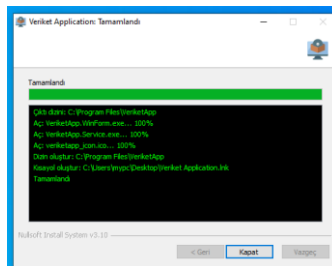
- NSIS script ile oluşturulmuş olan “**VeriketAppSetup.exe**” uygulaması çift tıklayarak çalıştırılır.



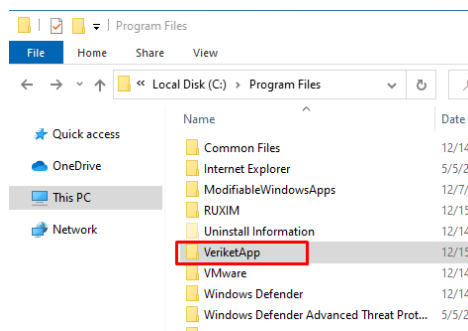
- Setup dosyası çalıştığında ekrana gelen yetki uyarısına **“Yes”** diyerek devam edilir.



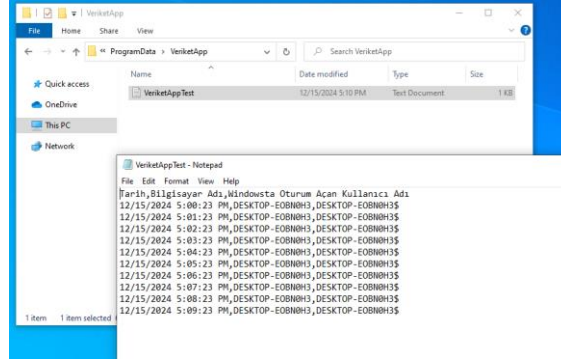
- İlgili dosyaların kopyalanması ve klasörlerin oluşturulması işlemi başlatılır.



- “C:\Program Files” altında “VeriketApp” klasörü oluşmuş ve içerisine dosyalar kopyalanmıştır.




- “ProgramData” altında da “VeriketApp” klasörü oluşmuş ve içerisine “VeriketAppTest” dosyası oluşturulmuştur.



- Hizmetler (Services) altında “Veriket Application Test” servisi eklenmiştir.

User Profile Service	This service is responsible for loadin...	Running	Automatic	Local System
Veriket Application Test	Veriket Application Test Service	Running	Automatic	Local System
Virtual Disk	Provides management services for ...	Manual	Automatic	Local System
VMware Alias Manager and ...	Alias Manager and Ticket Service	Running	Automatic	Local System
VMware Snapshot Provider	VMware Snapshot Provider	Manual	Automatic	Local System
VMware SVGA Helper Service	Helps VMware SVGA driver by colle...	Running	Automatic	Local System
VMware Tools	Provides support for synchronizing ...	Running	Automatic	Local System

- Masaüstüne winform projesinin kısayolu “Veriket Application” adıyla oluşturulur.



- Masaüstünde oluşturulan “Veriket Application” exe’si çift tıklayarak çalıştırılır, ardından “Get Logs From CSV File” butonuna tıklayarak loglar görüntülenir.

