




令和7年 8月度確定 損益計算書



令和7年9月24日

支店長	課 長	担 当
		

(単位:千円)

		福 岡	工事部門				硝子建材部門			樹脂建材部門	GSセンター	
			工事部 計	硝子工事	ビルサッシ	内装工事	硝子樹脂 計	硝 子	建 材	樹 脂		
売 上 高	前年実績	263,501	152,169	107,927	16,482	27,760	106,039	47,091	39,922	19,026	5,293	
	本年目標	267,600	159,600	132,600	11,000	16,000	101,000	43,896	44,104	13,000	7,000	
	本年実績	286,698	159,587	127,598	4,893	27,096	123,337	57,697	56,749	8,891	3,774	
	前年比%	108.8%	104.9%	118.2%	29.7%	97.6%	116.3%	122.5%	142.1%	46.7%	71.3%	
	目標比%	107.1%	100.0%	96.2%	44.5%	169.4%	122.1%	131.4%	128.7%	68.4%	53.9%	
売 総 上 利 益	前年実績	71,033	46,622	41,950	767	3,905	22,945	9,668	9,083	4,194	1,466	
	本年目標	50,685	24,521	19,141	880	4,500	24,554	11,670	10,154	2,730	1,610	
	本年実績	54,438	28,293	23,054	293	4,946	25,647	11,392	12,684	1,571	498	
	前年比%	76.6%	60.7%	55.0%	38.2%	126.7%	111.8%	117.8%	139.6%	37.5%	34.0%	
	目標比%	107.4%	115.4%	120.4%	33.3%	109.9%	104.5%	97.6%	124.9%	57.5%	30.9%	
売 総 上 利 益 率	前年実績	27.0%	30.6%	38.9%	4.7%	14.1%	21.6%	20.5%	22.8%	22.0%	27.7%	
	本年目標	18.9%	15.4%	14.4%	8.0%	28.1%	24.3%	26.6%	23.0%	21.0%	23.0%	
	本年実績	19.0%	17.7%	18.1%	6.0%	18.3%	20.8%	19.7%	22.4%	17.7%	13.2%	
	前年比%	70.4%	57.9%	46.5%	128.7%	129.8%	96.1%	96.2%	98.2%	80.2%	47.6%	
	目標比%	100.2%	115.4%	125.2%	74.9%	64.9%	85.5%	74.3%	97.1%	84.1%	57.4%	
営 業 経 費	前年実績	36,978	16,142				18,784	15,210			3,574	2,052
	本年目標	36,087	14,978				19,197	16,120			3,077	1,912
	本年実績	45,704	20,441				23,701	20,790			2,911	1,562
	前年比%	123.6%	126.6%				126.2%	136.7%			81.4%	76%
	目標比%	126.6%	1.0%				123.5%	129%			95%	82%
営 業 利 益	前年実績	34,055	30,480				4,161	3,541			620	▲ 586
	本年目標	14,598	9,543				5,357	5,704			▲ 347	▲ 302
	本年実績	8,734	7,852				1,946	3,286			▲ 1,340	▲ 1,064
	前年比%	25.6%	25.8%				46.8%	92.8%			-216.1%	182%
	目標比%	59.8%	82.3%				36.3%	58%			386%	352%
営業外収入(リベート他)		110	75				35	35				
営業外収入(その他)		388					190	0			190	8
社 内 利 息 A・B		5,133	2,632				2,501	2,188			313	
本 店 管 理 費		4,492	2,338				2,154	1,768			386	
目 標 経 常 利 益		4,986	4,230				1,058	2,158			▲ 1100	▲ 302
当 月 経 常 利 益		▲ 583	2,957				▲ 2,484	▲ 635			▲ 1,849	▲ 1,056
差 額		▲ 5,569	▲ 1,273				▲ 3,542	▲ 2,793			▲ 749	▲ 754
経 営 経 析	一人当り売上高	4,624	5,148				4,253	4,402			2,964	1,887
	人 員 数	62	31				29	26			3	2
	一人粗利額	878	913				884	926			524	249
	人 員 数	63	32				29	26			3	2
	過 不 足											
	労働分配率											
資 金 繰 分 析	キャッシュフロー											
	在 庫 高											
	在庫回転期間/月											
	売 掛 金 残 高											
	売掛金回転期間/月											
当月度受注高												
当月末受注残高		1,187,004	1,161,199	983,433	142,395	35,371	25,805	25,805			0	

令和7年 8月度 損益計算書
(9 ~ 8月確定)

令和7年9月24日		
支店長	課 長	担 当
		

(単位:千円)

		福 岡	工事部門				硝子建材部門			樹脂建材部門		GSセンター
			工事部 計	硝子工事	ビルサッシ	内装工事	硝子樹脂 計	硝 子	建 材	樹 脂		
売 上 高	前年実績	3,342,710	2,009,305	1,619,461	180,776	209,068	1,252,746	521,806	524,228	206,712	80,659	
	本年目標	3,277,885	1,906,885	1,582,885	132,000	192,000	1,287,000	531,054	568,946	187,000	84,000	
	本年実績	3,460,922	1,890,481	1,533,582	133,763	223,136	1,517,248	660,614	664,177	192,457	53,193	
	前年比%	103.5%	94.1%	94.7%	74.0%	106.7%	121.1%	126.6%	126.7%	93.1%	65.9%	
	目標比%	105.6%	99.1%	96.9%	101.3%	116.2%	117.9%	124.4%	116.7%	102.9%	63.3%	
売 上 利 益	前年実績	642,819	324,777	266,736	8,533	49,508	295,695	134,697	116,961	44,037	22,347	
	本年目標	625,106	293,636	229,076	10,560	54,000	312,150	145,877	126,923	39,350	19,320	
	本年実績	666,931	318,939	251,822	8,078	59,039	335,913	141,357	156,946	37,610	12,079	
	前年比%	103.8%	98.2%	94.4%	94.7%	119.3%	113.6%	104.9%	134.2%	85.4%	54.1%	
	目標比%	106.7%	108.6%	109.9%	76.5%	109.3%	107.6%	96.9%	123.7%	95.6%	62.5%	
売 上 利 益 率	前年実績	19.2%	16.2%	16.5%	4.7%	23.7%	23.6%	25.8%	22.3%	21.3%	27.7%	
	本年目標	19.1%	15.4%	14.5%	8.0%	28.1%	24.3%	27.5%	22.3%	21.0%	23.0%	
	本年実績	19.3%	16.9%	16.4%	6.0%	26.5%	22.1%	21.4%	23.6%	19.5%	22.7%	
	前年比%	100.2%	104.4%	99.7%	127.9%	111.7%	93.8%	82.9%	105.9%	91.7%	82.0%	
	目標比%	101.0%	109.6%	113.5%	75.5%	94.1%	91.3%	77.9%	105.9%	92.9%	98.7%	
営 業 経 費	前年実績	447,399	181,672				242,349	195,987			46,362	23,378
	本年目標	442,709	184,226				234,406	196,243			38,163	24,077
	本年実績	467,077	195,551				253,249	218,806			34,443	18,277
	前年比%	104.4%	107.6%				104.5%	111.6%			74.3%	78.2%
	目標比%	105.5%	106.1%				108.0%	111.5%			90.3%	75.9%
営 業 利 益	前年実績	195,420	143,105				53,346	55,671			▲ 2,325	▲ 1,031
	本年目標	182,397	109,410				77,744	76,557			1,187	▲ 4,757
	本年実績	199,854	123,388				82,664	79,497			3,167	▲ 6,198
	前年比%	102.3%	86.2%				155.0%	142.8%			-136.2%	601%
	目標比%	109.6%	112.8%				106.3%	104%			267%	130%
営業外収入(リベート他)		1,605	962				643	643			0	0
営業外収入(その他)		3,472	194				2,748	488			2,260	340
社 内 利 息 A・B		62,764	33,154				29,609	24,569			5,040	1
本 店 管 理 費		53,904	28,056				25,848	21,216			4,632	0
目 標 経 常 利 益		67,253	45,754				26,256	34,105			▲ 7,849	▲ 4,757
累 計 経 常 利 益		88,073	63,334				30,598	34,843			▲ 4,245	▲ 5,859
差 額		20,820	17,580				4,342	738			3,604	▲ 1,102
当 月 純 利 益												
経 労	人 員 数	64	32				30	27			3	2
経 営 分 析	一人当り売上高	54,935	59,078				52,319	50,954			64,152	26,597
	人 員 数	63	32				29	26			3	2
	一人粗利額	10,586	9,967				11,583	11,473			12,537	6,040
	一人人件費											
	過 不 足											
労働分配率												
資 金	キャッシュフロー											
	在 庫 高											
繰 分 析	在庫回転期間/月											
	売 掛 金 残 高											
売掛金回転期間/月												
当月度受注高												
当月末受注残高												