

Mele ご利用方法

本サービス「Mele」は、音声共有プラットフォームです。

<http://ok09ra.pythonanywhere.com/>

楽器演奏や歌声など、好きな音声を15秒～30秒でアップすることができます。

自分の投稿した音声の、再生回数やいいね数が、他人に見られることはありません。

また、他の人の投稿に「いいね」を何回でも押すことができます。

また、本サービスは試作版のため、みなさんのご意見やご提案を是非お寄せください。

どうぞよろしくお願いいたします。

<https://forms.gle/MrLyHjDCHWoUUCiEA>

さらにニーズをつかむためのアンケートも実施しておりますので、是非ご協力ください。

<https://forms.gle/8VLmeD7sUa33kLNU8>

何かご質問がありましたら、以下のメールアドレスまでご連絡ください。

rtsk@asagi.waseda.jp

～使い方～

- ①新規会員登録
- ②ログイン
- ③音声を投稿する
- ④投稿した音声を確認・共有する
- ⑤「いいね」する・共有する
- ⑥ランキングを見る

①新規会員登録

Mele

[メインページ](#) [投稿](#) [ランキング](#) [マイページ](#)

please login

[Sign in](#)

[初めての方はこちらから登録](#)

「初めての方はこちらから登録」を選択し、ユーザー名とパスワードを設定してください。

②ログイン



Mele

log in

メインページ 投稿 ランキング マイページ

Please sign up

username

Password

Sign in

ページ上部の「log in」をタップし、ログインしてください。

③音声投稿



Mele

こんにちはd36さん

メインページ 投稿 ランキング マイページ log out

タイトル:

音声: ファイルを選択 ファイル未選択

作成する 戻る

「投稿」というタブから、好きな音声をアップすることができます。タイトルを入力し、ファイルを選択してください。

※15-30 秒程度の音声ファイルのみアップできます

※mp3 または m4a ファイルがアップできます

※ビデオや写真はアップロードできません

※iPhone の場合、デフォルトのボイスレコーダーではなく、「AVR X」というアプリで mp3 形式を指定して録音してください([AVR X のダウンロードはこちら](#))

④投稿した音声を確認・共有する



Mele

こんにちはd36さん

メインページ 投稿 ランキング マイページ log out

d36

ログアウト

Testooo

▶ -00:00

いいね SCORE :2

詳細

投稿した音声は「マイページ」からまとめて確認することができます

「マイページ」のリンクで、友達に自分の作品を共有しましょう。

ここに表示されている「いいね」の数は、他人からは見えません。


⑤「いいね」する・共有する

Mele

こんにちはd36さん

[メインページ](#) [投稿](#) [ランキング](#) [マイページ](#) [log out](#)


test9

 -00:00

By demo4

[いいね](#) [詳細](#)

aaanew

 -00:00

By okuda

[いいね](#) [詳細](#)

音声は、メインページから聞くことができます。

「いいね」は何回でも押すことができます。

特定の音声を共有したい場合は、「詳細」をタップすると、その投稿のみが表示されたページに遷移しますので、そのリンクを共有してください。

⑥ランキングを見る


Mele

こんにちはd36さん

[メインページ](#) [投稿](#) [ランキング](#) [マイページ](#) [log out](#)

いいねランキング

test5

 -00:00

By demo1

[いいね](#) [詳細](#)

test6

 -00:00

By demo1

[いいね](#) [詳細](#)

「ランキング」からランキングを見ることができます。

いいね数の多い投稿ほど、上に表示されています。