

1. Соответствие вёрстки исходному макету и техническому заданию.

1)

ID.01

Описание: Текст на странице в блоке Разделение обязанностей не соответствует исходному макету

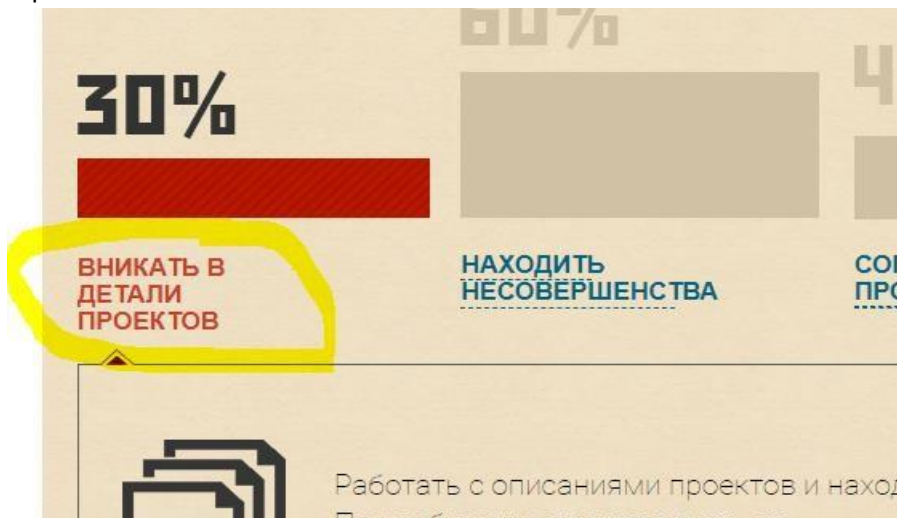
Шаги:

1. Открыть страницу (ссылка)

Фактический результат: Страница не соответствует макету.

Ожидаемый результат: Страница соответствует макету.

Скриншот:



2)

ID.02

Описание: Текст "Разделение обязанностей" выходит на границы

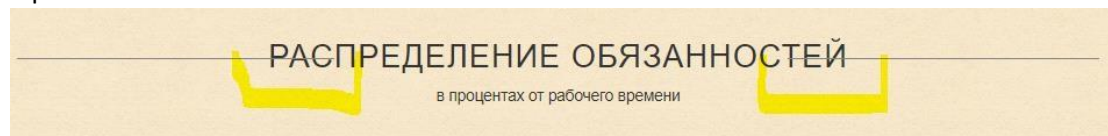
Шаги:

1. Открыть страницу (ссылка)

Фактический результат: Текст "Разделение обязанностей" выходит на границы, страница не соответствует макету.

Ожидаемый результат: Страница соответствует макету.

Скриншот:



3)

ID.03

Описание: Едет текст в поле для комментария в блоке отправки e-mail.

Шаги:

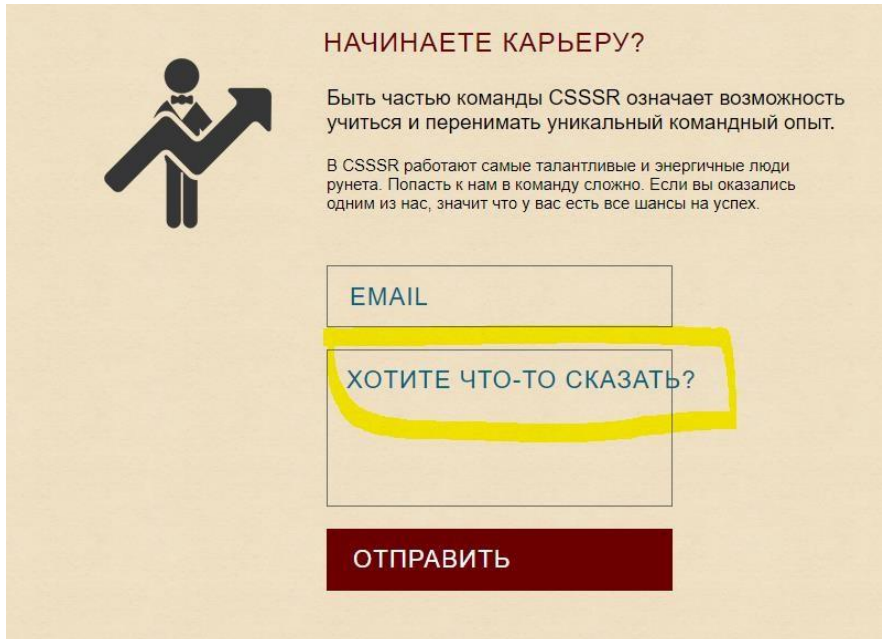
1. Открыть страницу (ссылка)

Фактический результат: Едет текст в поле для комментария в блоке отправки e-mail.

Страница не соответствует макету.

Ожидаемый результат: Страница соответствует макету.

Скриншот:



НАЧИНАЕТЕ КАРЬЕРУ?

Быть частью команды CSSSR означает возможность учиться и перенимать уникальный командный опыт.

В CSSSR работают самые талантливые и энергичные люди рунета. Попасть к нам в команду сложно. Если вы оказались одним из нас, значит что у вас есть все шансы на успех.

EMAIL

ХОТИТЕ ЧТО-ТО СКАЗАТЬ?

ОТПРАВИТЬ

4)

ID.04

Предусловие: Открыта страница (ссылка)

Описание: Не тянется синий фон при ширине окна браузера более 1024px

Шаги:

1. Изменить ширину окна браузера на значение более 1024px, например, 1100px.

Фактический результат: Синий фон тянется при ширине окна браузера более 1208px.

Ожидаемый результат: Синий фон тянется при ширине окна браузера более 1024px.

5)

ID.05

Описание: Шрифт текста на странице не соответствует исходному макету

Шаги:

1. Открыть страницу (ссылка)

Фактический результат: Шрифт текста на странице не соответствует макету.

Ожидаемый результат: Шрифт текста на странице соответствует макету.

Скриншот:



6)

ID.06

Описание: Цвет текста на странице не соответствует исходному макету

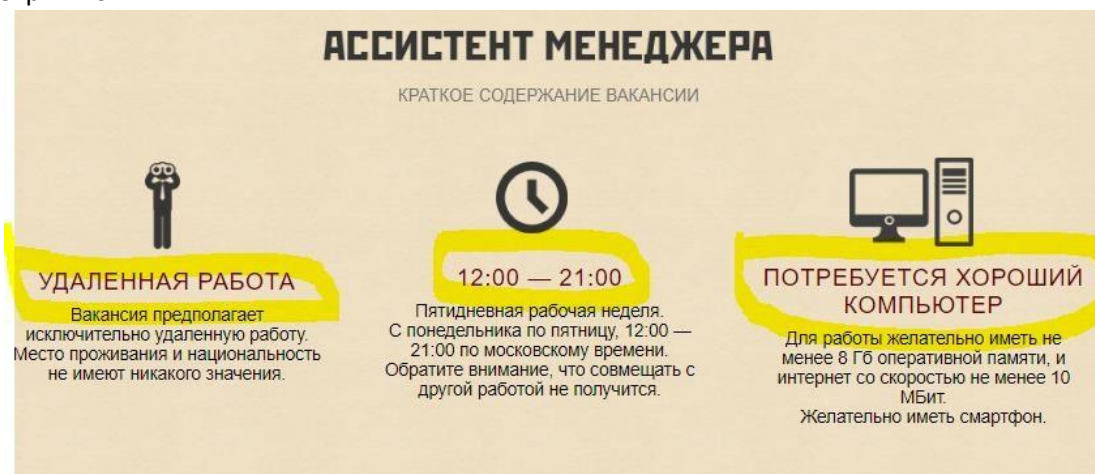
Шаги:

1. Открыть страницу (ссылка)

Фактический результат: Цвет текста на странице не соответствует макету.

Ожидаемый результат: Цвет текста на странице соответствует макету.

Скриншот:



2. Кроссбраузерность.

1)

ID.001

Предусловие: Баг воспроизведен в 2х браузерах: Chrome. Версия 98.0.4758.102 и Microsoft Edge. Версия 98.0.1108.56

Описание: Не подбрасывается информация в блоке разделение обязанностей при выборе "Сопровождать проекты"

Шаги:

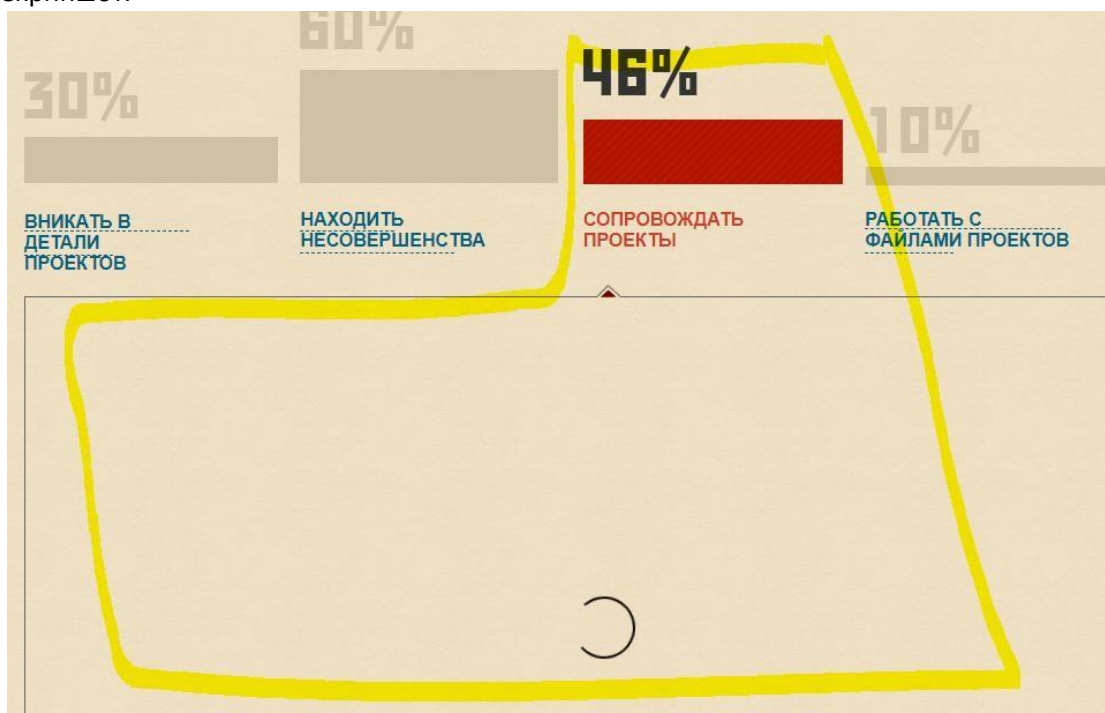
1. Открыть страницу (ссылка)

2. Нажать в блоке разделение обязанностей на "Сопровождать проекты".

Фактический результат: Отображается пустое окно со знаком загрузки.

Ожидаемый результат: Отображается необходимая информация.

Скриншот:



2)

ID.002

Предусловие: Баг воспроизведен в 2х браузерах: Chrome. Версия 98.0.4758.102 и Microsoft Edge. Версия 98.0.1108.56

Описание: Нет перехода на выбранное условие в блоке разделение обязанностей при выборе "Работать с файлами проектов"

Шаги:

1. Открыть страницу (ссылка)

2. Нажать в блоке разделение обязанностей на "Работать с файлами проектов"

Фактический результат: Не происходит переход на выбранное условие, страница остается в предыдущем состоянии.

Ожидаемый результат: Происходит переход на выбранное условие и отображается необходимая информация.

3)

ID.003

Предусловие: Баг воспроизведен в 2х браузерах: Chrome. Версия 98.0.4758.102 и Microsoft Edge Версия 98.0.1108.56

Описание: Не отображается сообщение "введите корректный e-mail" при вводе некорректных данных.

Шаги:

1. Открыть страницу (ссылка)
2. В форму для ввода e-mail ввести любое некорректное значение, например, redko.redko@okay...qa
3. Нажать кнопку Отправить

Фактический результат: Не появляется сообщение "введите корректный e-mail", данные просто удаляются.

Ожидаемый результат: Появляется сообщение "введите корректный e-mail".

4)

ID.004

Предусловие: Баг воспроизведен в 2х браузерах: Chrome. Версия 98.0.4758.102 и Microsoft Edge Версия 98.0.1108.56

Описание: Не отображается информация "сообщение отправлено" при отправке письма с валидными данными.

Шаги:

1. Открыть страницу (ссылка)
2. В форму для ввода e-mail ввести любое корректное значение, например, redko.redko@okay.qa
3. Ввести любой комментарий в поле ниже
4. Нажать кнопку Отправить

Фактический результат: Не отображается информация "сообщение отправлено", данные просто удаляются.

Ожидаемый результат: Отображается информация "сообщение отправлено".

5)

ID.005

Предусловие: Баг воспроизведен в 2х браузерах: Chrome. Версия 98.0.4758.102 и Microsoft Edge Версия 98.0.1108.56

Описание: Кликабельные галочки в блоке Распределение обязанностей при выборе условия Вникать в детали проекта:

1. Открыть страницу (ссылка)
2. Выбрать условие Вникать в детали проекта в блоке Распределение обязанностей
3. В появившейся форме нажать на галочки

Фактический результат: При каждом последующем нажатии галочки имеют разные состояния

(появляются, исчезают)

Ожидаемый результат: Знак галочки не кликабелен.

Скриншот:



6)

ID.006

Предусловие: Баг воспроизведен в 2х браузерах: Chrome. Версия 98.0.4758.102 и Microsoft Edge Версия 98.0.1108.56

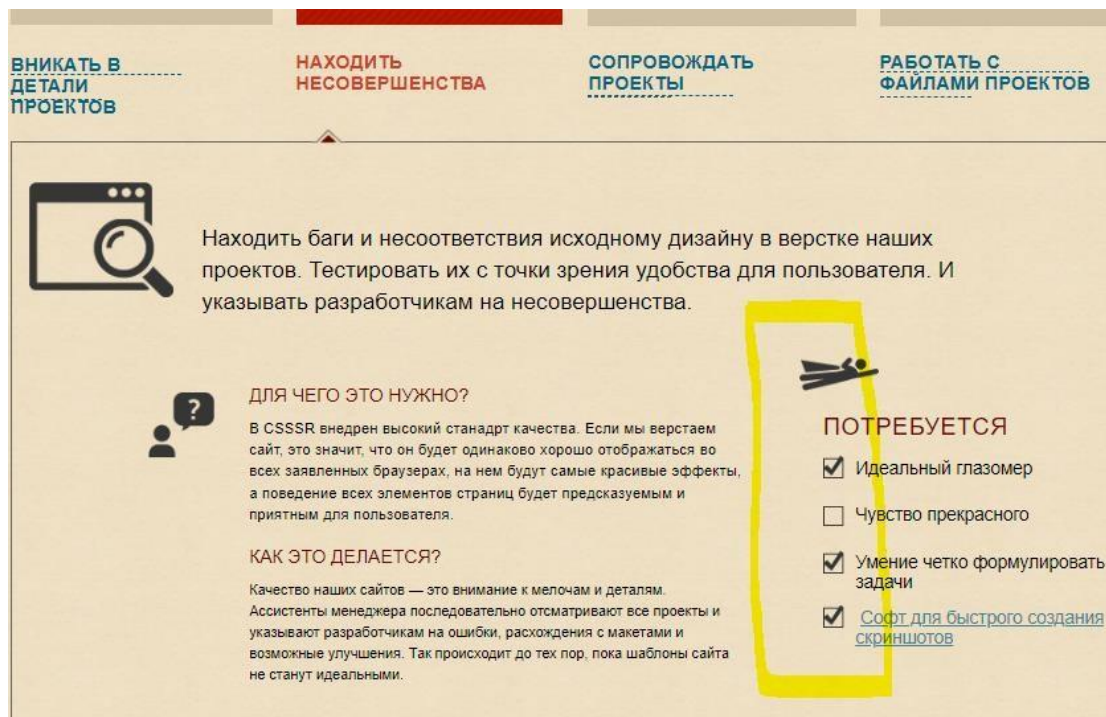
Описание: Кликабельные галочки в блоке Распределение обязанностей при выборе условия Находить несовершенства:

1. Открыть страницу (ссылка)
2. Выбрать условие Находить несовершенства в блоке Распределение обязанностей
3. В появившейся форме нажать на галочки

Фактический результат: При каждом последующем нажатии галочки имеют разные состояния (появляются, исчезают)

Ожидаемый результат: Знак галочки не кликабелен.

Скриншот:



7)

ID.007

Предусловие: Баг воспроизведен в 2х браузерах: Chrome. Версия 98.0.4758.102 и Microsoft Edge Версия 98.0.1108.56

Описание: Некорректная ссылка в Софте для быстрого создания скриншотов

1. Открыть страницу (ссылка)
2. В блоке распределение обязанностей нажать на линк «Софт для быстрого создания скриншотов»

Фактический результат: Редирект на страницу <https://app.prntscr.com/ru/>

Ожидаемый результат: Редирект на страницу <https://getsharex.com/>

8)

ID.008

Предусловие: Баг воспроизведен в 2х браузерах: Chrome. Версия 98.0.4758.102 и Microsoft Edge Версия 98.0.1108.56

Описание: Не исчезает блок с черной рамкой при переключении вкладок в блоке Распределение обязанностей.

1. Открыть страницу (ссылка)
2. Переключить вкладку, например, с 30% на 60%

Фактический результат: Не исчезает блок с черной рамкой, меняется только информация в рамке.

Ожидаемый результат: Блок с черной рамкой исчезает и появляется из прозрачности.

9)

ID.009

Предусловие: Баг воспроизведен в 2х браузерах: Chrome. Версия 98.0.4758.102 и Microsoft Edge Версия 98.0.1108.56

Описание: Отображается лишнее изображение в блоке Распределение обязанностей при переключении между вкладками 30% и 60%.

1. Открыть страницу (ссылка)
2. Переключить вкладку, например, с 30% на 60%

Фактический результат: Отображается лишнее изображение.

Ожидаемый результат: Переключение происходит без появления лишних изображений.

Скриншот:



10)

ID.010

Предусловие: Баг воспроизведен в 2х браузерах: Chrome. Версия 98.0.4758.102 и Microsoft Edge Версия 98.0.1108.56

Описание: При переключении столбцы с процентом заполняются красным паттерном сверху вниз в блоке Распределение обязанностей.

Шаги:

1. Открыть страницу (ссылка)
2. Переключить вкладку, например, с 30% на 60%

Фактический результат: Столбцы с процентом заполняются красным паттерном сверху вниз.

Ожидаемый результат: Столбцы с процентом заполняются красным паттерном снизу вверх.

11)

ID.011

Предусловие: Баг воспроизведен в 2х браузерах: Chrome. Версия 98.0.4758.102 и Microsoft Edge Версия 98.0.1108.56

Описание: Не происходит отправка POST запроса на сервер при сабмите кнопки в форме обратной связи.

1. Открыть страницу (ссылка)
2. В поле e-mail ввести валидное значение
3. В поле комментариев добавить любой текст
4. Нажать Отправить
5. В элементах разработчика посмотреть метод запроса

Фактический результат: Не отправляется запрос на сервер.

Ожидаемый результат: Происходит отправка POST запроса на сервер.

Скриншот:

