

Dla img0:



Najbliższymi 5 obrazami w mierze odległości Euklidesa są:
img1, img100, img8, img2, img9





Najbliższymi 5 obrazami w mierze odległości Manhattan są:
img1, img8, img2, img100, img900






Dla img100:




Najbliższymi 5 obrazami w mierze odległości Euklidesa są:
img1, img3, img0, img9, img8





Najbliższymi 5 obrazami w mierze odległości Manhattan są:
img1, img3, img0, img305, img8





Dla img300:



Najbliższymi 5 obrazami w mierze odległości Euklidesa są:
img302, img303, img6, img9, img7





Najbliższymi 5 obrazami w mierze odległości Manhattan są:
img303, img302, img6, img305, img8



Dla img400:




Najbliższymi 5 obrazami w mierze odległości Euklidesa są:
img407, img409, img404, img401, img403



Najbliższymi 5 obrazami w mierze odległości Manhattan są:
img407, img409, img401, img404, img406





Dla img700:



Najbliższymi 5 obrazami w mierze odległości Euklidesa są:
img601, img509, img705, img706, img701





Najbliższymi 5 obrazami w mierze odległości Manhattan są:
img601, img706, img705, img701, img509



