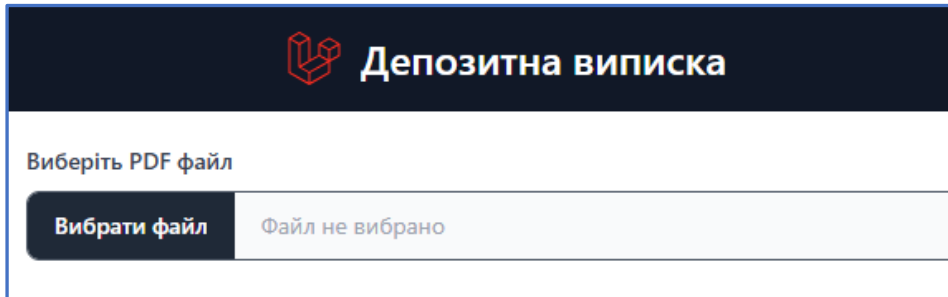
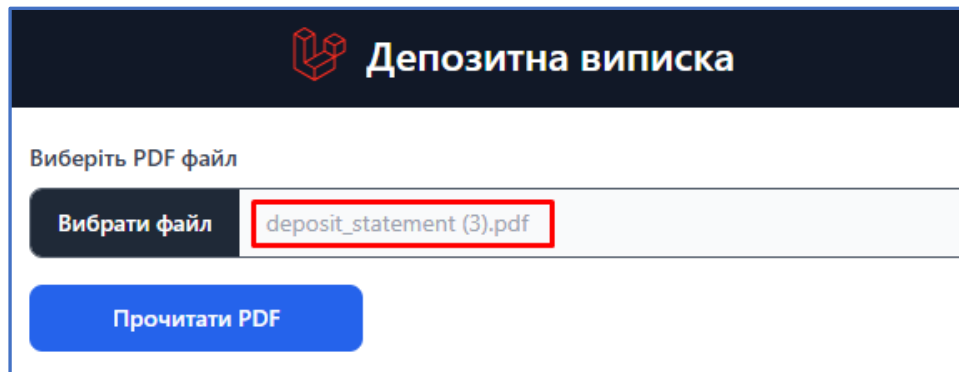


## Формування банківської виписки ТАСКОМбанку для завантаження в SAP

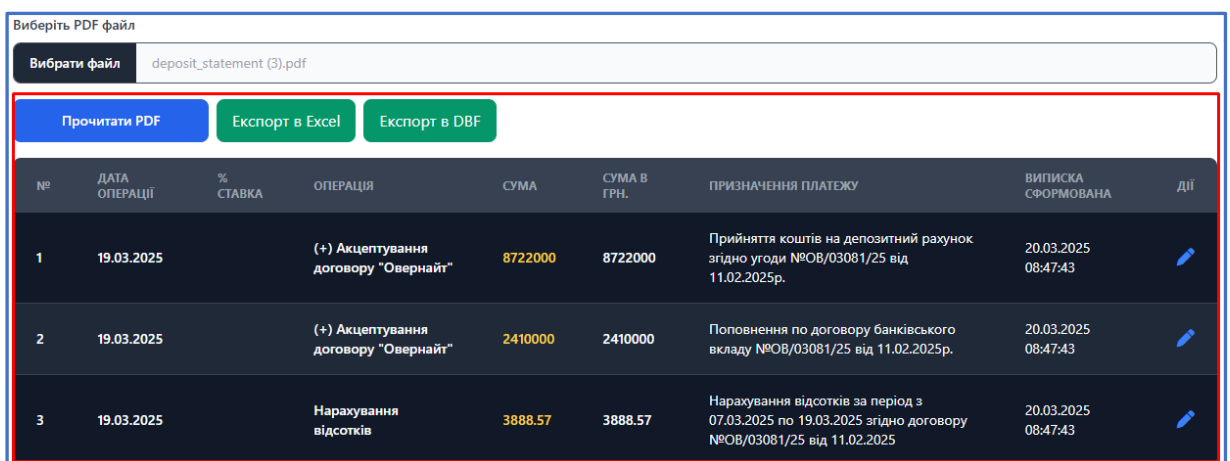
1. Вивантажте з клієнт-банку файл банківської виписки у форматі pdf, збережіть його в каталозі на локальному диску.
2. Для конвертації використовуємо браузер **Google Chrome** з останніми оновленнями. Відкрийте браузер Google Chrome.
3. Перейдіть за посиланням: <https://deposit-statement.energy.cn.ua>



4. Оберіть збережений файл виписки PDF.



5. Натисніть "Прочитати PDF".



№	ДАТА ОПЕРАЦІЇ	% СТАВКА	ОПЕРАЦІЯ	СУМА	СУМА В ГРН.	ПРИЗНАЧЕННЯ ПЛАТЕЖУ	ВИПISKA СФОРМОВАНА	ДІЇ
1	19.03.2025		(+) Акцептування договору "Овернайт"	8722000	8722000	Прийняття коштів на депозитний рахунок згідно угоди №ОВ/03081/25 від 11.02.2025р.	20.03.2025 08:47:43	
2	19.03.2025		(+) Акцептування договору "Овернайт"	2410000	2410000	Поповнення по договору банківського вкладу №ОВ/03081/25 від 11.02.2025р.	20.03.2025 08:47:43	
3	19.03.2025		Нарахування відсотків	3888.57	3888.57	Нарахування відсотків за період з 07.03.2025 по 19.03.2025 згідно договору №ОВ/03081/25 від 11.02.2025	20.03.2025 08:47:43	

6. Натисніть "Експорт в DBF".
7. Збережіть сконвертований файл у форматі DBF в каталозі банківських виписок ТАСКОМбанку.
8. Завантажте файл DBF у SAP.