

Министерство науки и высшего образования Российской Федерации
Федеральное государственное автономное образовательное учреждение
высшего образования
«СЕВЕРО-КАВКАЗСКИЙ ФЕДЕРАЛЬНЫЙ УНИВЕРСИТЕТ»

Институт цифрового развития
Кафедра инфокоммуникаций

ОТЧЕТ
ПО ЛАБОРАТОРНОЙ РАБОТЕ №1.1
дисциплины «Основы кроссплатформенного программирования»

Выполнила:
Иващенко Олеся Игорьевна
1 курс, группа ИТС-б-о-21-1,
11.03.02 «Инфокоммуникационные
технологии и системы связи»,
направленность (профиль)
«Инфокоммуникационные системы и
сети», очная форма обучения

(подпись)

Руководитель практики:
Воронкин Р. А., доцент кафедры
инфокоммуникаций

(подпись)

Отчет защищен с оценкой _____ Дата защиты _____

Ставрополь, 2022 г.

Тема: Исследование основных возможностей Git и GitHub

Цель: исследовать базовые возможности системы контроля версий Git и веб-сервиса для хостинга IT-проектов GitHub

Ход работы:

Вариант №10

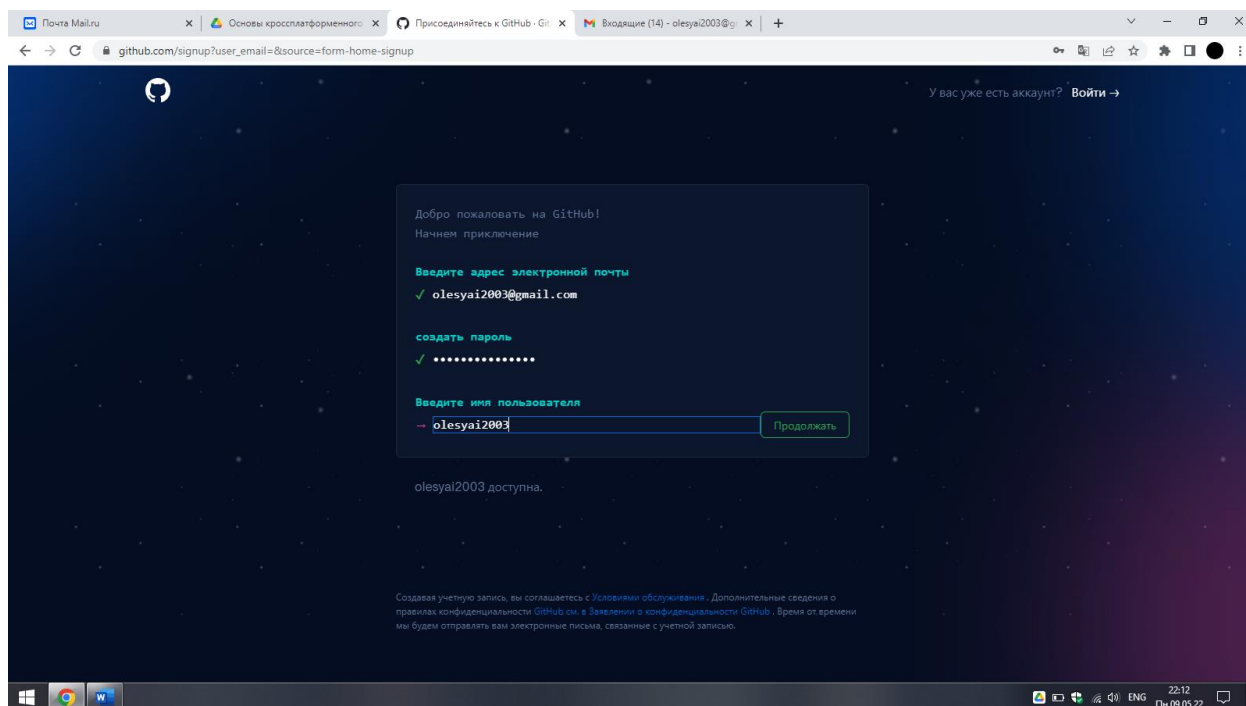


Рисунок 1. Создание аккаунта на GitHub

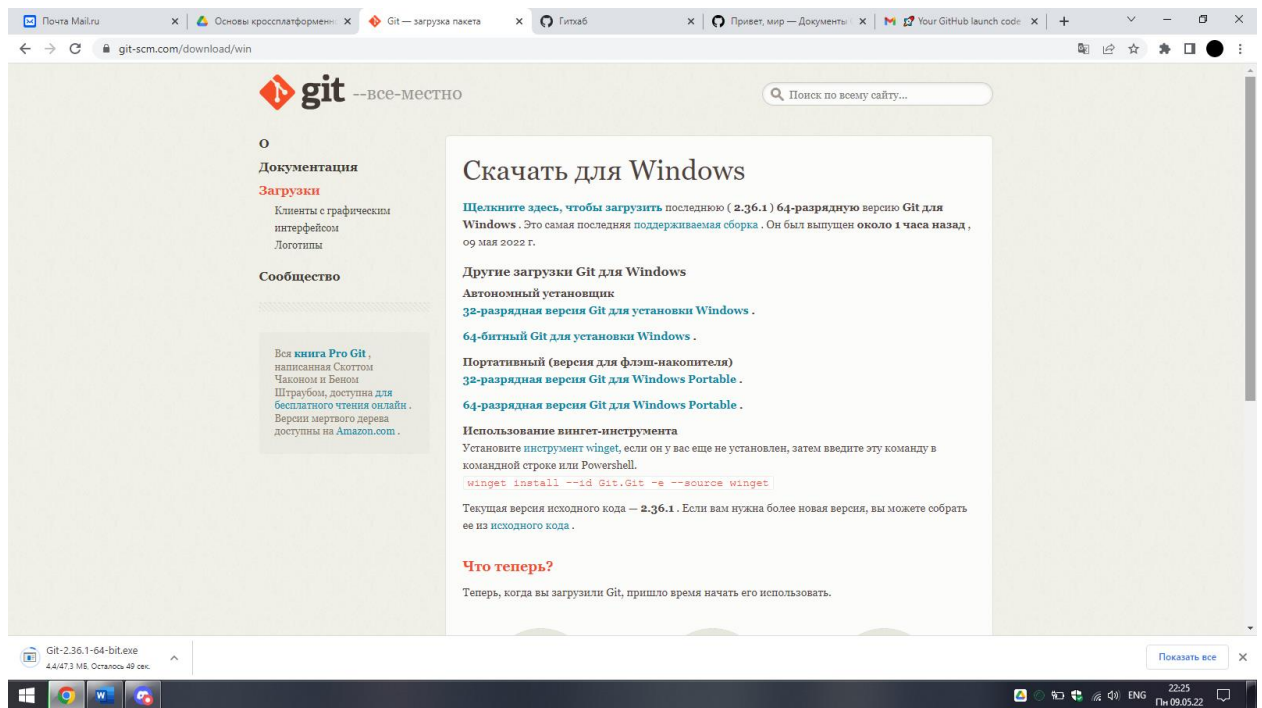


Рисунок 2. Установка Git

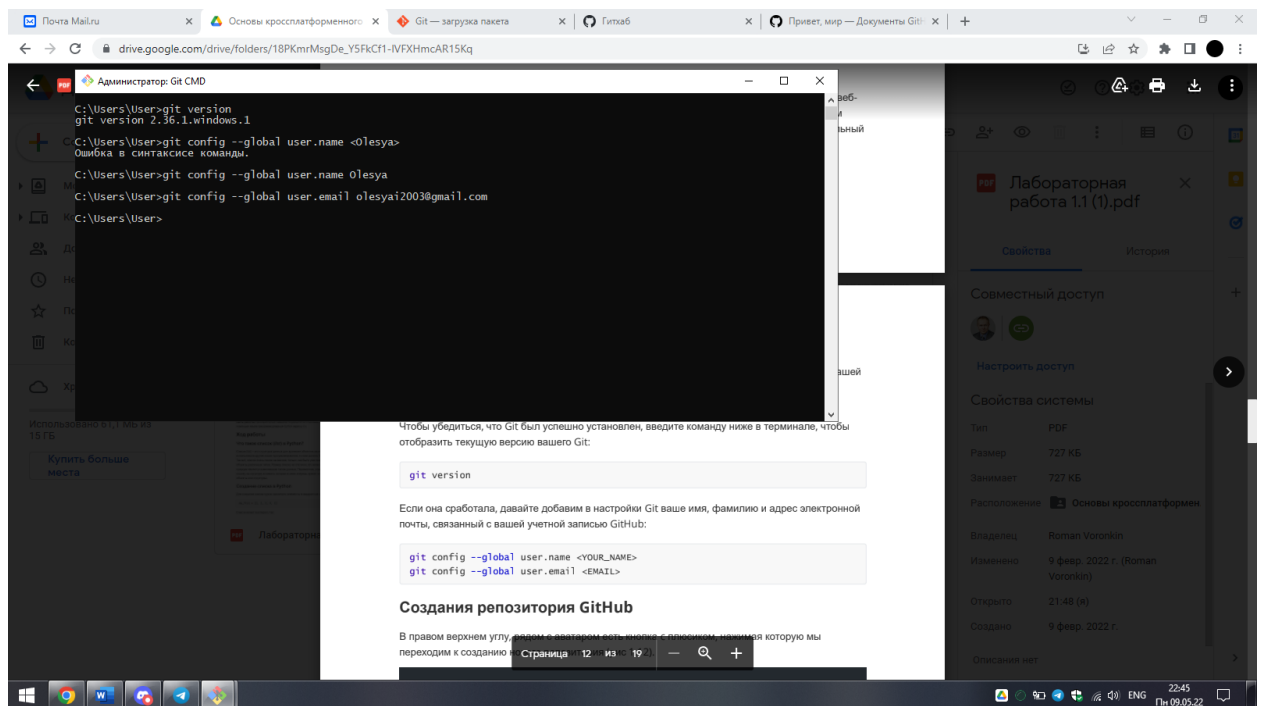


Рисунок 3. Текущая версия Git + добавление имени и электронной почты

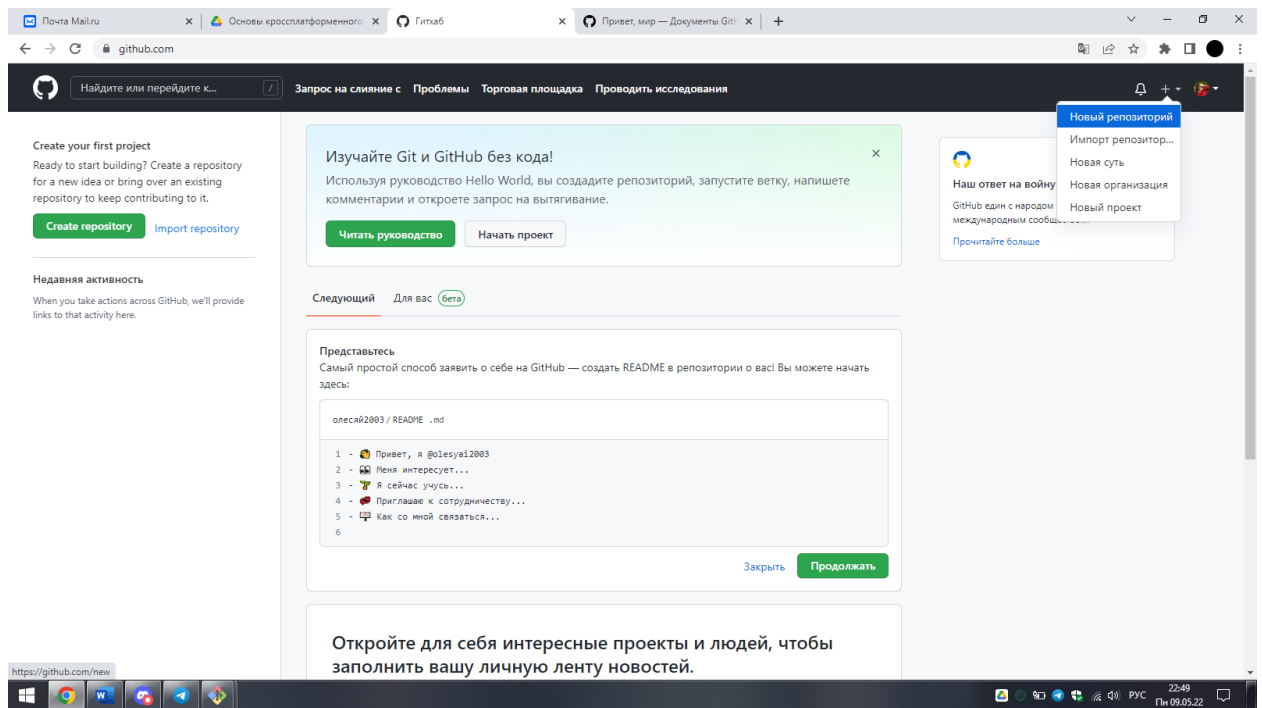


Рисунок 4. Начало создания репозитория

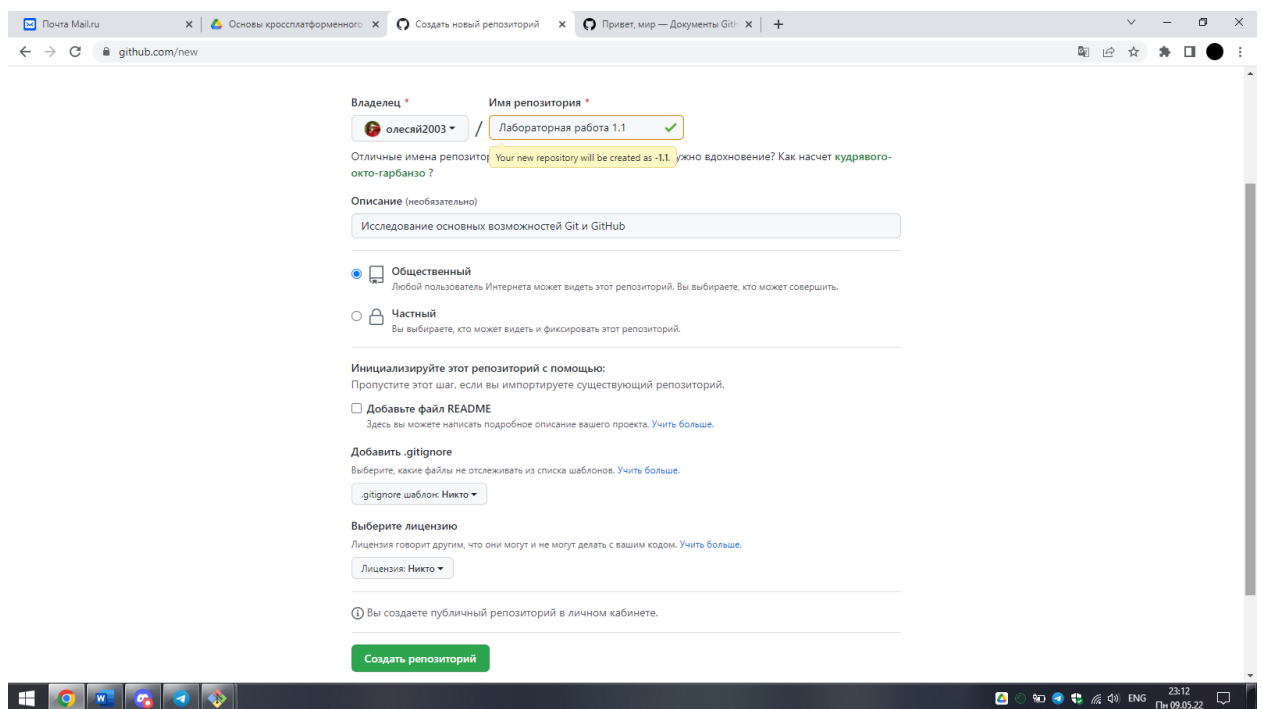


Рисунок 5. Создание репозитория GitHub

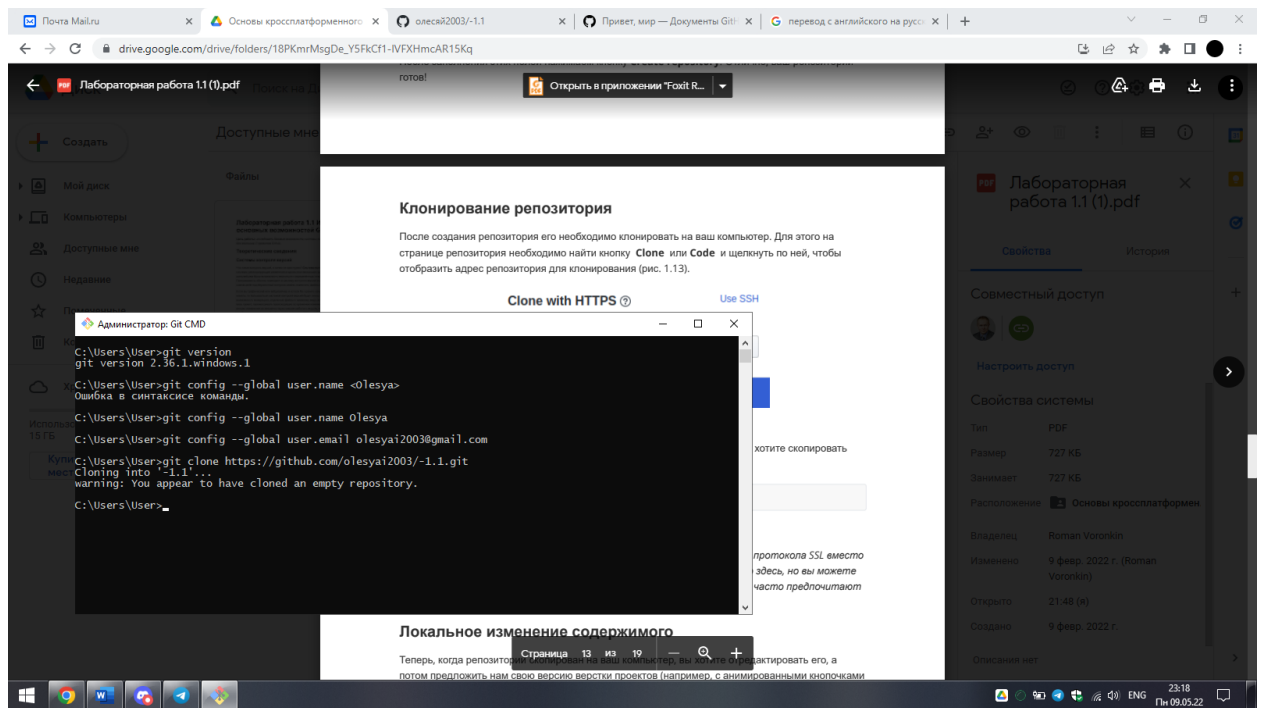


Рисунок 6. Клонирование репозитория

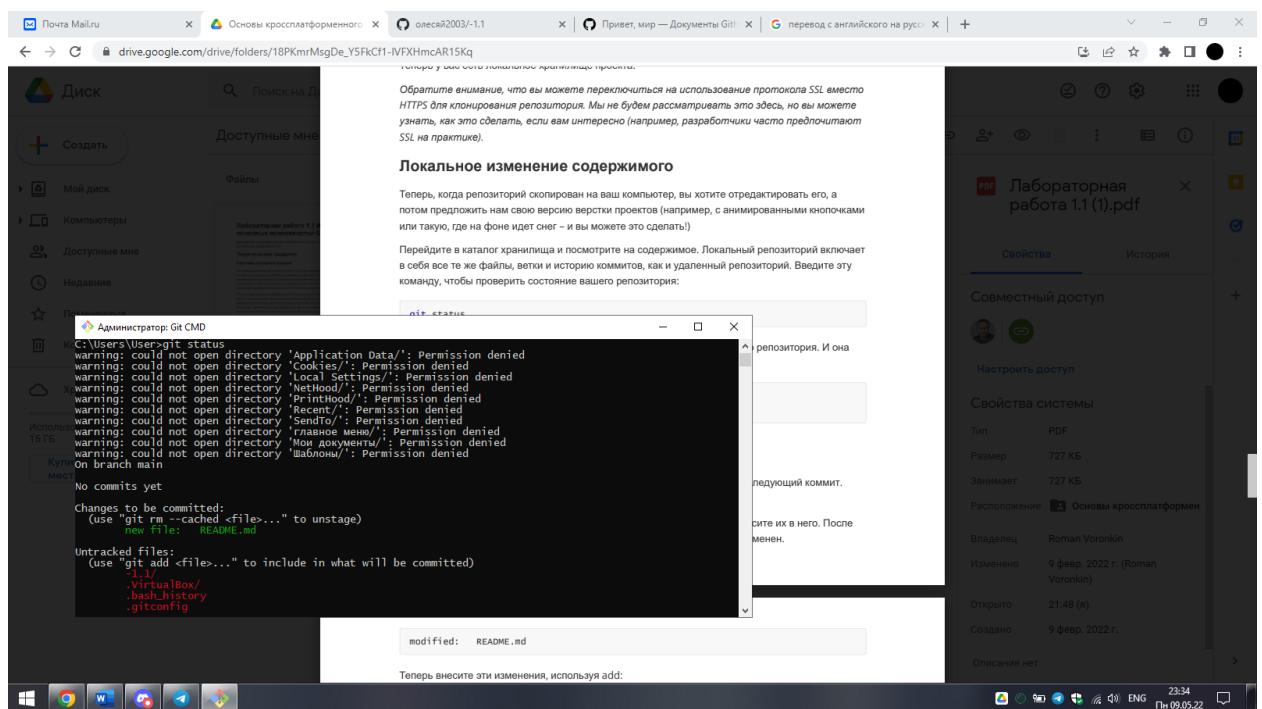


Рисунок 7. Клонирование репозитория

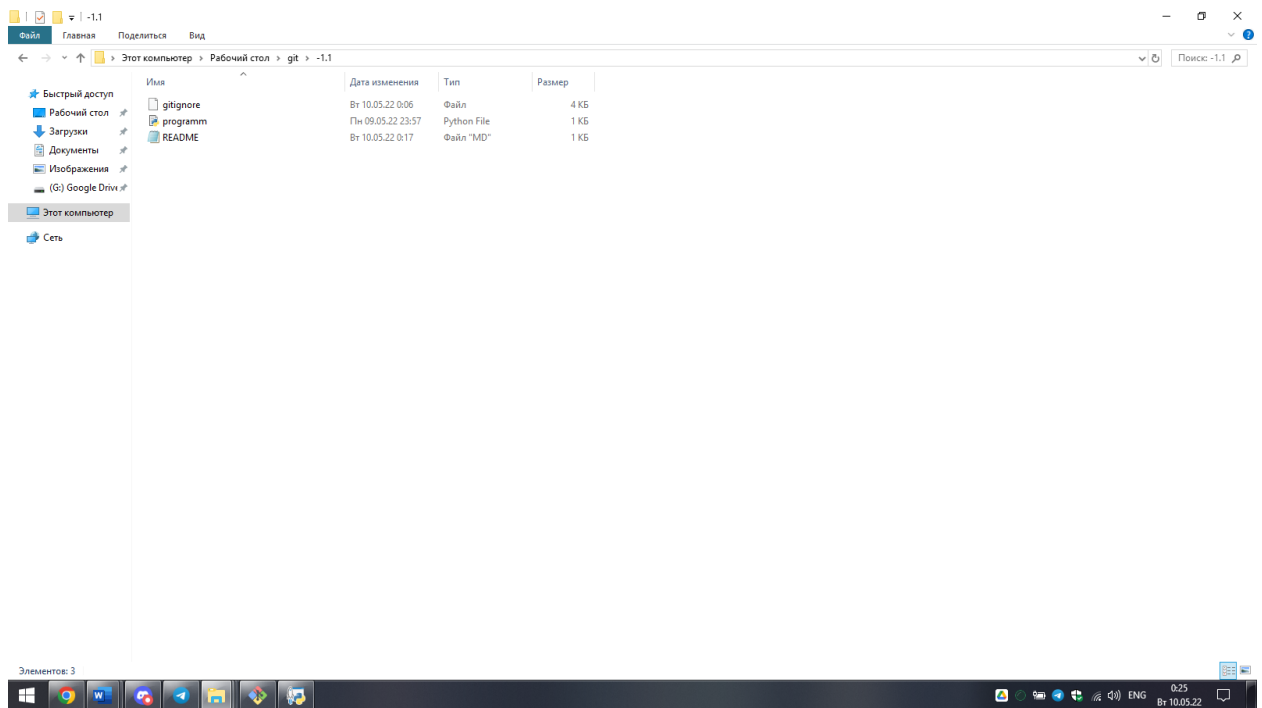


Рисунок 8. Программа в папке репозитория



Рисунок 9. Добавление файла в репозиторий через команду git add

```
$ git commit -m "about me"
[main (root-commit) afea295] about me
1 file changed, 1 insertion(+)
create mode 100644 README.md
```

Рисунок 10. Добавление коммита

```
$ git push

Необработанное исключение: System.ComponentModel.Win32Exception: Недопустимый де
скриптор окна
   в MS.Win32.ManagedWndProcTracker.HookUpDefWindowProc(IntPtr hwnd)
   в MS.Win32.ManagedWndProcTracker.OnAppDomainProcessExit()
   в MS.Internal.ShutDownListener.HandleShutDown(Object sender, EventArgs e)
Enumerating objects: 3, done.
Counting objects: 100% (3/3), done.
Writing objects: 100% (3/3), 240 bytes | 240.00 KiB/s, done.
Total 3 (delta 0), reused 0 (delta 0), pack-reused 0
To https://github.com/olesyai2003/-1.1.git
 * [new branch]      main -> main
```

Рисунок 11. Git push

```
$ git add .

User@WIN-TBC15H8VEF7 MINGW64 ~/Desktop/git/-1.1 (main)
$ git commit -m "git ignore"
[main f3d0a06] git ignore
1 file changed, 185 insertions(+)
create mode 100644 gitignore
```

Рисунок 12. Git add и Git commit

main
1 branch
0 tags
Go to file
Add file
Code

olesyai2003	programm	1af7691 24 minutes ago	7 commits
README.md	readme	25 minutes ago	
gitignore	git ignore	35 minutes ago	
programm.py	programm	24 minutes ago	

README.md

Ivashchenko Olesya ITS-b-o-21-1

Рисунок 13. Обновленный репозиторий

Ссылка: <https://github.com/olesyai2003/-1.1.git>

Ответы на контрольные вопросы:

1. Что такое СКВ и каково ее назначение?

Система контроля версий (СКВ) — это система, регистрирующая изменения в одном или нескольких файлах этих файлов.

2. В чем недостатки локальных и централизованных СКВ?

Это единая точка отказа, представленная централизованным сервером. Если этот сервер выйдет из строя на час, то в течение этого времени никто не сможет использовать контроль версий для сохранения изменений, над которыми работает, а также никто не сможет обмениваться этими изменениями с другими разработчиками.

3. К какой СКВ относится Git?

К распределённым системам контроля версий.

4. В чём концептуальное отличие Git от других СКВ?

Git не хранит и не обрабатывает данные таким же способом как другие СКВ.

5. Как обеспечивается целостность хранимых данных в Git?

В Git для всего вычисляется хеш-сумма, и только потом происходит сохранение. В дальнейшем обращение к сохранённым объектам происходит по этой хеш-сумме.

6. В каких состояниях могут находиться файлы в Git? Как связаны эти состояния?

1) Зафиксированный значит, что файл уже сохранён в вашей локальной базе;

2) К изменённым относятся файлы, которые поменялись, но ещё не были зафиксированы;

3) Подготовленные файлы — это изменённые файлы, отмеченные для включения в следующий коммит.

7. Что такое профиль пользователя в GitHub?

Профиль - это наша публичная страница на GitHub, как и в социальных сетях. В нём другие пользователи могут посмотреть ваши работы.

8. Какие бывают репозитории в GitHub?

9. Укажите основные этапы модели работы с GitHub.

1) Регистрация;

2) Создание репозитория;

3) Клонирование репозитория;

4) Добавление новых файлов.

10. Как осуществляется первоначальная настройка Git после установки?

Убедимся, что Git установлен используя команду: `git version`. Перейдём в папку с локальным репозиторием используя команду: `cd /d <Расположения папки на компьютере>`. Свяжем локальный репозиторий и удалённый командами: `git config --global user.name <YOUR_NAME>` `git config --global user.email <EMAIL>`.

11. Опишите этапы создания репозитория в GitHub.

1) В правом верхнем углу, рядом с аватаром есть кнопка с плюсиком, нажимая которую мы переходим к созданию нового репозитория;

2) В результате будет выполнен переход на страницу создания репозитория. Наиболее важными на ней являются следующие поля: Имя репозитория. Описание (Description). Public/private. “Initialize this repository with a README” .gitignore и LICENSE.

12. Какие типы лицензий поддерживаются GitHub при создании репозитория?

Microsoft Reciprocal License, The Code Project Open License (CPO), The Common Development and Distribution License (CDDL), The Microsoft Public License (Ms-PL), The Mozilla Public License 1.1 (MPL 1.1), The Common Public License Version 1.0 (CPL), The Eclipse Public License 1.0, The MIT License, The BSD License, The Apache License, Version 2.0, The Creative Commons Attribution-ShareAlike 2.5 License, The zlib/libpng License, A Public Domain dedication, The Creative Commons Attribution 3.0 Unported License, The Creative Commons).

13. Как осуществляется клонирование репозитория GitHub? Зачем нужно клонировать репозиторий?

После создания репозитория его необходимо клонировать на ваш компьютер. Для этого на странице репозитория необходимо найти кнопку Clone или Code и щелкнуть по ней, чтобы отобразить адрес репозитория для клонирования.

Откройте командную строку или терминал и перейдите в каталог, куда вы хотите скопировать хранилище. Затем напишите `git clone` и введите адрес.

14. Как проверить состояние локального репозитория Git?

`git status`

15. Как изменяется состояние локального репозитория Git после выполнения следующих операций: добавления/изменения файла в локальный репозиторий Git; добавления нового/измененного файла под версионный контроль с помощью команды `git add` ; фиксации (коммита) изменений с помощью команды `git commit` и отправки изменений на сервер с помощью команды `git push` ?

Файлы обновятся на репозитории.

16. У Вас имеется репозиторий на GitHub и два рабочих компьютера, с помощью которых Вы можете осуществлять работу над некоторым проектом с использованием этого репозитория. Опишите последовательность команд, с помощью которых оба локальных репозитория, связанных с репозиторием GitHub будут находиться в синхронизированном состоянии.

`git clone.`

`git pull.`

17. GitHub является не единственным сервисом, работающим с Git. Какие сервисы еще Вам известны? Приведите сравнительный анализ одного из таких сервисов с GitHub.

1) GitLab — альтернатива GitHub номер один. GitLab предоставляет не только веб-сервис для совместной работы, но и программное обеспечение с открытым исходным кодом;

2) BitBucket — это служба хостинга репозитория и управления версиями от Atlassian. Она тесно интегрирована с другими инструментами Atlassian — Jira, HipChat и Confluence.

18. Интерфейс командной строки является не единственным и далеко не самым удобным способом работы с Git. Какие Вам известны программные средства с графическим интерфейсом пользователя для работы с Git?

Приведите как реализуются описанные в лабораторной работе операции Git с помощью одного из таких программных средств.

GitHub Desktop это совершенно бесплатное приложение с открытым исходным кодом, разработанное GitHub. С его помощью можно взаимодействовать с GitHub (что и не удивительно), а также с другими платформами (включая Bitbucket и GitLab).

Вывод: исследовала базовые возможности системы контроля версий Git и веб-сервиса для хостинга IT-проектов GitHub.