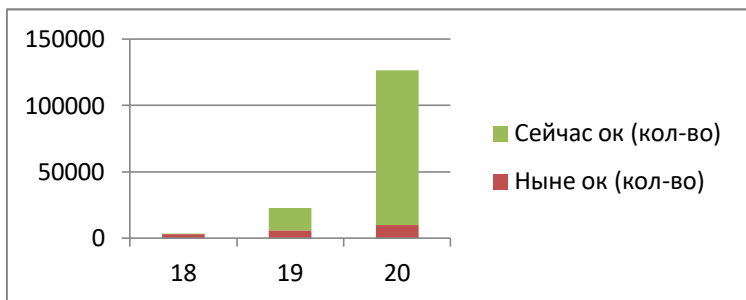


Век	Ныне ок (кол-во)	Сейчас ок (кол-во)
18	2914	44
19	5807	16922
20	10033	116573
итого	18754	133539

таб1



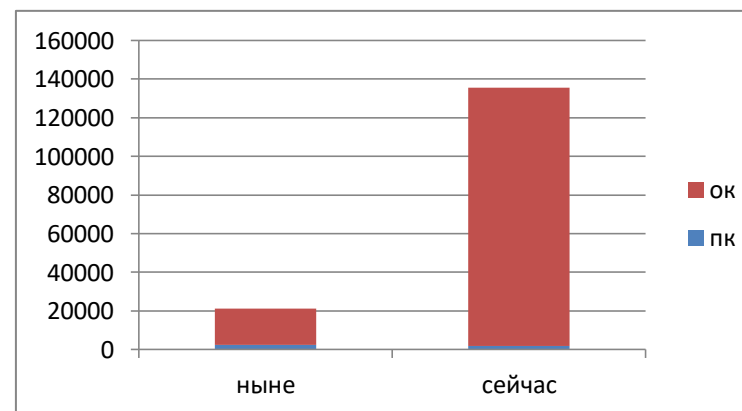
граф1

Век	Ныне пк (кол-во)	Сейчас пк (кол-во)
18	522	12
19	919	342
20	896	1528
итого	2337	1882

таб2

корпус	ныне	сейчас
пк	2337	1882
ок	18754	133539

таб3



граф2

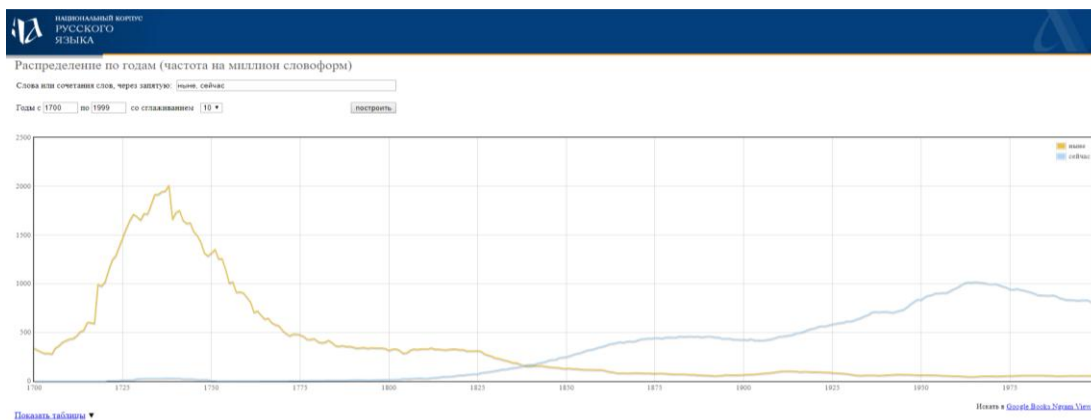
Отчет

За рассматриваемые три века - 18, 19 и 20 произошло изменение частоты слов "ныне" и "сейчас". Пользуясь данными таблицы №1 можно отследить как менялось соотношение этих двух слов по векам.

18век	66,22727273	Чаще встречается ныне , сейчас почти не встречается
19век	2,914069227	Чаще встречается уже сейчас
20век	7,120560947	Еще чаще встречается сейчас

Очень наглядный график можно построить, если сравнить два слова.

Из графика видно, как меняется частота использования слов, что сначала преобладало слово "ныне", в 1839 году слова сравнялись по популярности использования, а затем больше начинает использоваться слово "сейчас".



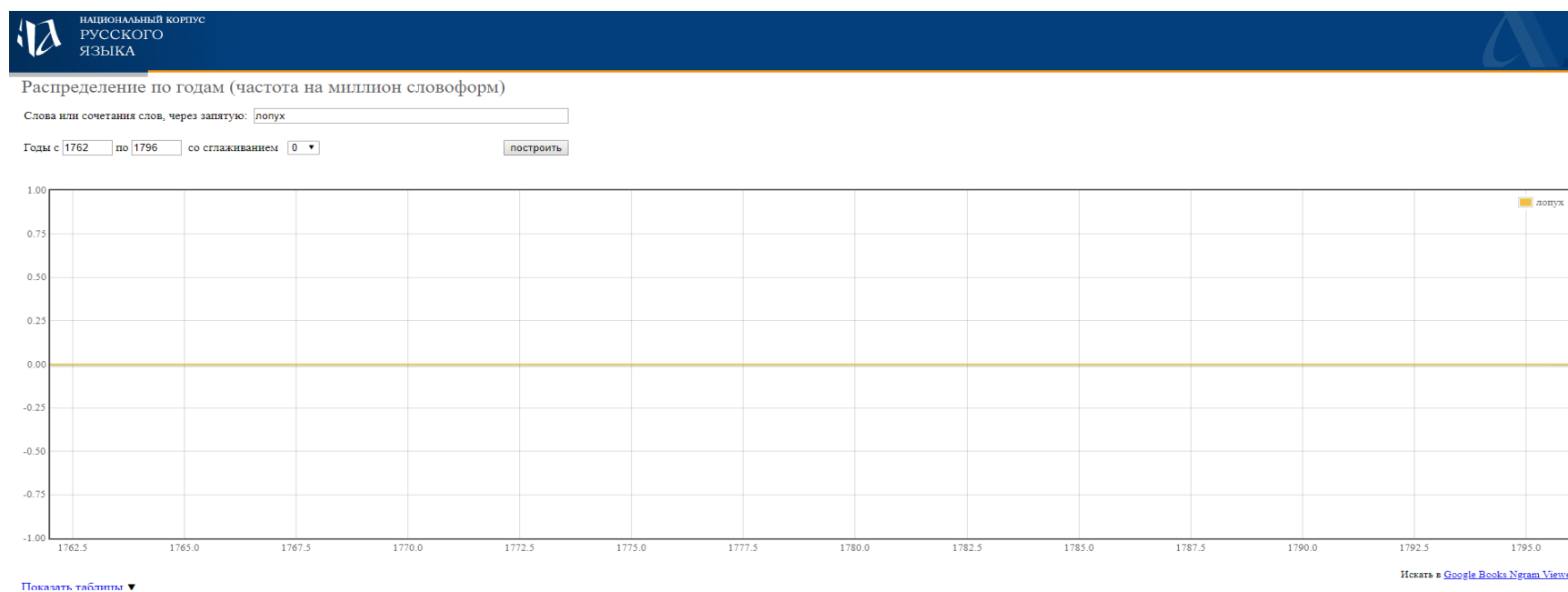
Задание 2

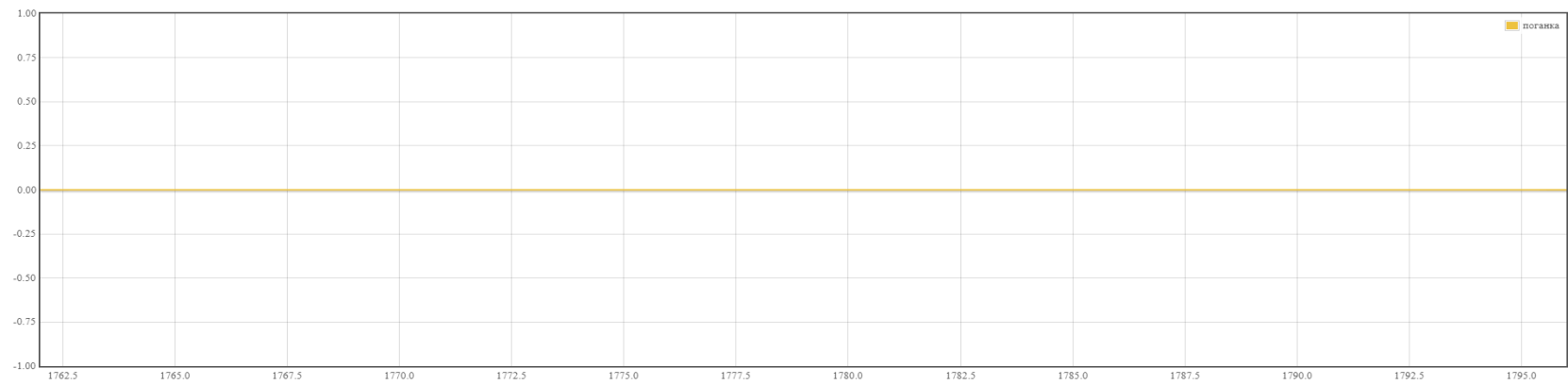
отчет

Я полагаю, что во времена Екатерины 2 не могли встречаться следующие диалоги

Пиши пропало. Что пряжка, третьего дня эта поганка...

не встречались слова поганка, немыслимо, лопух





Распределение по годам (частота на миллион словоформ)

Слова или сочетания слов, через запятую:

Годы с по со сглаживанием

