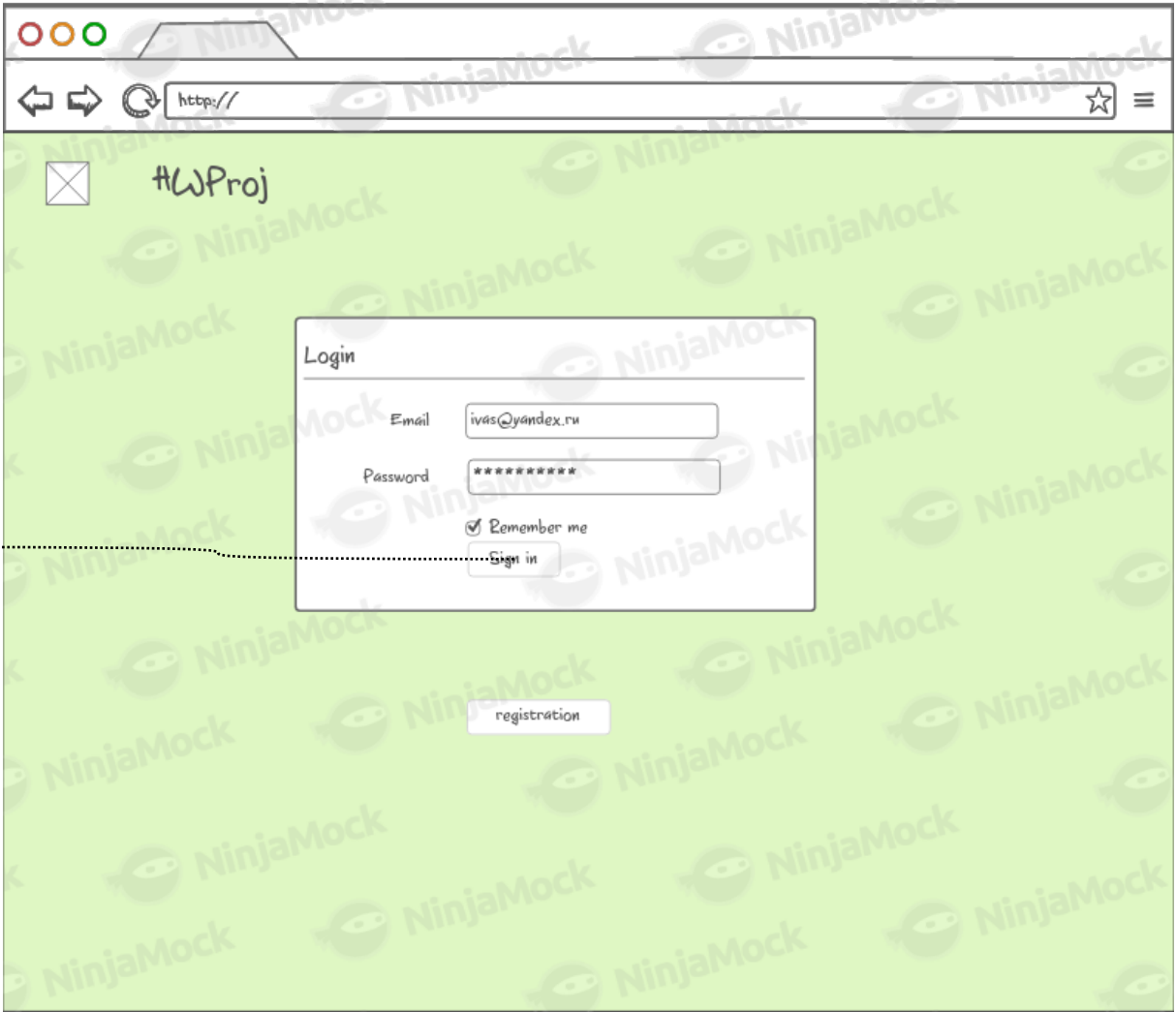
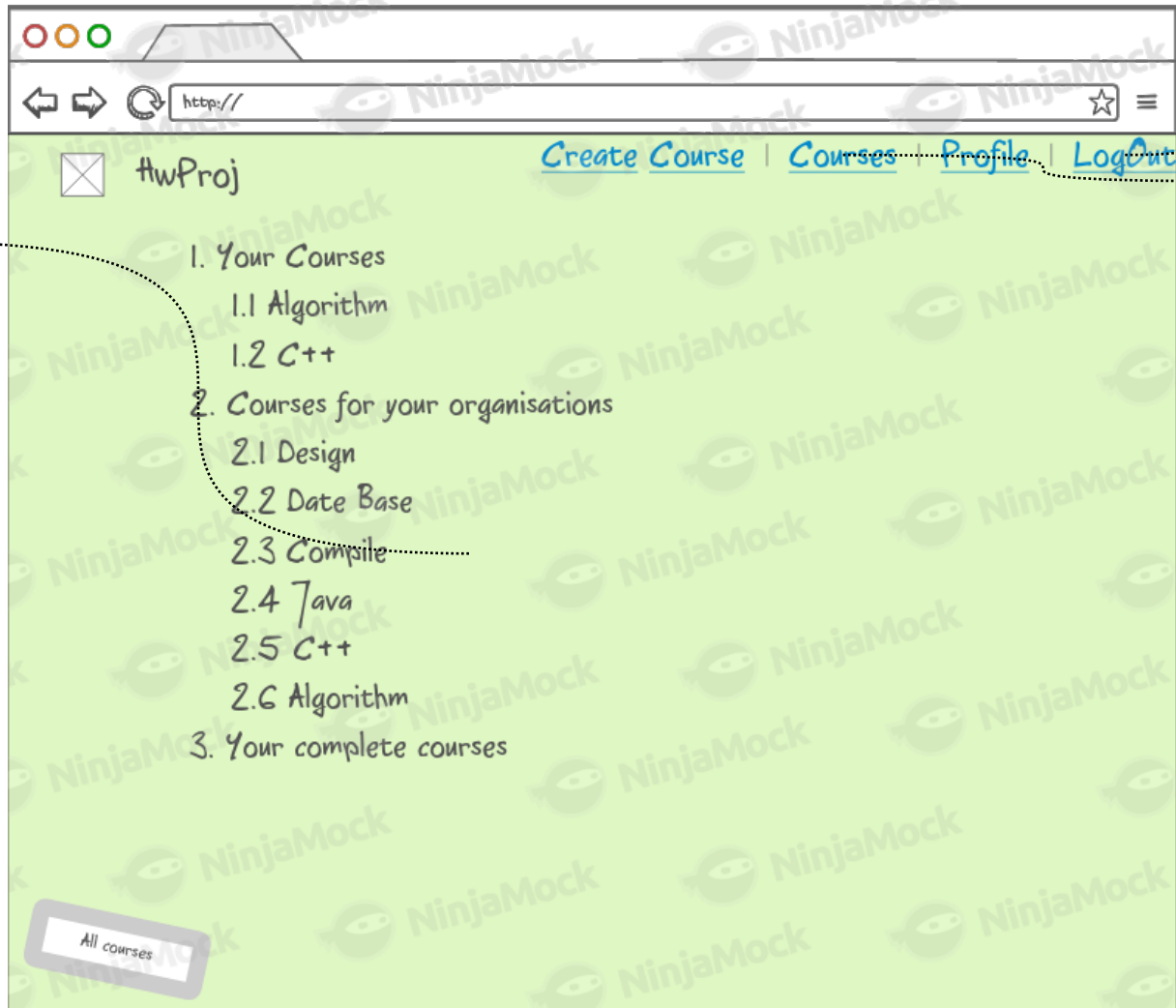


1 - Main page



2 - Courses



https://

☆

≡

#wProj

Create Course | Courses | Profile | Logout

C++

Иванов Василий Степанович
ivas@yandex.ru

Student	SUM	Task1	Task2	Task3	Task4	Task5	Task6
Власова Ангелина	15	5	5	2			
Иноваторов Константин	13	5					
Коробочкин Иван ?							

• Template

Ссылка на конспект

Задание 6

ООП

Ссылка на конспект

Задание 5

About Course

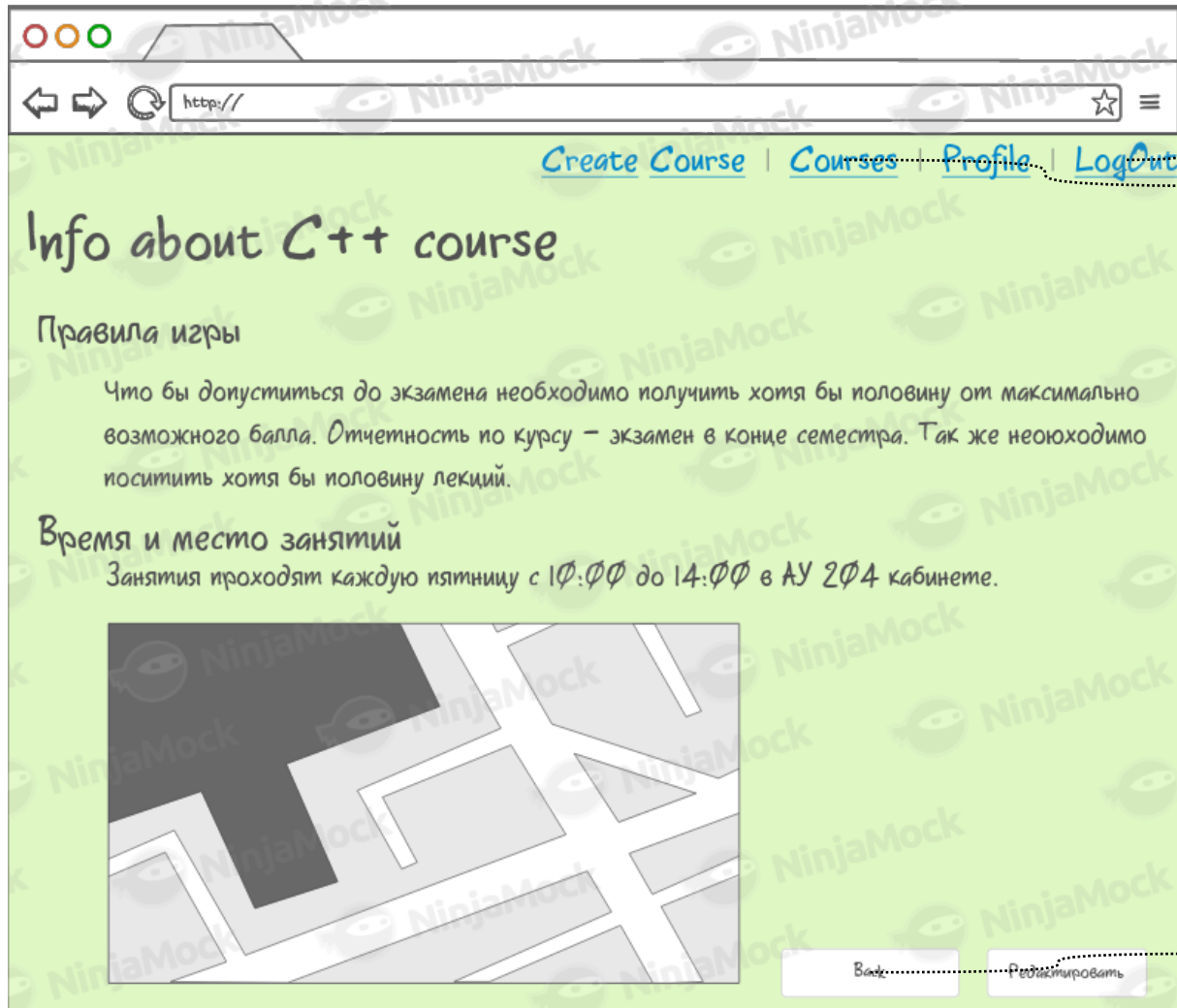
Редактировать

1

2

5

4



5 - Dialog with student

The screenshot shows a web browser window with a green background. At the top, there is a navigation bar with links: [Create Course](#), [Courses](#), [Profile](#), and [Logout](#). Below the navigation bar, the page title is "C++" followed by "Задание 6" and "Власова Ангелина". The task description is "Условие задачи: дано два числа, вывести их сумму." Below this, there is a section for the task status: "Состояние задачи:" with a dropdown menu showing "Ожидает проверки" and a "Баллы за задачу:" field with a value of "0". There are "Save changes" and "Cancel" buttons. Below this, there are two sections for solutions: "Решение 2" and "Решение 1", each with a link "Ссылка на решение". A message box says "Ваше сообщение: вы не учли, что числа могут быть одновременно дробные и достигать 10000 знаков." with a "Delete" button. At the bottom, there is a text input field labeled "Ваше сообщение" and a "Send" button. A "Back" button is located at the bottom right.

1

2

3