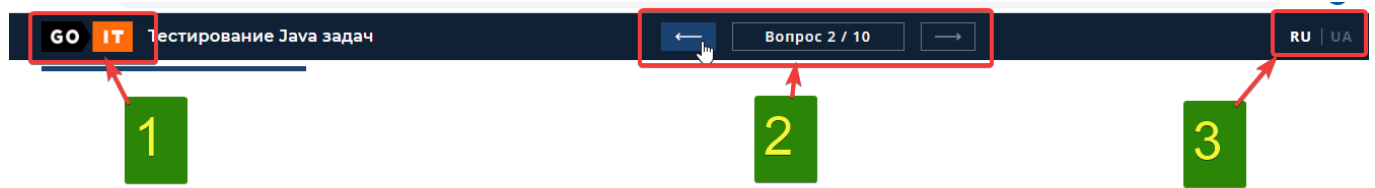


Хедер



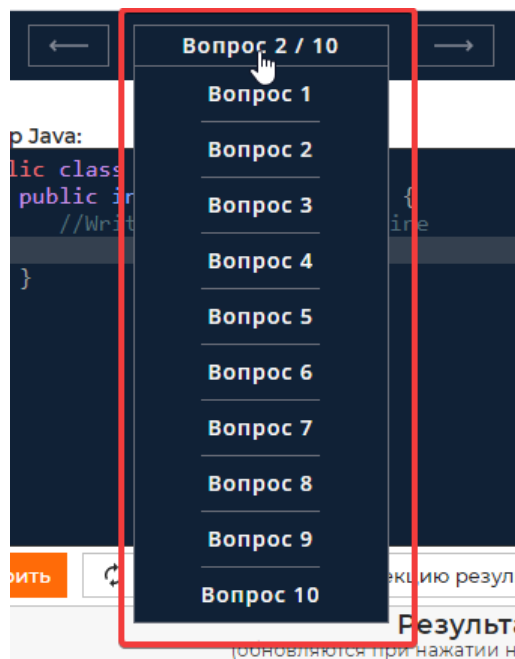
1. Ссылка на главный сайт.

В правом углу ссылка на главный сайт GoIT в виде логотипа.

2. Навигационное меню.

В середине навигационное меню перемещения между решенными вопросами:

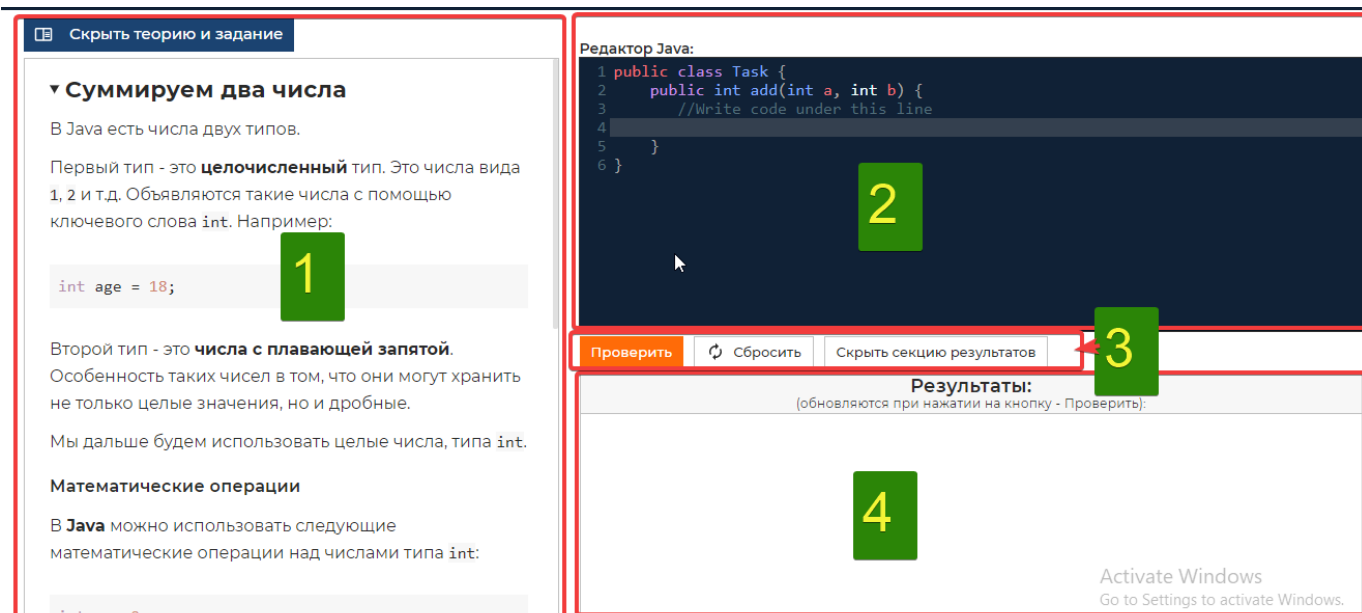
- Стрелка “влево” открывает предыдущий вопрос.
- Посередине кнопка, на которой указан номер текущего вопроса и через слэш “/” общее количество вопросов. По клику на данную кнопку открывается выпадающий список решенных вопросов. Клик на кнопку с номером вопроса в выпадающем списке открывает страницу с соответствующим вопросом.
- Стрелка “вправо” открывает следующий вопрос.



3. Индикатор локализации.

В левом углу индикатор локализации. При подсвечивании символа “RU” содержание страницы отображается на русском языке. При подсвечивании символа “UA” содержание страницы отображается на украинском языке. Изменить подсветку можно кликом на соответствующий символ.

Тело страницы



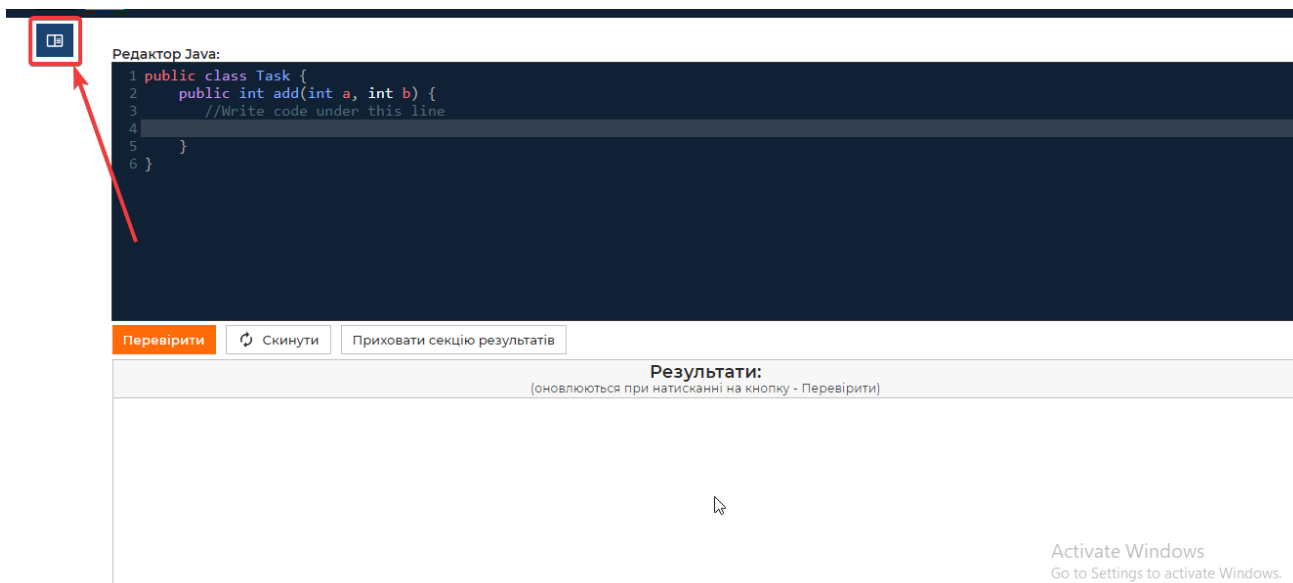
1. Раздел теории.

Содержит теорию и объяснения, с примерами, необходимыми для решения соответствующего задания, формулировку задания и критерии приема.

1.1. Кнопка “Скрыть теорию и задание” в верхней части раздела.



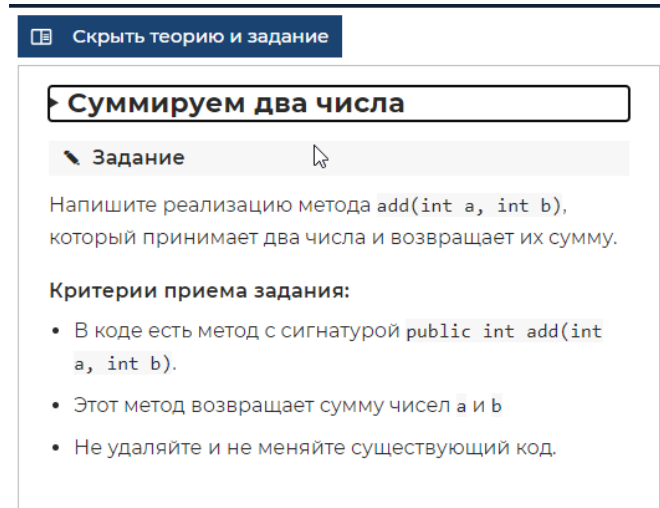
По клику на эту кнопку раздел теории сворачивается и окно редактора разворачивается на всю ширину страницы. Кнопка уменьшается до иконки без текста.



1.2. Заголовок теоретической части.

▼ Суммируем два числа

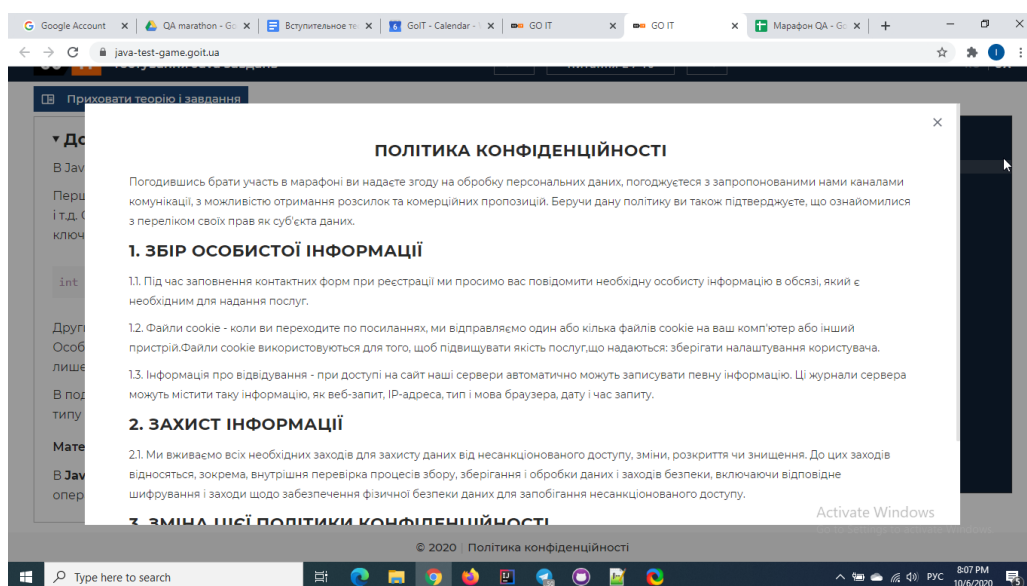
По клику на заголовок основная теоретическая часть раздела теории сворачивается, в разделе остаются только формулировка задания и критериев приема.



Повторный клик, разворачивает раздел теории в первоначальное состояние.

Футер

В середине футера находится кликабельный текст “Политика конфиденциальности”, по клику на который открывается модальное окно с информацией о политике конфиденциальности на языке соответствующем подсвеченному индикатору локализации в хедере.



Закрито модальне окно можна кликнув на хрестик в верхнем правом углу, серый фон или нажав

Severity & Priority

Severity - серьезность ошибки

S1 (Blocker)

Ошибка, которая привела к полной блокировке приложения. Данный атрибут означает, что дальнейшая работа невозможна, требуется принять срочные меры для устранения полученного результата.

S2 (Critical)

Критическая ошибка, также нуждается в срочном решении. Это могут быть сбои в системе безопасности или ошибка, из-за которой упал сервер. Система работает с данной ошибкой, но ключевые функции могут быть недоступны.

S3 (Major)

Значительная ошибка. Данный атрибут означает, что возможность работать с данной функцией есть, но при этом определенная часть логики работает некорректно.

S4 (Minor)

Бизнес логика работает корректно, но найдена ошибка пользовательского интерфейса. S5 (Trivial) - ошибка, имеющая наименьшую серьезность, она не затрагивает бизнес логику, пользователь может даже не попасть на данную ошибку.

Priority - приоритет ошибки

P1 (High)

Наивысший приоритет. Данная ошибка должна быть исправлена в максимально короткий срок.

P2 (Medium)

Данную ошибку необходимо исправить в короткий срок, но она не является критичной для данного продукта. P3 (Low) - ошибка не требует быстрого решения, но обязательно должна быть исправлена.

P3 (Low)

Ошибка не требует быстрого решения, но обязательно должна быть исправлена.