

Sumário

Descrição e Benefícios da Ferramenta	2
Como Conseguir o Link do Perfil do Vendedor	3
Mapeando Catálogo de Vendedor	4 e 5
Atualizando o Número de Vendas e Estoque	6
Atualizando o Número de Vendas e Estoque de Vendedores em Massa.....	0

Jovem
Tech

Bot Mercado livre

O que é?

É uma automatização desenvolvida com a linguagem Python que serve para **mapear os produtos** vendidos por determinado vendedor no Mercado Livre e manter um **controle de estoque** e **evolução de vendas** em uma planilha do Microsoft Excel.



O Bot utiliza o navegador Google Chrome para buscar as informações no Mercado Livre. Tudo que ele precisa é do **Chrome**, do **Microsoft Excel** e do **link do perfil do vendedor** a ser mapeado.

Mapeie todos os produtos de quantos vendedores quiser sem restrição alguma.

Após ter um **vendedor mapeado em uma planilha** do Excel, o bot usará este **mesmo arquivo** para realizar todo o controle de estoque e evolução das vendas (sem necessidade de mapear o vendedor novamente).

As informações dos produtos anotadas na planilha são: **Nome**, **Valor**, **Estoque**, **Link** e **Vendas**.
(Tudo automaticamente)

Quais são os benefícios?

Produtividade

Você pode usar seu tempo para coisas mais importantes enquanto o bot realiza esta tarefa por você.

Confiabilidade

Por ser executado por uma máquina, não há possibilidade de os dados serem anotados erroneamente. Isso os torna mais confiáveis.

Controle

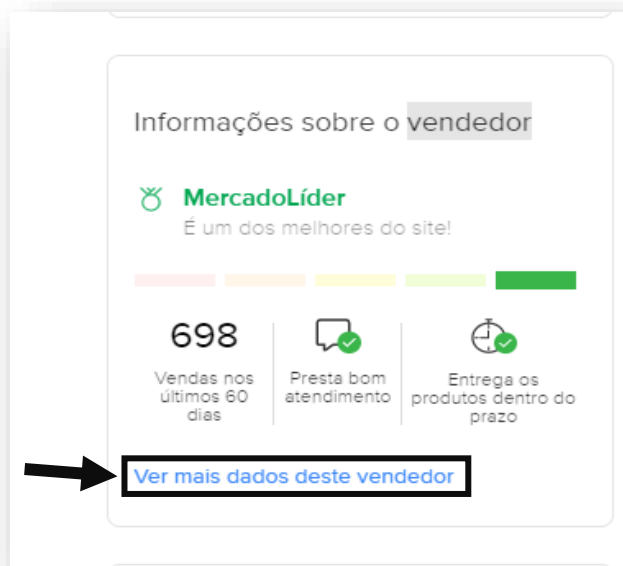
Você possuirá todas as informações em um só lugar, garantindo um controle extremamente importante para que você possa trabalhar sem ter a necessidade de ficar consultando os anúncios no site do ML.

Assertividade em tomadas de decisão

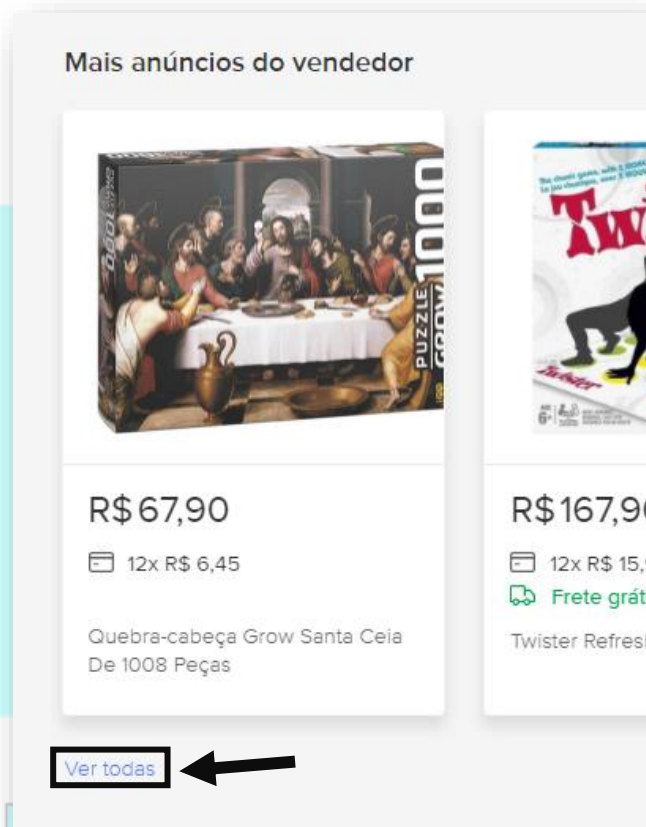
Com controle e dados confiáveis, as decisões se tornam muito mais assertivas.

Como consigo o link do perfil do vendedor?

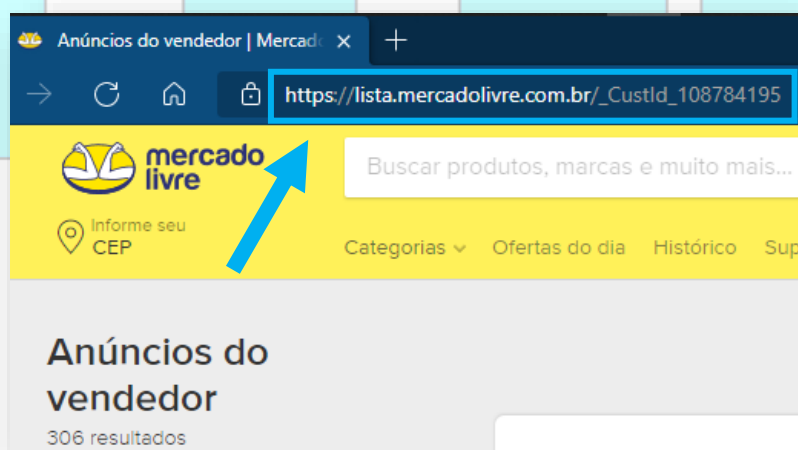
Acesse algum anúncio do vendedor.
Localize “[Informações sobre o vendedor](#)”
e clique em “[Ver mais dados deste vendedor](#)”.



No perfil do vendedor,
Localize “[Mais anúncios do vendedor](#)”
e clique em “[Ver todas](#)”.



Agora basta copiar o link da barra de pesquisa do seu navegador



Mapeando o catálogo de um vendedor

Mapear o catálogo de todos os produtos de um vendedor é bastante simples.

Basta selecionar a opção '**Mapear Catálogo de Vendedor**', feito isso, dois campos surgirão na tela.

BOT Mercado livre

O que deseja fazer?

- ☒ **Mapear Catálogo de Vendedor**
☐ **Atualizar Vendas e Estoque**

Essas duas informações são usadas pelo bot para realizar todo o mapeamento.

Link do Perfil do Vendedor -> Usado para acessar todos os produtos do vendedor.

Nome do Vendedor -> Apenas para controle. É usado para nomear o arquivo Excel.

Link do Perfil do Vendedor

Nome Vendedor

Após inserir as informações, clique no botão "**Executar**".

Link do Perfil do Vendedor

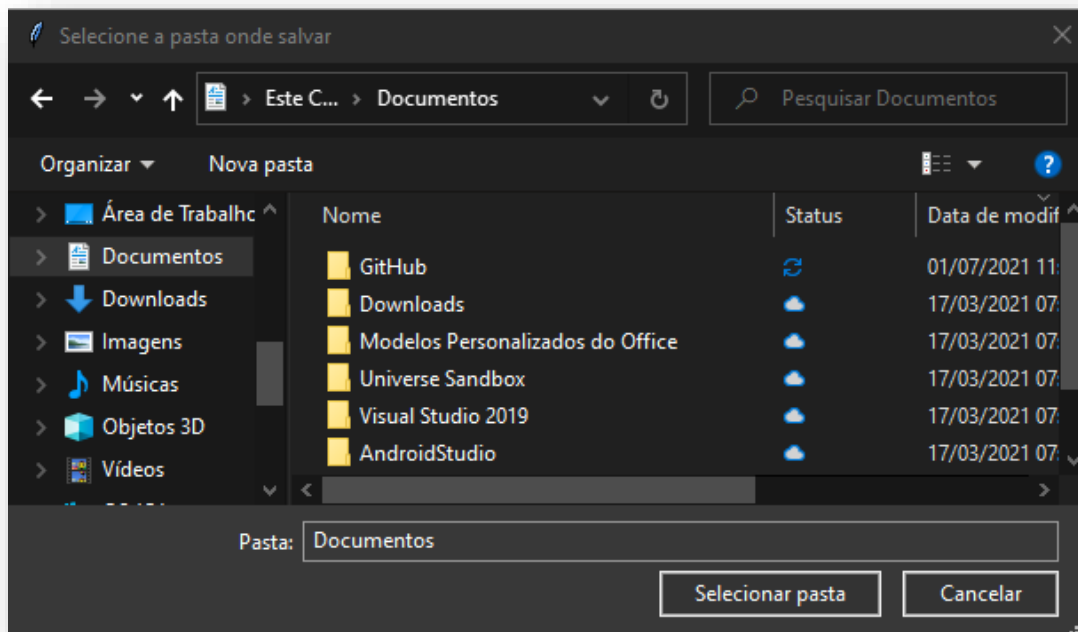
www.mercadolivre.com.br/_CustId_108784195

Nome Vendedor

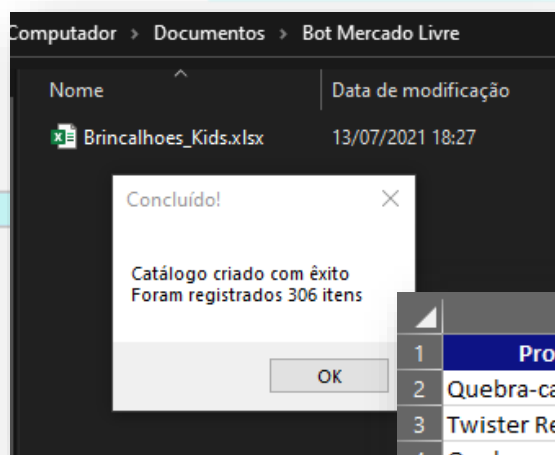
Brincalhoes Kids

EXECUTAR

Será solicitado a pasta na qual você deseja salvar a planilha que o bot criará.
Selecione a pasta desejada para que o bot possa continuar a execução.



Após todas as informações serem adquiridas, será criada uma planilha em Excel com o nome do vendedor na qual foi realizado o mapeamento.



Aqui estão as vendas de cada produto. Ao 'atualizar vendas e estoque', é incluída uma nova coluna de vendas, para que o histórico seja mantido

Tudo pronto!
Catálogo mapeado!

	A	B	C	D	E
1	Produto	Valor	Estoque	Link	13/07/2021
2	Quebra-cabeça Grow	R\$ 67,90	4 disponíveis	https://www.n	5480
3	Twister Refresh Hasb	R\$ 167,90	7 disponíveis	https://www.n	3913
4	Quebra-cabeça Grow	R\$ 62,90	10 disponíveis	https://www.n	2582
5	Jogo de mesa Pizzaria	R\$ 89,90	1 disponível	https://www.n	3379
6	Jenga Clássico Hasbro	R\$ 169,90	2 disponíveis	https://www.n	2473
7	Brinquedo De Dentist	R\$ 169,90	3 disponíveis	https://produt	61
8	Massinha De Modelar	R\$ 59,90	7 disponíveis	https://produt	72
9	Cola Para Peças De Q	R\$ 34,90	15 disponíveis	https://produt	74
10	Boneco Do Homem A	R\$ 119,90	2 disponíveis	https://produt	49
11	Super Boneco Do Cap	R\$ 78,90	8 disponíveis	https://produt	45
12	Boneco Do Homem A	R\$ 78,90	6 disponíveis	https://produt	94
13	Caixa Maleta De Ferr	R\$ 78,90	10 disponíveis	https://produt	132
14	Microondas Brinqued	R\$ 69,90	6 disponíveis	https://produt	84
15	Quebra-cabeça Puzzl	R\$ 67,90	4 disponíveis	https://produt	54
16	Jogo Twister Hasbro	R\$ 167,90	7 disponíveis	https://produt	38
17	Bancada Maleta Com	R\$ 214,90	6 disponíveis	https://produt	76

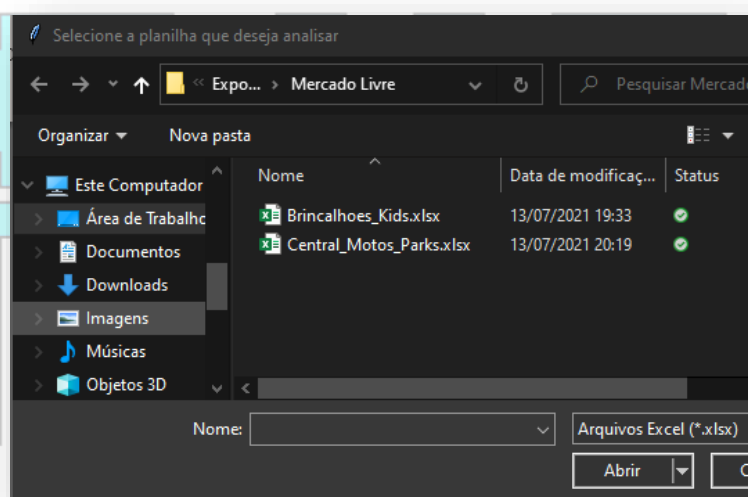
Atualizando vendas e estoque

Atualizar o número de vendas e estoque de um catálogo de todos os produtos de um vendedor é uma tarefa bem simples.

Basta selecionar a opção '**Atualizar Vendas e Estoque**', e clicar em '**Executar**'.



Após isso, será solicitado que você **selecione qual catálogo deseja atualizar**.
Selecione o catálogo desejado para que o bot continue a execução.



Tudo certo!

Agora é só esperar o bot realizar a atualização.

Ao terminar, você terá os números de estoque atualizados e a quantidade de vendas de cada produto inclusa em uma nova coluna da planilha.