


Tabla de multiplicar de 5



1 x 5 = 5
2 x 5 = 10
3 x 5 = 15
4 x 5 = 20
5 x 5 = 25
6 x 5 = 30
7 x 5 = 35
8 x 5 = 40
9 x 5 = 45
10 x 5 = 50


[Regresar](#)





cbtis75.edu.mx



OMAR ANTONIO AVALOS AGUILÓN
omar20480@cbtis75.edu.mx

 La sincronización está activada.
 Administrar tu Cuenta de Google

Otros perfiles 

 cbtis75.edu.mx
 CESAR OMAR
 Invitado
 Agregar

```
Archivo  Editar  Selección  Ver  Ir  Ejecutar  Terminal  Ayuda  greetingform.html - temp - Visual Studio Code

EXPLORADOR
TEMP
  html
    greetingform.html 1
    multiplica.html 1
  php
    greeting.php
    interfaz.php
    multiplicar.php

greetingform.html > ...
1 <!DOCTYPE html>
2 <html lang="en">
3 <head>
4   <meta charset="UTF-8">
5   <meta http-equiv="X-UA-Compatible" content="IE=edge">
6   <meta name="viewport" content="width=device-width, initial-scale=1.0">
7   <title>Captura nombre </title>
8 </head>
9 <body bgcolor="gray">
10
11 <fieldset align="center" style="border: 2px solid #F37622; width: 30px; height: 30px ">
12 <h1 align="center">Saludan a usuario </h1>
13 <center>
14 <form action="../../../php/greeting.php" method="get">
15
16 <input type="text" name="name" id="name" placeholder="Ingresa tu nombre">
17 <br>
18
19 <input type="number" name="edad" id="edad" placeholder="Ingresa tu edad">
20 <br>
21
22 <input type="number" name="tel" id="tel" placeholder="Ingresa tu numero celular">
23 <br>
24
25 <button type="submit"> Enviar</button>
26
27 </form>
28 </fieldset>
29
30
31 </body>
32 </html>
```