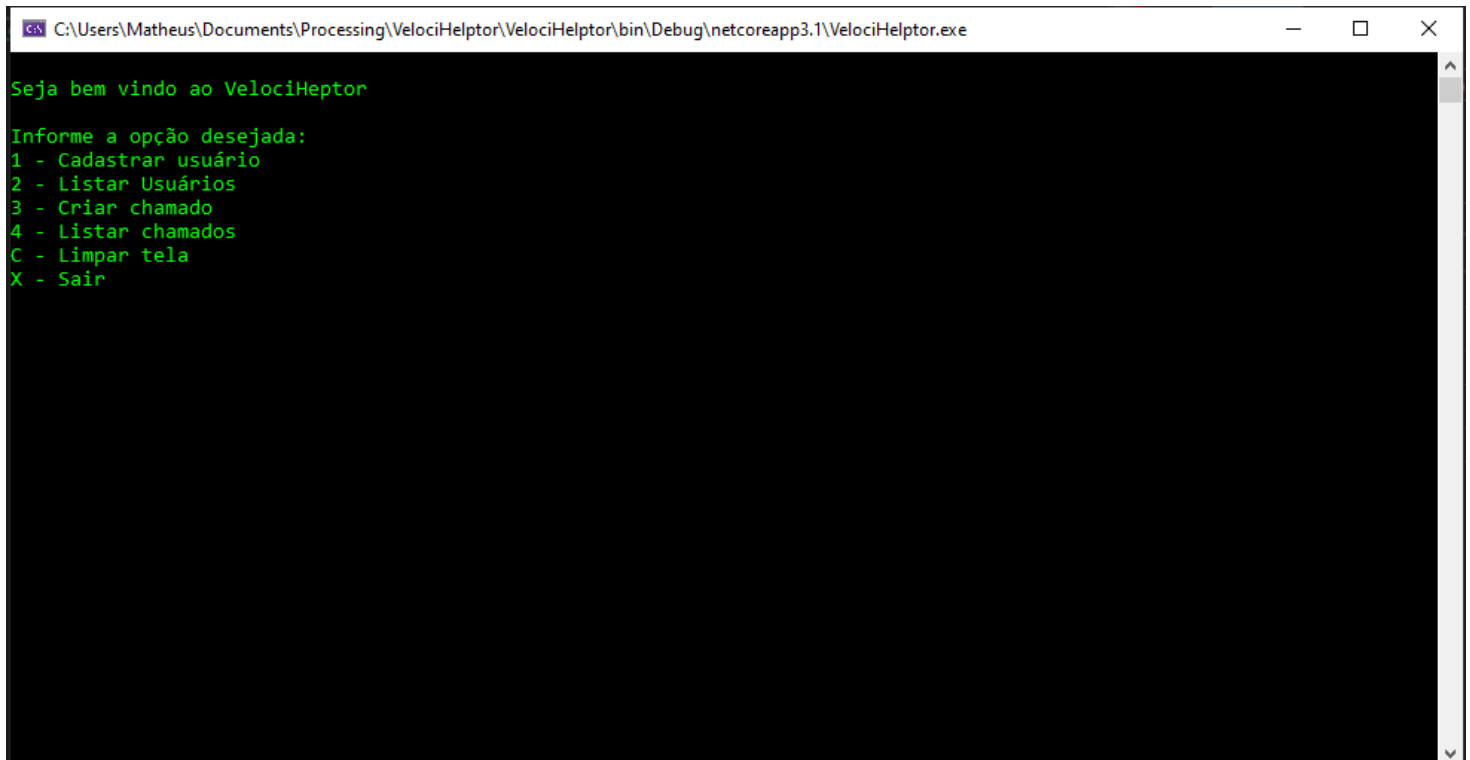


VELOCHELPTOR

DOCUMENTAÇÃO DE TESTES UNITÁRIOS

*Carolina Azallin
Matheus Athayde*

Abertura do programa:




A screenshot of a Windows application window titled "C:\Users\Matheus\Documents\Processing\VelociHeptor\VelociHeptor\bin\Debug\netcoreapp3.1\VelociHeptor.exe". The window has a black background with green text. The text displays a welcome message and a list of options for the user to select.

```
C:\Users\Matheus\Documents\Processing\VelociHeptor\VelociHeptor\bin\Debug\netcoreapp3.1\VelociHeptor.exe

Seja bem vindo ao VelociHeptor

Informe a opção desejada:
1 - Cadastrar usuário
2 - Listar Usuários
3 - Criar chamado
4 - Listar chamados
C - Limpar tela
X - Sair
```

Resposta à opção 1 - Cadastrar usuário



A screenshot of the same Windows application window, showing the state after selecting option 1. The menu is still visible, but now there is an additional prompt for the user to enter a name.

```
C:\Users\Matheus\Documents\Processing\VelociHeptor\VelociHeptor\bin\Debug\netcoreapp3.1\VelociHeptor.exe

Seja bem vindo ao VelociHeptor

Informe a opção desejada:
1 - Cadastrar usuário
2 - Listar Usuários
3 - Criar chamado
4 - Listar chamados
C - Limpar tela
X - Sair

1

Cadastrar novo usuário
Digite o nome:
```

Resposta à opção 1 - Cadastrar usuário
nome de usuário = carlos

```
C:\Users\Matheus\Documents\Processing\VelociHelptor\VelociHelptor\bin\Debug\netcoreapp3.1\VelociHelptor.exe
Seja bem vindo ao VelociHeptor
Informe a opção desejada:
1 - Cadastrar usuário
2 - Listar Usuários
3 - Criar chamado
4 - Listar chamados
C - Limpar tela
X - Sair
1
Cadastrar novo usuário
Digite o nome:
carlos
Digite o email:
```

Resposta à opção 1 - Cadastrar usuário
email = carlos@email.com

```
C:\Users\Matheus\Documents\Processing\VelociHelptor\VelociHelptor\bin\Debug\netcoreapp3.1\VelociHelptor.exe
Seja bem vindo ao VelociHeptor
Informe a opção desejada:
1 - Cadastrar usuário
2 - Listar Usuários
3 - Criar chamado
4 - Listar chamados
C - Limpar tela
X - Sair
1
Cadastrar novo usuário
Digite o nome:
carlos
Digite o email:
carlos@email.com
Digite seu tipo de usuário. 1 -Técnico, 2 - Administrador, 3 - Funcionário:
```

Resposta à opção 1 - Cadastrar usuário
Tipo de usuário = 2 - Administrador

```
C:\Users\Matheus\Documents\Processing\VelociHelptor\VelociHelptor\bin\Debug\netcoreapp3.1\VelociHelptor.exe
Seja bem vindo ao VelociHeptor

Informe a opção desejada:
1 - Cadastrar usuário
2 - Listar Usuários
3 - Criar chamado
4 - Listar chamados
C - Limpar tela
X - Sair

1

Cadastrar novo usuário
Digite o nome:
carlos
Digite o email:
carlos@email.com
Digite seu tipo de usuário. 1 -Técnico, 2 - Administrador, 3 - Funcionário:
2
Digite sua senha:
_
```

Resposta à opção 1 - Cadastrar usuário
Digite sua senha = carlos1234

```
C:\Users\Matheus\Documents\Processing\VelociHelptor\VelociHelptor\bin\Debug\netcoreapp3.1\VelociHelptor.exe
1 - Cadastrar usuário
2 - Listar Usuários
3 - Criar chamado
4 - Listar chamados
C - Limpar tela
X - Sair

1

Cadastrar novo usuário
Digite o nome:
carlos
Digite o email:
carlos@email.com
Digite seu tipo de usuário. 1 -Técnico, 2 - Administrador, 3 - Funcionário:
2
Digite sua senha:
carlos1234

Seja bem vindo ao VelociHeptor

Informe a opção desejada:
1 - Cadastrar usuário
2 - Listar Usuários
3 - Criar chamado
4 - Listar chamados
C - Limpar tela
X - Sair
```

Fim da interação 1

Resposta à opção 2 - Listar Usuários

```
C:\Users\Matheus\Documents\Processing\VelociHelptor\VelociHelptor\bin\Debug\netcoreapp3.1\VelociHelptor.exe
2
Digite sua senha:
carlos1234

Seja bem vindo ao VelociHelptor

Informe a opção desejada:
1 - Cadastrar usuário
2 - Listar Usuários
3 - Criar chamado
4 - Listar chamados
C - Limpar tela
X - Sair

2

Listar usuários
#0 - Nome: carlos | Email: carlos@email.com | Tipo: Administrador |

Seja bem vindo ao VelociHelptor

Informe a opção desejada:
1 - Cadastrar usuário
2 - Listar Usuários
3 - Criar chamado
4 - Listar chamados
C - Limpar tela
X - Sair
```

Fim da interação 2

Resposta à opção 3 - Criar chamado

```
C:\Users\Matheus\Documents\Processing\VelociHelptor\VelociHelptor\bin\Debug\netcoreapp3.1\VelociHelptor.exe
2 - Listar Usuários
3 - Criar chamado
4 - Listar chamados
C - Limpar tela
X - Sair

2

Listar usuários
#0 - Nome: carlos | Email: carlos@email.com | Tipo: Administrador |

Seja bem vindo ao VelociHeptor

Informe a opção desejada:
1 - Cadastrar usuário
2 - Listar Usuários
3 - Criar chamado
4 - Listar chamados
C - Limpar tela
X - Sair

3

Crie um novo chamado
Digite a prioridade do chamado: 1-Baixa, 2-Media, 3-Alta, 4-Bloqueante
```

Resposta à opção 3 - Criar chamado

Prioridade do chamado - 3

```
C:\Users\Matheus\Documents\Processing\VelociHelptor\VelociHelptor\bin\Debug\netcoreapp3.1\VelociHelptor.exe
2 - Listar Usuários
3 - Criar chamado
4 - Listar chamados
C - Limpar tela
X - Sair

2

Listar usuários
#0 - Nome: carlos | Email: carlos@email.com | Tipo: Administrador |

Seja bem vindo ao VelociHeptor

Informe a opção desejada:
1 - Cadastrar usuário
2 - Listar Usuários
3 - Criar chamado
4 - Listar chamados
C - Limpar tela
X - Sair

3

Crie um novo chamado
Digite a prioridade do chamado: 1-Baixa, 2-Media, 3-Alta, 4-Bloqueante

3
Digite título do chamado:
```

Resposta à opção 3 - Criar chamado

Titulo do Chamado - Preciso de Ajuda

```
C:\Users\Matheus\Documents\Processing\VelociHelptor\VelociHelptor\bin\Debug\netcoreapp3.1\VelociHelptor.exe
Seja bem vindo ao VelociHelptor

Informe a opção desejada:
1 - Cadastrar usuário
2 - Listar Usuários
3 - Criar chamado
4 - Listar chamados
C - Limpar tela
X - Sair

3

Crie um novo chamado
Digite a prioridade do chamado: 1-Baixa, 2-Media, 3-Alta, 4-Bloqueante

3
Digite título do chamado:

Preciso de Ajuda
Digite a descrição do chamado:

-
```

Resposta à opção 3 - Criar chamado

Descrição do chamado: "preciso muito de ajuda mesmo. deu errado aqui."

```
C:\Users\Matheus\Documents\Processing\VelociHelptor\VelociHelptor\bin\Debug\netcoreapp3.1\VelociHelptor.exe
2 - Listar Usuários
3 - Criar chamado
4 - Listar chamados
C - Limpar tela
X - Sair

3

Crie um novo chamado
Digite a prioridade do chamado: 1-Baixa, 2-Media, 3-Alta, 4-Bloqueante

3
Digite título do chamado:

Preciso de Ajuda
Digite a descrição do chamado:

preciso muito de ajuda mesmo. deu errado aqui.
Digite seu usuário:
```

Resposta à opção 3 - Criar chamado

Digite seu usuário - 0

```
C:\Users\Matheus\Documents\Processing\VelociHelptor\VelociHelptor\bin\Debug\netcoreapp3.1\VelociHelptor.exe
3
Crie um novo chamado
Digite a prioridade do chamado: 1-Baixa, 2-Media, 3-Alta, 4-Bloqueante
3
Digite título do chamado:
Preciso de Ajuda
Digite a descrição do chamado:
preciso muito de ajuda mesmo. deu errado aqui.
Digite seu usuário:
0
Status chamado: 1- Novo, 2 -Em análise, 3- Finalizado
```

Resposta à opção 3 - Criar chamado

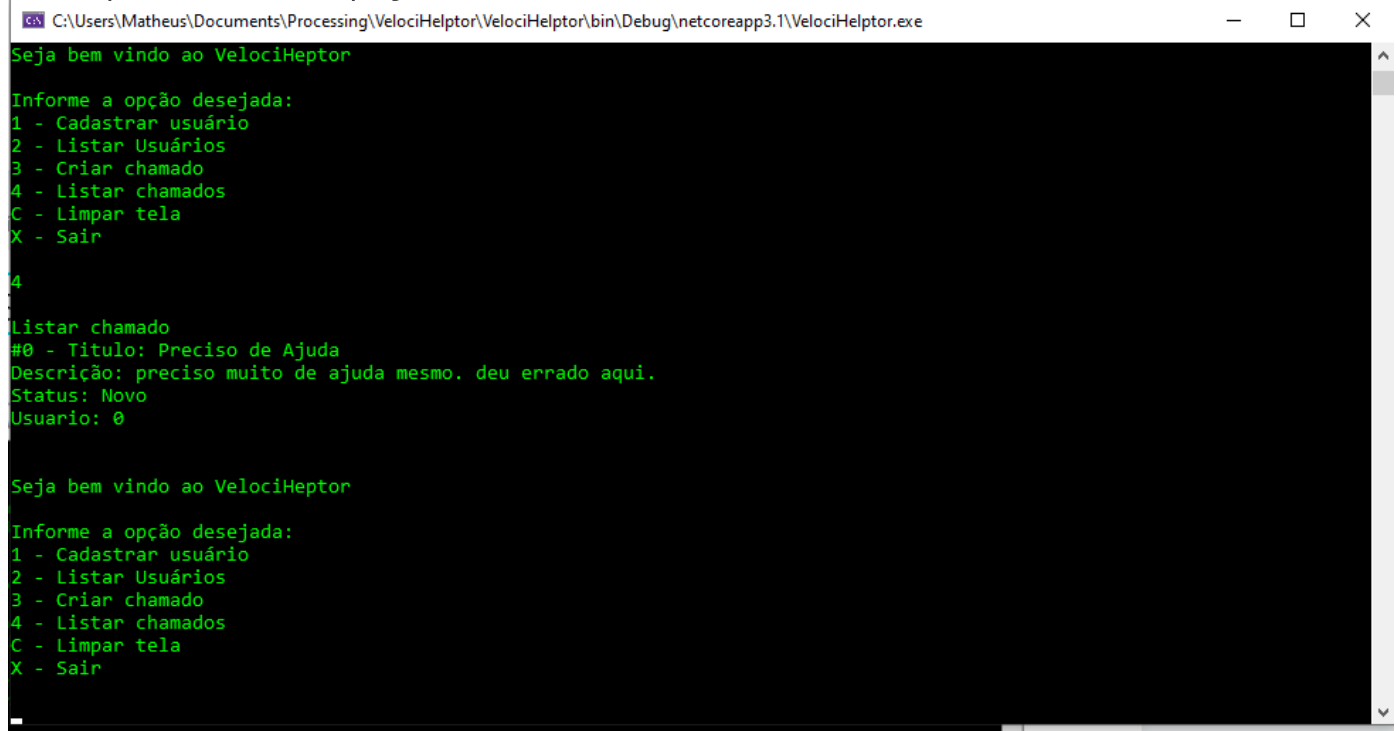
Status chamado - 1

```
C:\Users\Matheus\Documents\Processing\VelociHelptor\VelociHelptor\bin\Debug\netcoreapp3.1\VelociHelptor.exe
3
Crie um novo chamado
Digite a prioridade do chamado: 1-Baixa, 2-Media, 3-Alta, 4-Bloqueante
3
Digite título do chamado:
Preciso de Ajuda
Digite a descrição do chamado:
preciso muito de ajuda mesmo. deu errado aqui.
Digite seu usuário:
0
Status chamado: 1- Novo, 2 -Em análise, 3- Finalizado
1
Seja bem vindo ao VelociHeptor

Informe a opção desejada:
1 - Cadastrar usuário
2 - Listar Usuários
3 - Criar chamado
4 - Listar chamados
C - Limpar tela
X - Sair
```

Fim da interação 3

Resposta à opção 4 - Listar Chamados



```
C:\Users\Matheus\Documents\Processing\VelociHelptor\VelociHelptor\bin\Debug\netcoreapp3.1\VelociHelptor.exe
Seja bem vindo ao VelociHeptor

Informe a opção desejada:
1 - Cadastrar usuário
2 - Listar Usuários
3 - Criar chamado
4 - Listar chamados
C - Limpar tela
X - Sair

4

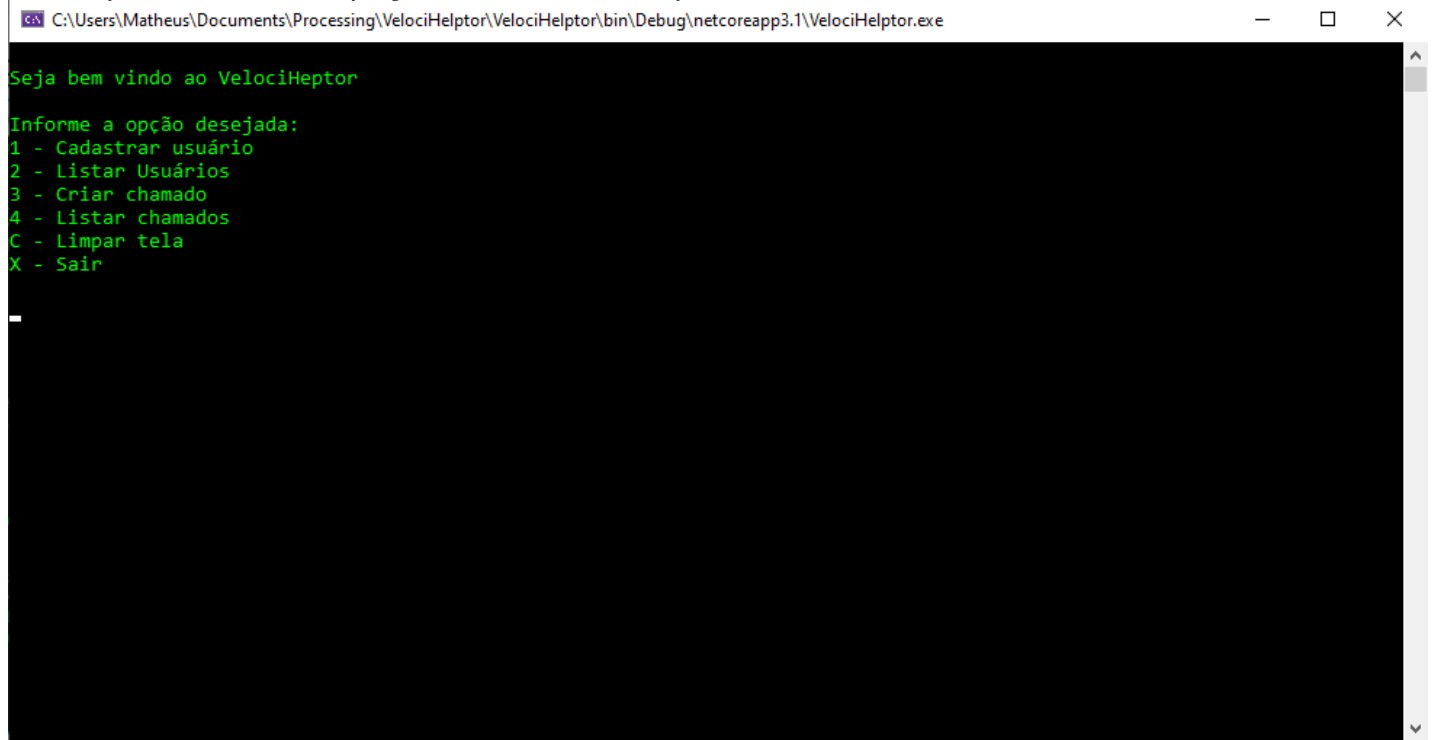
Listar chamado
#0 - Título: Preciso de Ajuda
Descrição: preciso muito de ajuda mesmo. deu errado aqui.
Status: Novo
Usuario: 0

Seja bem vindo ao VelociHeptor

Informe a opção desejada:
1 - Cadastrar usuário
2 - Listar Usuários
3 - Criar chamado
4 - Listar chamados
C - Limpar tela
X - Sair
```

Fim da interação 4

Resposta à opção C - Limpar tela



```
C:\Users\Matheus\Documents\Processing\VelociHelptor\VelociHelptor\bin\Debug\netcoreapp3.1\VelociHelptor.exe

Seja bem vindo ao VelociHeptor

Informe a opção desejada:
1 - Cadastrar usuário
2 - Listar Usuários
3 - Criar chamado
4 - Listar chamados
C - Limpar tela
X - Sair

-
```

Fim da interação C

Resposta à opção X - Sair

Fim da interação X.

Programa encerrado.