


# 使用説明書

## 1. 事業所登録ページ (<https://recruit-kyujin-haspa.net/register>)



The screenshot shows a registration form for the Kyushu Prefecture Automobile Maintenance Association Recruitment Site. The form is titled "一般社団法人 兵庫県自動車整備振興会 求人サイト" (General Incorporated Association, Hyogo Prefecture Automobile Maintenance Association Recruitment Site). The form fields are as follows:

- メール (Email): A text input field with a placeholder "メールを入力してください。" (Please enter your email).
- パスワード (Password): A text input field with a password icon (eye) on the right.
- 事業所名 (Business Name): A text input field.
- 所在地 (Location): A text input field.
- 担当者 (Responsible Person): A text input field.
- 担当者メール (Responsible Person Email): A text input field.
- 電話番号 (Phone Number): A text input field.
- 自社サイト (Company Website): A text input field.

Below the form fields is a blue button labeled "新規登録" (New Registration). At the bottom of the form, there is a link: "すでに登録されていますか？ ログインはこちら" (Already registered? Login here).

各事業所が情報を登録するページです。

メール、パスワード、事業所名、住所、担当者名、担当者メール、電話番号は必須項目です。

## 2. ログインページ (<https://recruit-kyujin-haspa.net/login>)



一般社団法人  
兵庫県自動車整備振興会 求人サイト

メール  
|メールを入力してください。

パスワード 

パスワードをお忘れですか？

ログイン

ログイン時にパスワードを忘れた場合は、「**パスワードをお忘れですか？**」をクリックしてパスワードをリセットできます。

## 3. パスワード再設定ページ(<https://recruit-kyujin-haspa.net/password/reset>)



一般社団法人  
兵庫県自動車整備振興会 求人サイト

パスワードをお忘れですか？ 


メールアドレスを入力してください。パスワードをリセットする手順が送信されます。

メール  
|メールを入力してください。

リセットリンクを送信する

[← ログインはこちら](#)

#### 4. ユーザー管理ページ（振興会）(https://recruit-kyujin-haspa.net/home)





















ユーザー管理  
職種管理  
資格管理  
求人情報管理

ログアウト

追加

ユーザー管理

メールアドレス	事業者名	所在地	担当者	担当者メール	電話番号	ホームページ	役割	操作
in@gmail.com							1	 
asttc.dev0106@gmail.com	株式会社1	但馬 豊岡市	事業者1	fantastic.dev0106@gmail.com	111-1111-1111	https://company1.jp	2	 
ybodycando123@gmail.com	株式会社2	播磨 明石市	事業者2	everybodycando123@gmail.com	222-2222-2222	https://company2.jp	2	 
mail.com	株式会社3	丹波 丹波市	事業者3	c@gmail.com	333-3333-3333	https://company3.jp	2	 
mail.com	株式会社4	神戸 東灘区	事業者4	d@gmail.com	444-4444-4444	https://company4.jp	2	 
mail.com	株式会社5	阪神 尼崎市	事業者5	e@gmail.com	555-5555-5555	https://company5.jp	2	 
mail.com	株式会社6	淡路 淡路市	事業者6	f@gmail.com	666-6666-6666	https://company6.jp	2	 
mail.com	xxx	xxx	xxx	xx@gmail.com	xxx-xxx-xxx		2	 
it77dev@gmail.com	vvv	vvv	vvv	sakai77dev@gmail.com	444-444-4444	https://sakai.jp	2	 

#### 1) 新規登録

#### - 入力による登録

新規登録

メール

パスワード

パスワード確認

事業者名

所在地

担当者

担当者メール

電話番号

自社サイト

☐ csvファイルとして登録する。



事業所情報を入力してください。（赤色の項目はすべて必須です。）

## - csv ファイルによる登録

新規登録 ×

メール

パスワード

パスワード確認

事業者名

所在地

担当者

担当者メール

電話番号

自社サイト

☒ csvファイルとして登録する。



上の画像のように、選択ボックスを選択すると、すべての入力フィールドが無効になります。





















これで csv 画像をクリックしてファイルをアップロードし、[保存]ボタンをクリックするだけです。

csv ファイル構造は以下になります。

メール, パスワード, 事業者名, 所在地, 担当者, 担当者メール, 電話番号, ホームページ

## 2) ユーザー情報編集

The screenshot shows a '更新' (Update) modal form for editing user information. The form includes fields for email, password, password confirmation, company name, location, role, and phone number. A red circle highlights the '役割' (Role) dropdown menu, which is currently set to '1'. A red arrow points from the '役割' field to the '役割' column in the background table. The background table lists users with their roles and actions.

ユーザー名	メールアドレス	会社名	所在地	役割	操作
admin@gmail.com				1	 
in@gmail.com				2	 
asttic.dev0106@gmail.com				2	 
ybodycando123@gmail.com				2	 
mail.com				2	 
mail.com				2	 
mail.com				2	 
mail.com				2	 
mail.com				2	 
ii77dev@gmail.com				2	 

ここでも自社サイトを除くすべての項目は必須です。

### 重要なポイント

振興会管理者の場合、役割は 1、事業所側の場合は 2 です。

事業所登録時には自動的に役割が 2 に設定されます。

### 3) ユーザー情報削除

The screenshot shows the 'ユーザー管理' (User Management) page. A modal dialog titled '削除' (Delete) is open, asking '削除しますか?' (Are you sure you want to delete?). The dialog has '閉じる' (Close) and '保存' (Save) buttons. A red arrow points from the '保存' button to the '削除' button in the table's action column. The table lists users with columns: メールアドレス (Email Address), 事業者名 (Company Name), 所在地 (Location), 事業者ID (Company ID), ユーザーID (User ID), 電話番号 (Phone Number), ホームページ (Homepage), 役割 (Role), and 操作 (Action). The first user is 'in@gmail.com' with role '1'. The '操作' column contains edit and delete icons.

メールアドレス	事業者名	所在地	事業者ID	ユーザーID	電話番号	ホームページ	役割	操作
in@gmail.com							1	[edit] [delete]
asttic.dev0106@gmail.com	株式会社1	但馬 豊岡市	事業者1	fantastic.dev0106@gmail.com	111-1111-1111	https://company1.jp	2	[edit] [delete]
ybodycando123@gmail.com	株式会社2	播磨 明石市	事業者2	everybodycando123@gmail.com	222-2222-2222	https://company2.jp	2	[edit] [delete]
mail.com	株式会社3	丹波 丹波市	事業者3	c@gmail.com	333-3333-3333	https://company3.jp	2	[edit] [delete]
mail.com	株式会社4	神戸 東灘区	事業者4	d@gmail.com	444-4444-4444	https://company4.jp	2	[edit] [delete]
mail.com	株式会社5	阪神 尼崎市	事業者5	e@gmail.com	555-5555-5555	https://company5.jp	2	[edit] [delete]
mail.com	株式会社6	淡路 淡路市	事業者6	f@gmail.com	666-6666-6666	https://company6.jp	2	[edit] [delete]
mail.com	xxx	xxx	xxx	xx@gmail.com	xxx-xxx-xxx		2	[edit] [delete]
ii77dev@gmail.com	vvv	vvv	vvv	sakai77dev@gmail.com	444-444-4444	https://sakai.jp	2	[edit] [delete]

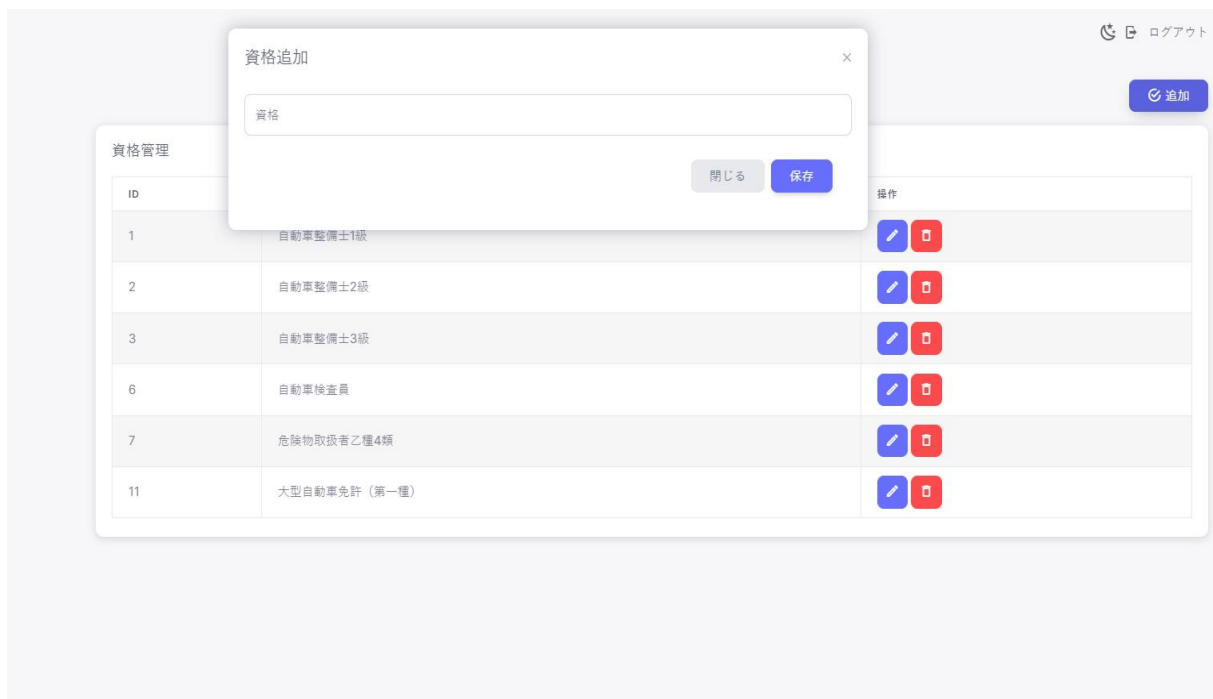
### 5. 職種管理ページ (振興会)(<https://recruit-kyujin-haspa.net/jobManage>)

The screenshot shows the '職種管理' (Job Management) page. A modal dialog titled '職種追加' (Add Job Type) is open, with a text input field for '職種' (Job Type). The dialog has '閉じる' (Close) and '保存' (Save) buttons. The table lists job types with columns: ID, 職種 (Job Type), and 操作 (Action). The table contains 13 rows of job types, each with an edit and delete icon in the '操作' column.

ID	職種	操作
1	整備士	[edit] [delete]
2	板金・塗装	[edit] [delete]
3	サービスフロント	[edit] [delete]
4	自動車検査員	[edit] [delete]
7	営業・販売	[edit] [delete]
8	受付	[edit] [delete]
9	事務	[edit] [delete]
10	回送	[edit] [delete]
11	開発・製作・設計	[edit] [delete]
13	その他	[edit] [delete]

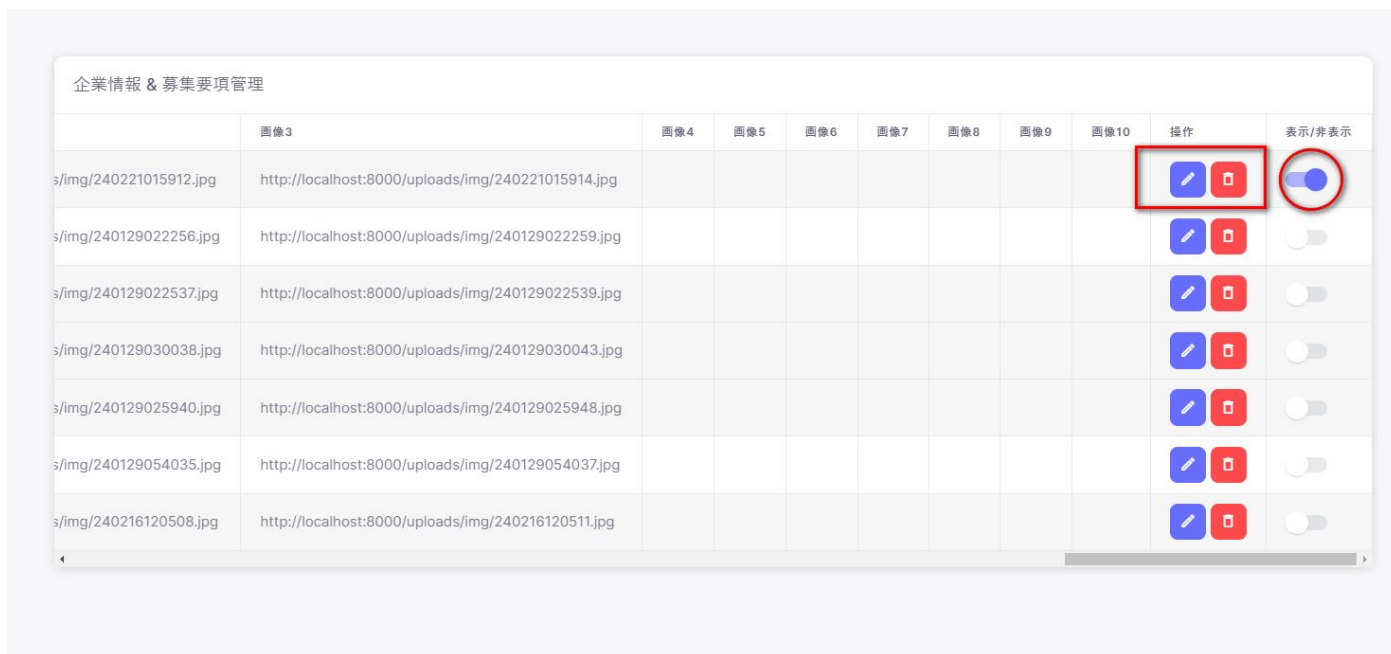
このページについては特に説明が必要ないと思います。

## 6. 資格管理ページ（振興会）(<https://recruit-kyujin-haspa.net/degreeManage>)



このページについては特に説明が必要ないと思います。

## 7. 求人情報管理ページ（振興会）(<https://recruit-kyujin-haspa.net/basicManage>)



このページで振興会管理者は、事業所側が登録した求人情報を編集および削除することができます。

非表示に設定した場合、その求人情報は求人情報公開ページに表示されません。

## 8. 求人情報管理ページ（事業所）(https://recruit-kyujin-haspa.net/home)

### 1) 求人情報の登録

企業情報 & 募集要項の追加

事業者名 株式会社1	所在地 但馬 豊岡市
担当者 事業者1	担当者メール fantastic.dev0106@gmail.com
電話番号 111-1111-1111	自社サイト
雇用形態	採用人数
勤務時間	休憩時間
支給額	休日
加入保険 <input type="checkbox"/> 雇用保険 <input type="checkbox"/> 労災保険 <input type="checkbox"/> 健康保険 <input type="checkbox"/> 社会保険	通勤手当
募集職種 <input type="checkbox"/> 整備士 <input type="checkbox"/> 板金・塗装 <input type="checkbox"/> サービスフロント <input type="checkbox"/> 自動車検査員 <input type="checkbox"/> 営業・販売 <input type="checkbox"/> 受付 <input type="checkbox"/> 事務 <input type="checkbox"/> 回送 <input type="checkbox"/> 開発・製作・設計 <input type="checkbox"/> その他	必要資格 <input type="checkbox"/> 自動車整備士1級 <input type="checkbox"/> 自動車整備士2級 <input type="checkbox"/> 自動車整備士3級 <input type="checkbox"/> 自動車検査員 <input type="checkbox"/> 危険物取扱者乙種4類 <input type="checkbox"/> 大型自動車免許（第一種）
学歴	その他
メッセージタイトル	メッセージ内容

赤色の項目はすべて必須です。

画像をアップロードしてください。

追加

画像をアップロードして**保存**ボタンをクリックします。

画像は最大 10 枚までアップロードできます。



1 つの事業所が複数の求人情報を登録できます。

複数の求人情報を登録した場合、添付画像のように現示されます。（求人情報テーブル）

企業情報 & 募集要項

ID	事業者名	所在地	担当者	担当者メール	電話番号	自社サイト	職種
14	株式会社1	但馬 豊岡市	事業者1	fantastic.dev0106@gmail.com	111-1111-1111	https://company1.jp	整備士 板金・塗装 サービスフロント 自動車検査員 開発・製作
26	株式会社1	但馬 豊岡市	事業者1	fantastic.dev0106@gmail.com	111-1111-1111		整備士 受付

企業情報 & 募集要項の追加

事業者名  
株式会社1

所在地  
但馬 豊岡市

担当者  
事業者1

担当者メール  
fantastic.dev0106@gmail.com

電話番号  
111-1111-1111

自社サイト

雇用形態  
▼

採用人数

勤務時間

休憩時間

支給額

休日

企業情報 & 募集要項の更新

事業者名  
株式会社1

所在地  
但馬 豊岡市

担当者  
事業者1

担当者メール  
fantastic.dev0106@gmail.com

電話番号  
111-1111-1111

自社サイト  
https://company1.jp

正社員

採用人数  
2

勤務時間  
8時30分 ~ 17時30分

休憩時間  
30

支給額  
月給200000円 ~ 330000円

休日  
土 日

加入保険  
☒ 雇用保険 ☒ 労災保険 ☒ 健康保険  
☒ 社会保険

通勤手当  
----

募集職種  
☒ 整備士 ☒ 板金・塗装  
☒ サービスフロント ☒ 自動車検査員  
☐ 営業・販売 ☐ 受付 ☐ 事務 ☐ 回送  
☒ 開発・製作・設計 ☒ その他

必要資格  
☒ 自動車整備士1級 ☒ 自動車整備士2級  
☒ 自動車整備士3級 ☒ 自動車検査員  
☐ 危険物取扱者乙種4類  
☒ 大型自動車免許（第一種）

その他  
2024-02-14 03:05:40

メッセージ内容  
メッセージ1

削除

×

削除しますか？

閉じる

保存

企業情報 & 募集要項

3

p://localhost:8000/uploads/img/240221015914.jpg

p://localhost:8000/uploads/img/240222032112.jpg

画像5

画像6

画像7

画像8

画像9

画像10

操作

企業情報 & 募集要項の追加

事業者名

株式会社1

担当者

事業者1

電話番号

111-1111-1111

雇用形態

▼

所在地

但馬 豊岡市

担当者メール

fantastic.dev0106@gmail.com

自社サイト

採用人数

## 9. 掲載延長申請（事業所）

各事業所は求人情報を登録することができ、登録後 2 ヶ月後には期限が切れて削除されることになります。

期限が切れる 7 日前には、掲載延長申請ができるように、事業所担当者メールに延長申請メールが送信されることになります。

### 掲載延長のお知らせ Inbox x



Laravel mail@recruit-kyujin-haspa.net via dkim.lolipop.jp  
to me ▾



Translate to English



株式会社2様

兵庫県自動車整備振興会の求人掲載情報が2024-02-14 00:05:00 に期限切れになることをお知らせする通知です。

掲載を延長するには、次のリンクをクリックしてください。

[掲載期間の延長（30日）](#)

※本メールは送信専用アドレスから自動送信されています。返信はできません。

兵庫県自動車整備振興会 求人サイト

赤い部分のリンクをクリックするとログイン画面が現れます。



一般社団法人  
兵庫県自動車整備振興会 求人サイト

メール

everybodycando123@gmail.com

パスワード

\*\*\*\*\*



パスワードをお忘れですか？

ログイン

ログイン後、添付画像のように該当求人情報に「延長」ボタンが生成されます。

企業情報 & 募集要項										
	画像3	画像4	画像5	画像6	画像7	画像8	画像9	画像10	操作	表示/非表示
29022256.jpg	http://localhost:8000/uploads/img/240129022259.jpg								<div>延長</div> <div></div> <div></div>	<input type="checkbox"/>

企業情報 & 募集要項の追加

事業者名

株式会社2

担当者

事業者2

電話番号

222-2222-2222

所在地

播磨 明石市

担当者メール

everybodycando123@gmail.com

自社サイト

「延長」ボタンをクリックして延長すると該当の求人情報は 30 日間延長され、添付画像の通知が現れます。

延長申請は複数回可能です。

✓ 求人情報の掲載を30日延長しました

企業情報 & 募集要項										
	画像3	画像4	画像5	画像6	画像7	画像8	画像9	画像10	操作	表示/非表示
29022256.jpg	http://localhost:8000/uploads/img/240129022259.jpg								<div>延長</div> <div></div> <div></div>	<input type="checkbox"/>

企業情報 & 募集要項の追加

事業者名

株式会社2

担当者

事業者2

電話番号

222-2222-2222

雇用形態

所在地

播磨 明石市

担当者メール

everybodycando123@gmail.com

自社サイト

採用人数