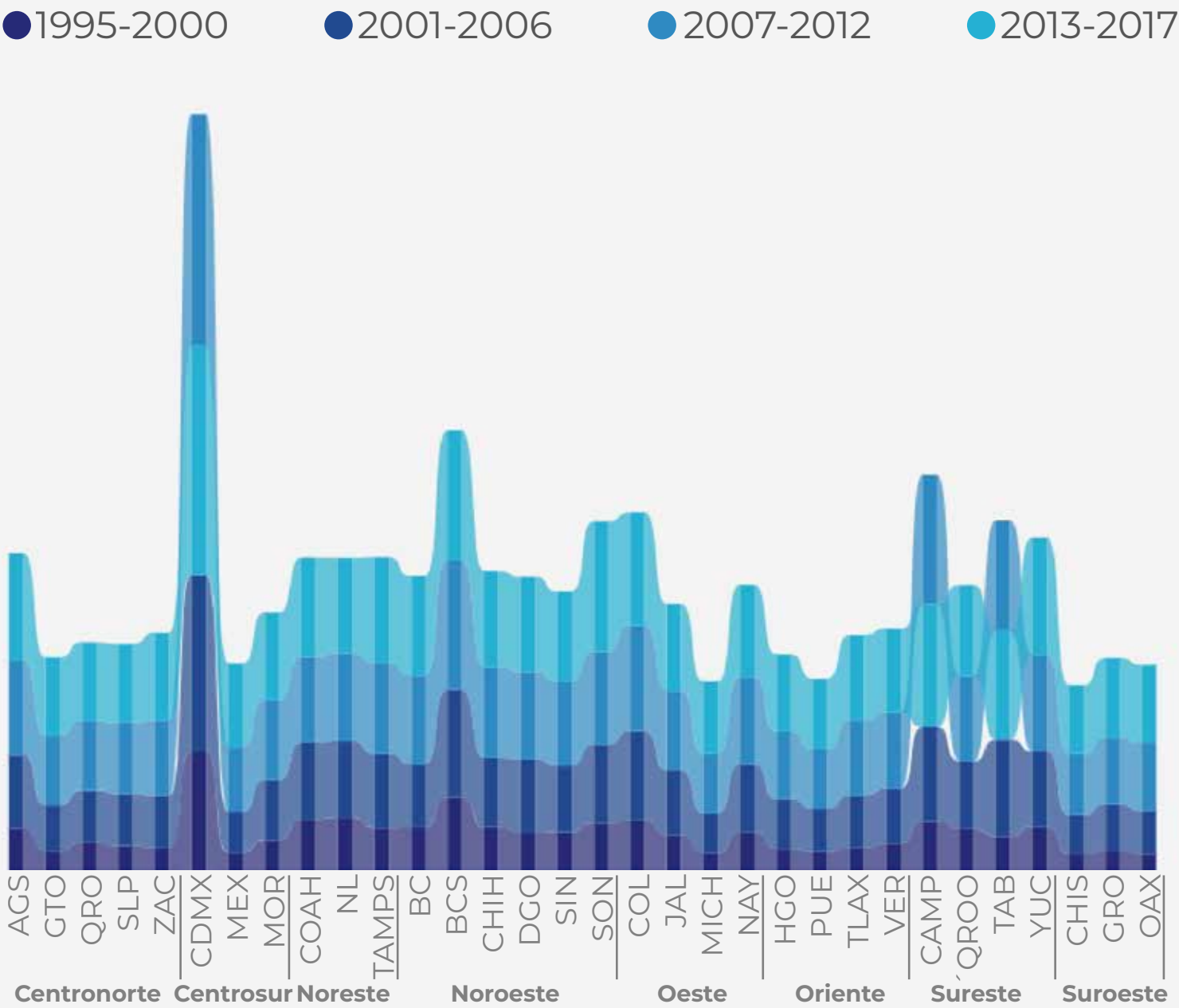


Tendencias y Hallazgos de los Indicadores de Salud en los Cuatro Sexenios

Promedio del gasto per cápita a salud (pesos) por región y estados en los cuatro sexenios



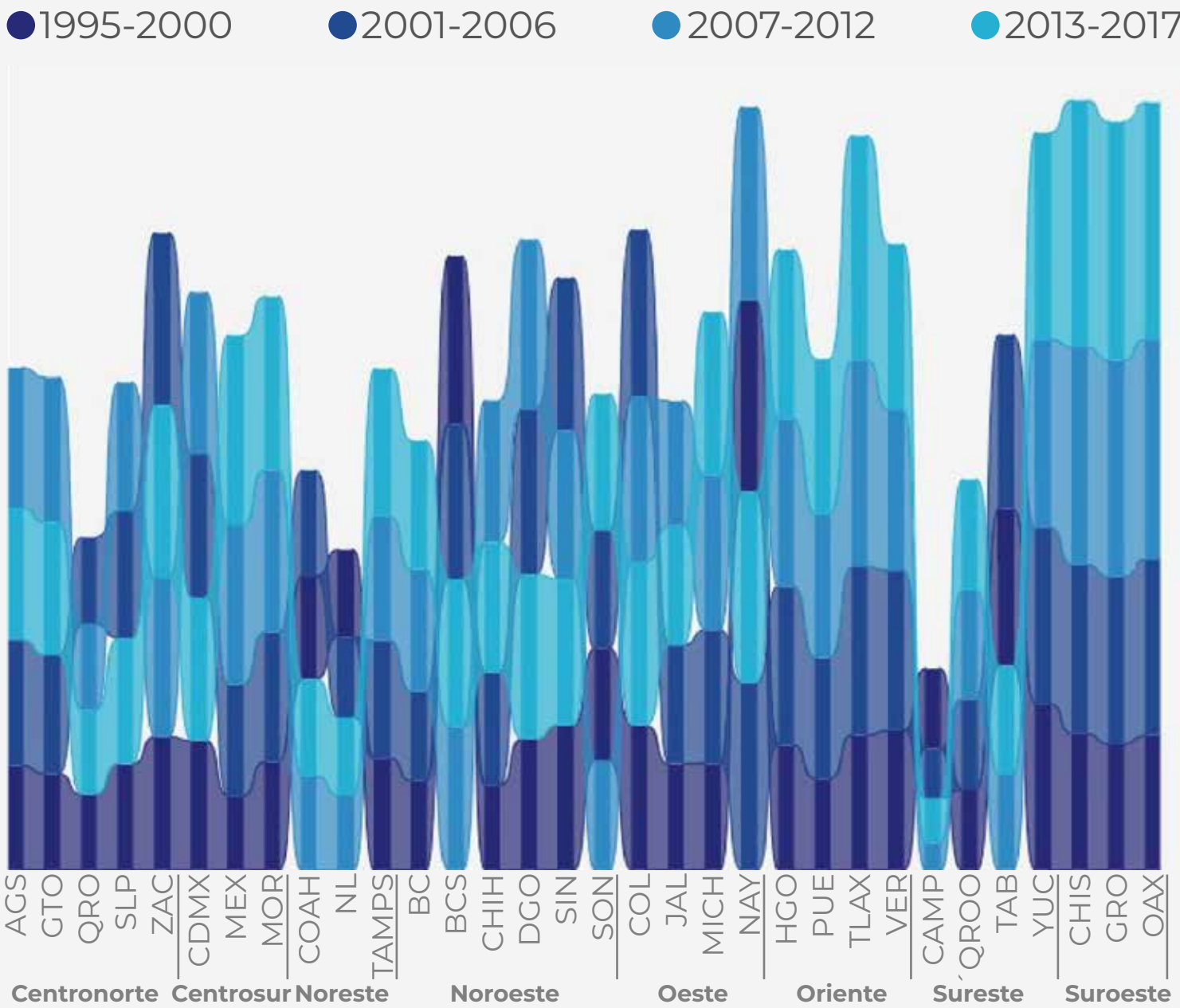
Hallazgos Generales

Existe una tendencia a incrementar el gasto per cápita entre sexenios. Con base a este indicador se asigna el presupuesto a salud pública.

Hallazgos particulares

Ciudad de México es el estado que mayor gasto se le asigna, junto con Tabasco y Campeche presentan disminución del gasto entre los últimos dos sexenios.

Promedio del PIB (%) destinado a salud por región y estados en los cuatro sexenios



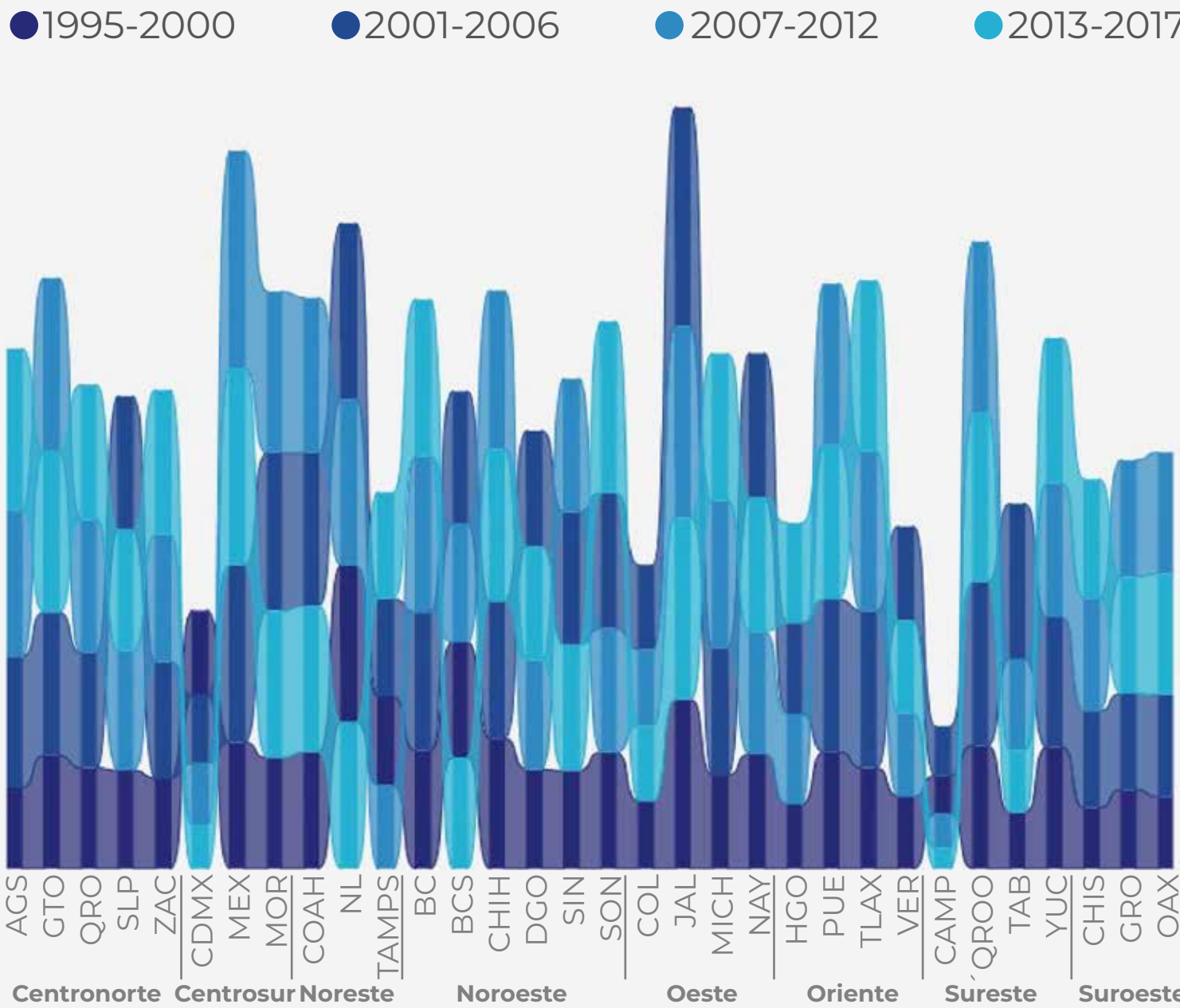
Hallazgos Generales

Durante el sexenio de 2001-2006 hubo un crecimiento respecto al sexenio anterior en todos los estados. Diecisiete estados tuvieron disminución del PIB en el sexenio de 2013-2017.

Hallazgos particulares

La región del suroeste junto con oriente son las que presentan incremento constante entre sexenios. Tabasco, Campeche, Coahuila, Nuevo Leon y BCS tuvieron mayor disminución durante los últimos dos sexenios.

Promedio del gasto público total a salud (%) por región y estados en los cuatro sexenios



Hallazgos Generales

Al igual que el PIB durante el sexenio de 2001-2006 hubo un crecimiento respecto al sexenio anterior en todos los estados a excepción de la Ciudad de México.

Hallazgos particulares

Ciudad de México es el único estado que ha reducido el gasto público cada sexenio. Tlaxcala, Baja California, Michoacán, Quintana Roo, Yucatán y Chiapas tienen incremento de los tres indicadores entre cada sexenio.