

P.216-217

Etude de cas

## Habiter le désert du Sahara (1/2)

### Introduction

Le mot « Sahara » vient de l'arabe « ṣaḥrā' », qui signifie désert. C'est le plus grand désert chaud du monde. Il s'étend sur dix pays. C'est un espace marqué par l'**aridité**, où l'on trouve malgré tout quelques villes et des **oasis**.


### Problématique

À quelles contraintes les habitants du Sahara font-ils face ?

### Compétence

Je situe dans l'espace

### Doc. 1 Image satellite du Sahara



Le désert du Sahara.

## Doc. 1 Image satellite du Sahara



Touaregs puisant de l'eau (Mali).

## Doc. 2 Les contraintes de la vie dans le Sahara

Plus grand désert du monde, le Sahara est aussi particulièrement aride [...]. Le principal obstacle à la vie saharienne est, bien sûr, la difficulté à s'approvisionner en eau [...]. Que ce soit dans les campements nomades, les oasis ou les villes, les habitants doivent faire face aux spécificités du climat : fortes chaleurs en été, températures fraîches ou froides en hiver et amplitude thermique<sup>1</sup>. Enfin, le vent peut rendre la vie difficile dans les régions de sable.

Bruno Lecoquierre, « Le Sahara, un désert médiatisé », La Documentation photographique, juillet-août 2015.

## Doc. 3 L'oasis de Béni Abbès (Sahara algérien)



L'oued (cours d'eau).


Beni Abbès.

### Doc. 3 L'oasis de Béni Abbès (Sahara algérien)




### Doc. 3 L'oasis de Béni Abbès (Sahara algérien)

Le ksar, ancien village berbère fortifié.



### Doc. 3 L'oasis de Béni Abbès (Sahara algérien)



Béni Abbès compte aujourd'hui plus de 10 000 habitants.

### Doc. 3 L'oasis de Béni Abbès (Sahara algérien)

La palmeraie (palmiers).





## Vocabulaire

- **L'aridité** : sécheresse importante (précipitations annuelles inférieures à 200 mm).
- **Une contrainte** : élément qui limite et rend difficile les activités humaines.
- **Une oasis** : lieu irrigué, habité et cultivé dans le désert.

## Exercice 1

1

À l'aide de l'image et de la carte p. 218, situez le Sahara et nommez les pays sur lesquels il s'étend.

2

Le Sahara est-il un espace très peuplé (voir carte p. 225) ?

3

Relevez trois contraintes que les habitants du Sahara rencontrent.

4

Décrivez ce paysage en distinguant différents plans.

5

Relevez la température et les précipitations, à différents moments de l'année, à Béni Abbès. À quel type de climat correspondent-elles ?

--