

P.190-191

Mise en perspective

La croissance de la population mondiale et ses conséquences

Compétence

Je localise des grands repères et des lieux




Exercice 1

Je fais le bilan des études de cas**1-** À l'aide de vos réponses aux études de cas, complétez le tableau suivant.

	Inde	Nigeria
Un chiffre sur la croissance démographique de 1950 à 2015	<input type="text"/>	<input type="text"/>
Évolution prévue de 2015 à 2050	<input type="text"/>	<input type="text"/>
Effets de la croissance démographique	<input type="text"/>	<input type="text"/>

2- À quel type de croissance démographique correspond l'Inde ? Le Nigeria ?

Doc. 3 - Les trois grands types de croissance démographique

 <p>La natalité est très supérieure à la mortalité.</p>	 <p>La natalité est en baisse mais elle reste supérieure à la mortalité.</p>	 <p>La natalité a diminué. Elle est égale ou inférieure à la mortalité.</p>
<p>L'accroissement naturel (la natalité moins la mortalité) est fort.</p>	<p>L'accroissement naturel (la natalité moins la mortalité) est moyen.</p>	<p>L'accroissement naturel (la natalité moins la mortalité) est faible ou négatif.</p>
<p>La croissance démographique est forte.</p>	<p>La croissance démographique est moyenne.</p>	<p>La croissance démographique est faible ou négative.</p>

Guide Doc. 1

Tourner

Guide Doc. 2

Tourner