

인터넷프로그래밍

“Webtoon Manager 스토리보드”

과 목 명 : 인터넷프로그래밍

담당교수 : 유영훈 교수님

제 출 일 : 2022년 06월 16일

인하대학교

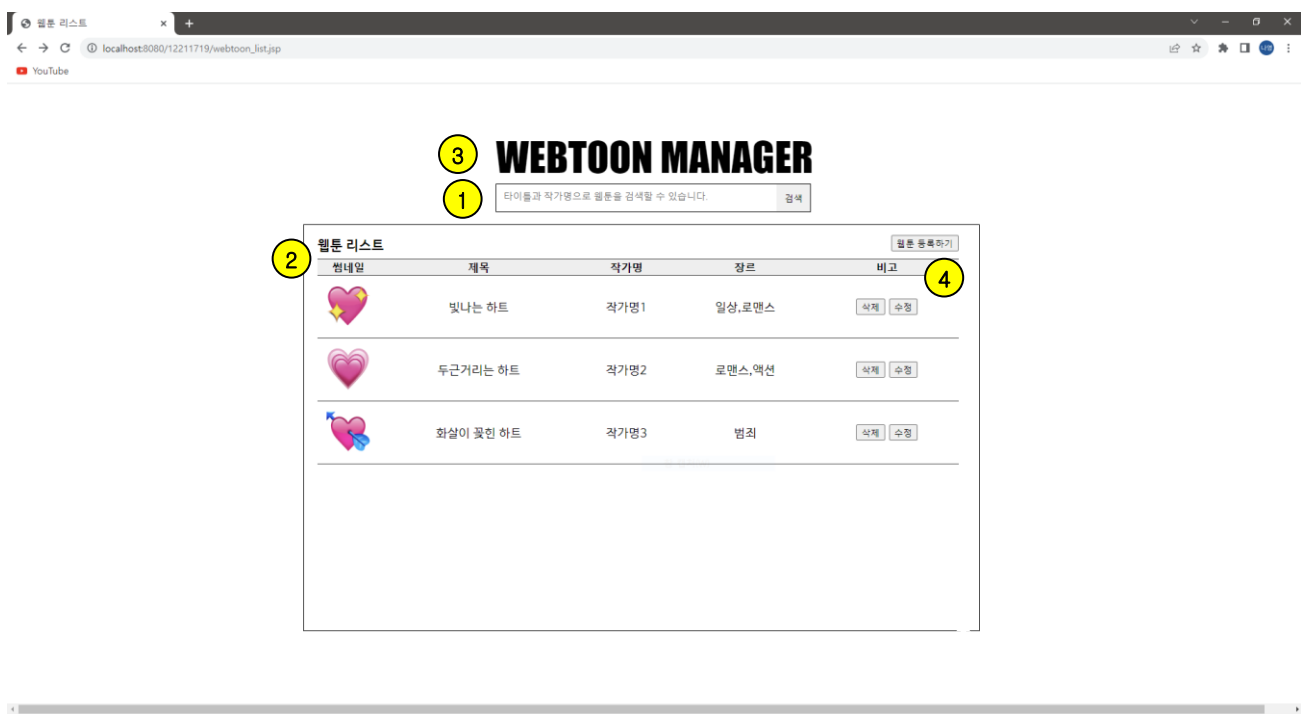
컴퓨터공학과 2학년

12211719

허나영

Scene No.	Page명	작성자	작성일
No. 1	웹툰 리스트 - webtoon_list.jsp	허나영 (12211719)	2022-06-16

3 어떤 페이지에서든 로고를 클릭하면 현재 페이지로 이동합니다.

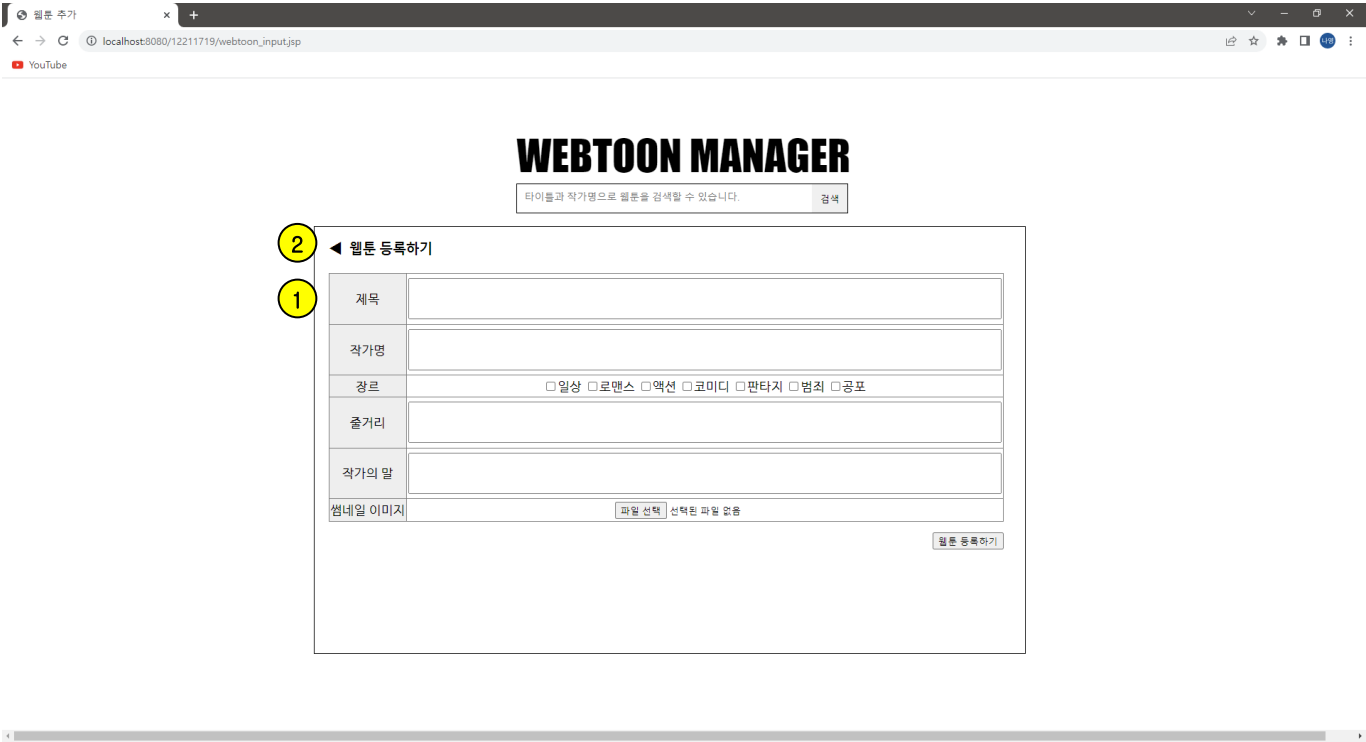


4 웹툰 등록하기: 웹툰을 등록할 수 있습니다.
수정: 이미 업로드한 웹툰을 수정할 수 있습니다.
삭제: 웹툰을 삭제합니다. 웹툰을 삭제할까요? 라는 confirm창을 띄웁니다.

설명

- 1 웹툰을 검색할 수 있는 검색창입니다. 타이틀과 작가명으로 웹툰을 검색하여 검색 결과를 출력할 수 있습니다.
- 2 웹툰 타이틀, 장르, 대표이미지, 작가명을 출력하는 웹툰 리스트입니다. 웹툰 제목을 클릭하면 해당 웹툰의 관리가 가능합니다.


Scene No.	Page명	작성자	작성일
No. 2	웹툰 추가 - webtoon_input.jsp	허나영 (12211719)	2022-06-16



설명

- 1 웹툰의 정보를 입력하는 표입니다. 제목, 작가명, 장르, 줄거리, 작가의 말, 썸네일 이미지를 등록할 수 있습니다.
- 2 뒤로가기 화살표를 누르면 이전 페이지로 이동합니다.

Scene No.	Page명	작성자	작성일
No. 3	웹툰 수정 - webtoon_modify.jsp	허나영 (12211719)	2022-06-16



WEBTOON MANAGER

타이틀과 작가명으로 웹툰을 검색할 수 있습니다. 검색

2

1

번호

1

웹툰 제목

빛나는 하트

작가명

작가영1

장르

☒ 일상
 ☒ 로맨스
 ☐ 액션
 ☐ 코미디
 ☐ 판타지
 ☐ 범죄
 ☐ 공포

줄거리

내 심장이 빛나기 시작했다... 빛나는 할성의 시력이 될 것인가?

작가의 말

첫 웹툰입니다!

썸네일 이미지 파일

변경할 사진

파일 선택

선택된 파일 없음

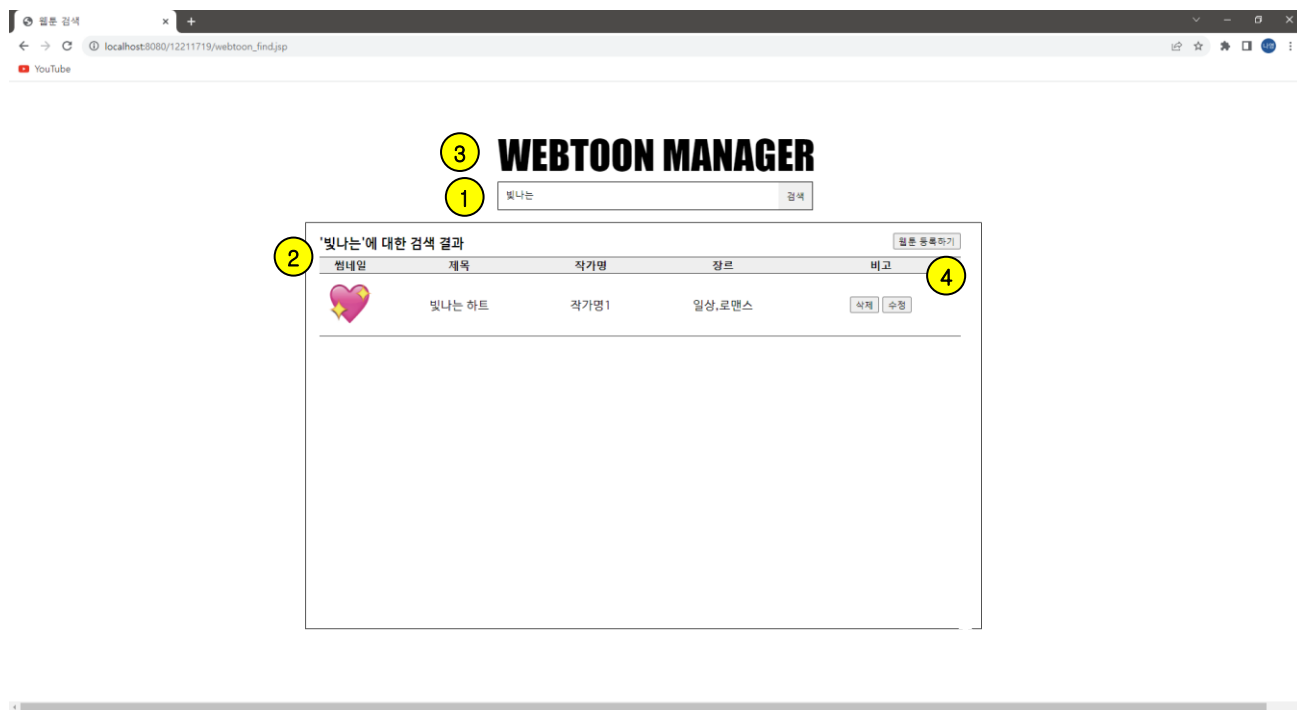
수정하기

설명

- 1 웹툰의 정보를 수정하는 표입니다. 이전에 입력했던 정보를 다시 볼 수 있으며 제목, 작가명, 장르, 줄거리, 작가의 말, 썸네일 이미지를 수정할 수 있습니다.
- 2 뒤로가기 화살표를 누르면 이전 페이지로 이동합니다.

Scene No.	Page명	작성자	작성일
No. 4	웹툰 검색 - webtoon_find.jsp	허나영 (12211719)	2022-06-16

3 어떤 페이지에서든 로고를 클릭하면 현재 페이지로 이동합니다.



4 웹툰 등록하기, 수정, 삭제 모든 기능에 No.1과 똑같이 접근할 수 있습니다.

설명

- 1 검색창에 단어를 검색하면 해당 단어가 제목, 작가명에서 포함된 웹툰을 출력합니다.
- 2 검색 결과를 출력합니다.

Scene No.	Page명	작성자	작성일
No. 5	웹툰 정보 - series_list.jsp	허나영 (12211719)	2022-06-16

3 웹툰의 회차를 출력합니다. 썸네일, 회차, 회차제목, 발행일, 삭제 수정 버튼 등을 출력합니다.

여기서 회차는 회차를 추가할 때마다 자동으로 증가합니다.



4 삭제: 회차를 삭제할 수 있습니다. Confirm 창을 띄웁니다.

수정: 회차별 정보를 수정할 수 있습니다. 발행일을 수정한 날짜로 자동으로 수정됩니다. (수동으로 설정도 가능)

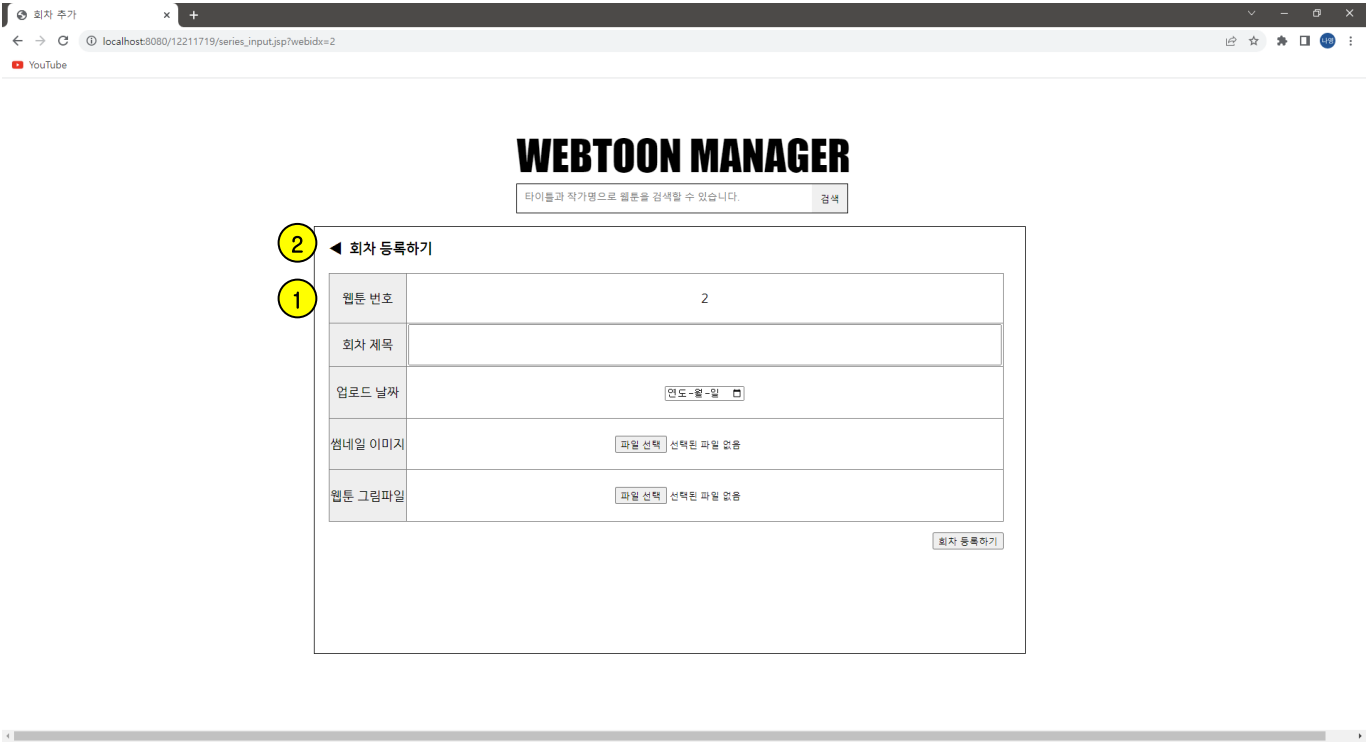
5 회차 등록하기: 버튼을 누르면 회차를 등록하는 페이지로 이동합니다.

정보 수정: 버튼을 누르면 webtoon_modify 페이지로 이동할 수 있습니다.

설명

- 1 웹툰의 상세정보(웹툰 제목, 줄거리, 작가명, 장르, 작가의 말)를 출력합니다.
- 2 뒤로가기 버튼을 누르면 이전 페이지로 이동합니다.


Scene No.	Page명	작성자	작성일
No. 6	회차 추가 - series_input.jsp	허나영 (12211719)	2022-06-16



설명

- 1 회차의 정보를 입력하는 표입니다. 고유한 웹툰 번호는 수정할 수 없으며, 제목과 날짜, 이미지 파일을 등록할 수 있습니다.
- 2 뒤로가기 화살표를 누르면 이전 페이지로 이동합니다.

Scene No.	Page명	작성자	작성일
No. 7	회차 수정 - series_modify.jsp	허나영 (12211719)	2022-06-16





WEBTOON MANAGER

타이틀과 작가명으로 웹툰을 검색할 수 있습니다.

2

1

◀ 회차 수정하기

웹툰 번호	2
회차 제목	과제가 끝나건다니 투근거린다
업로드 날짜	2022-06-16 <input type="button" value="📅"/>
썸네일 이미지	
변경할 사진	<input type="button" value="파일 선택"/> 선택된 파일 없음
웹툰그림 파일	
변경할 그림	<input type="button" value="파일 선택"/> 선택된 파일 없음

설명

- 1
- 회차의 정보를 수정하는 표입니다. 이전에 입력했던 정보를 다시 볼 수 있으며 제목, 사진파일, 발행일을 수정할 수 있습니다. 발행일은 수정 날짜 (오늘)로 기본으로 설정되어 있습니다. 직접 수정할 수도 있습니다.
- 2
- 뒤로가기 화살표를 누르면 이전 페이지로 이동합니다.