

Manual Book

Aplikasi Plagiarisme Winnow Anplag

Gonata Indonesia

Malang, 17 Mei 2023



Pendahuluan

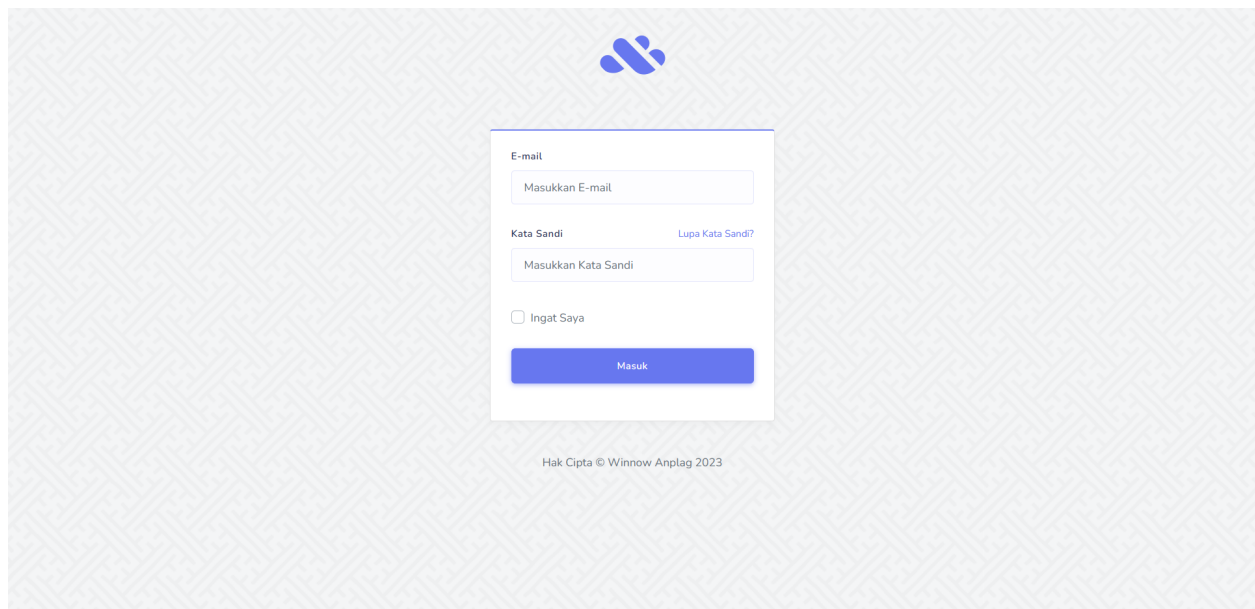
1. Pengenalan Tentang Aplikasi
2. Perangkat Yang Dibutuhkan
3. Cara Instalasi
4. Pertanyaan Bantuan
5. Rencana Penambahan Fitur
6. Penutup

Pemberitahuan: Selamat datang di Manual Book atau Buku Panduan cara penggunaan Aplikasi Anti Plagiarisme Winnow Anplag Berbasis Website. Di kesempatan kali ini, pengembang akan memberikan beberapa penjelasan atau tata cara penggunaan aplikasi Winnow Anplag App.

Mari simak penjelasan dibawah ini.

Pengenalan Tentang Aplikasi

Aplikasi Anti Plagiarisme Winnow Anplag atau yang disingkat menjadi Winnow Anplag App merupakan sebuah aplikasi anti-plagiarisme yang dibangun dengan menggunakan algoritma winnowing. Aplikasi ini dirancang khusus untuk membantu para pengajar dan peneliti dalam memeriksa keaslian dokumen atau karya ilmiah yang dibuat oleh mahasiswa atau orang lain.



Beberapa manfaat Winnow Anplag secara umum adalah sebagai berikut :

1. Dapat secara otomatis mendeteksi adanya plagiarisme dalam teks atau dokumen yang diunggah. Hal ini membantu pengguna untuk mengidentifikasi apakah terdapat konten yang disalin atau tidak asli.
2. Menggunakan algoritma winnowing untuk melakukan analisis dan perbandingan teks. Algoritma ini efektif dalam mengidentifikasi pola yang serupa antara teks asli dan teks yang mungkin telah diubah atau disalin.
3. Menyimpan hasil analisis dan deteksi plagiarisme dalam bentuk arsip, yang memungkinkan pengguna untuk melihat dan membandingkan hasil-hasil sebelumnya. Hal ini berguna dalam melacak dan memantau keberlanjutan plagiarisme dari waktu ke waktu.

Perangkat Yang Dibutuhkan

Untuk dapat mengakses Aplikasi Winnow Anplag App, ada beberapa hal yang dibutuhkan yaitu :

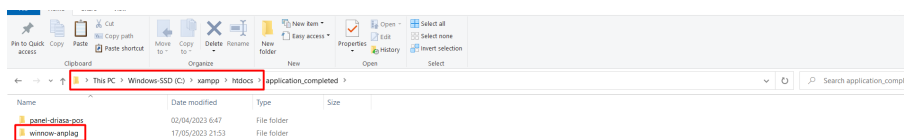
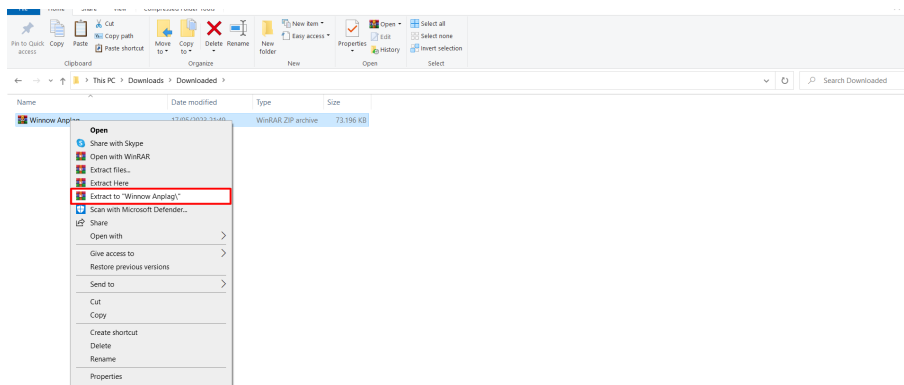
1. Perangkat Komputer atau Perangkat Mobile
Pengguna membutuhkan perangkat komputer atau mobile yang terhubung ke internet, seperti laptop, desktop, tablet, atau smartphone.
2. Koneksi Internet
Pengguna membutuhkan koneksi internet yang stabil dan cukup cepat untuk dapat mengakses Aplikasi Winnow Anplag App. Koneksi internet yang baik akan memastikan bahwa pengguna dapat mengakses aplikasi dengan cepat dan tanpa gangguan.
3. Web Browser
Pengguna membutuhkan web browser untuk mengakses Aplikasi Winnow Anplag. Web browser seperti Google Chrome, Mozilla Firefox, Safari, dan Microsoft Edge adalah beberapa contoh web browser yang sering digunakan untuk mengakses aplikasi berbasis website.
4. Alamat URL
Pengguna membutuhkan alamat URL (Uniform Resource Locator) untuk mengakses Aplikasi Winnow Anplag App. URL ini bisa berupa alamat website, subdomain, atau halaman khusus dalam website tersebut. Sebagai contoh, pengguna dapat mengakses demo Winnow Anplag App di alamat <https://demo.gonataindonesia.com/winnow-anplag/app>.
5. Login Credentials
Untuk dapat mengakses aplikasi yang memerlukan autentikasi, pengguna membutuhkan login credentials seperti nama pengguna dan kata sandi.

Setelah pengguna memenuhi syarat-syarat di atas, pengguna dapat mengakses Aplikasi Winnow Anplag App dengan mengakses alamat URL melalui web browser dan memasukkan login credentials jika diperlukan.

Cara Instalasi

A. Unduh File Yang Telah Dibeli

Apabila Anda membeli Aplikasi Winnow Anplag ini melalui website phpmu.com atau langsung membelinya dari saya maka Anda akan mendapatkan sebuah file zip. Pertama, Anda dapat mengekstrak file zip tersebut dan pindahkan folder winnow-anplag ke dalam folder C:\Xampp\htdocs\.



B. Import Database

Pada langkah selanjutnya, Anda dapat menghidupkan Xampp Control Panel dan membuka halaman phpmyadmin. Anda dapat mengimport database yang ada di dalam folder winnow-anplag tadi. Lalu sesuaikan base url serta konfigurasi database yang ada di file databases.php tepatnya ada di folder config/databases.php. Jika sudah, anda dapat menjalankan aplikasinya.



Pertanyaan Bantuan

1. Bagaimana cara mengakses demo Aplikasi Winnow Anplag App ?
Untuk mengakses demo Aplikasi Winnow Anplag App, pengguna cukup mengakses link berikut <https://demo.gonataindonesia.com/winnow-anplag/app> dan masuk ke dalam aplikasi menggunakan Email dan Kata Sandi yang telah diberikan.
2. Apakah membuka Aplikasi Winnow Anplag App memerlukan akses internet ?
Tentu saja, apabila ingin mengakses Aplikasi Winnow Anplag App maka pengguna harus menyambung dengan internet baik itu dari paketan maupun wifi.
3. Apakah pengembang bersedia apabila ada penambahan fitur, perbaikan bug, dan lain sebagainya ?
Ya, pengembang bersedia membantu dalam mengembangkan aplikasi seperti penambahan fitur, perbaikan bug, dan lain sebagainya. Untuk penambahan fitur ada catatan sedikit yaitu hanya dapat menambahkan atau mengembangkan fitur skala kecil sampai sedang saja.



Rencana Penambahan Fitur

Pengembang berencana menambahkan beberapa fitur baru yang nantinya akan berguna di dalam Aplikasi Winnow Anplag App. Fitur yang ingin ditambahkan pengembang yaitu sebagai berikut :

1) Fitur Lupa Kata Sandi

Fitur ini berguna apabila pengguna Aplikasi Winnow Anplag App lupa dengan kata sandi yang dimilikinya. Nantinya pengguna akan mendapatkan sebuah email yang berisi link untuk mereset kata sandi.

2) Fitur Maintenance Web

Status maintenance yang ada di menu Konfigurasi Umum masih belum dapat digunakan dengan baik. Pengembang akan menambahkan fitur maintenance ini agar Aplikasi Winnow Anplag App tidak dapat diakses sementara waktu apabila ada pengembangan sistem.



Penutup

Apabila Anda mempunyai pertanyaan yang ingin ditanyakan dan diajukan bisa menghubungi Gonata Indonesia melalui email gonataindonesia@gmail.com atau menghubungi melalui whatsapp 0821-4043-1050 dan 0895-3953-33224.

Terimakasih 😊

