



Passos rápidos do calouro na graduação

Um guia de bolso

Desejamos
boas-vindas
ao seu sonho




Chegou agora e precisa de ajuda?

Não se preocupe, montamos este
guia de bolso para você.

A sua jornada rumo ao diploma
já começou, vamos lá? ➤





Entenda o que é estudar online

Na graduação digital você é responsável pela gestão dos seus estudos e precisa organizar o seu tempo e a sua rotina.

O que isso significa na prática? Que você vai precisar separar diversos horários de estudo ao longo da sua semana e testar quais funcionam melhor, de acordo com o seu dia a dia. Por exemplo, existem alunos que adoram estudar um pouco à noite todos os dias, outros preferem separar todo o dia de sábado para estudos.

O importante é entender que em uma graduação online, quem escolhe quando vai estudar é você!

Para te ajudar, realizamos uma série de ações e conteúdo. Conte com a gente!

#dica: na sua Sala de Aula Virtual, você vai encontrar um Curso Complementar para te ajudar na sua gestão de tempo.

Desde o primeiro dia você já possui acesso a todo o conteúdo das disciplinas, além das datas de avaliações.

A dica é você se planejar para estudar uma matéria por vez, até o fim do semestre.



E-mail de estudante: passaporte de acesso

Por ser aluno Wyden, você possui uma conta de e-mail de estudante, é com este e-mail que você terá acesso à Sala de Aula Virtual e ao app Integrees, as plataformas de estudos, onde você acessa as disciplinas!

E-mail de estudante:

"suamatricula"@alunos."suainstituicao".edu.br

Exemplo: se minha matrícula é 78910 e estudo na Unifanor o meu e-mail vai ser 78910@alunos.unifanor.edu.br

Senha: 6 primeiros dígitos do CPF + @ + 2 primeiras letras no seu nome sendo a 1ª maiúscula e a 2ª minúscula.

Exemplo: se o meu nome é Ana e o meu CPF é 123.456.789-10, a minha senha vai ser 123456@An


Não sabe a sua matrícula?


Baixe nosso app e faça a consulta ao seu e-mail de estudante usando seu CPF, siga o passo a passo abaixo:

Na tela inicial clique em:

*Esqueci meu e-mail de acesso >>
Informe seu CPF e data de nascimento >> Clique em buscar.*

Baixe o app Integrees:





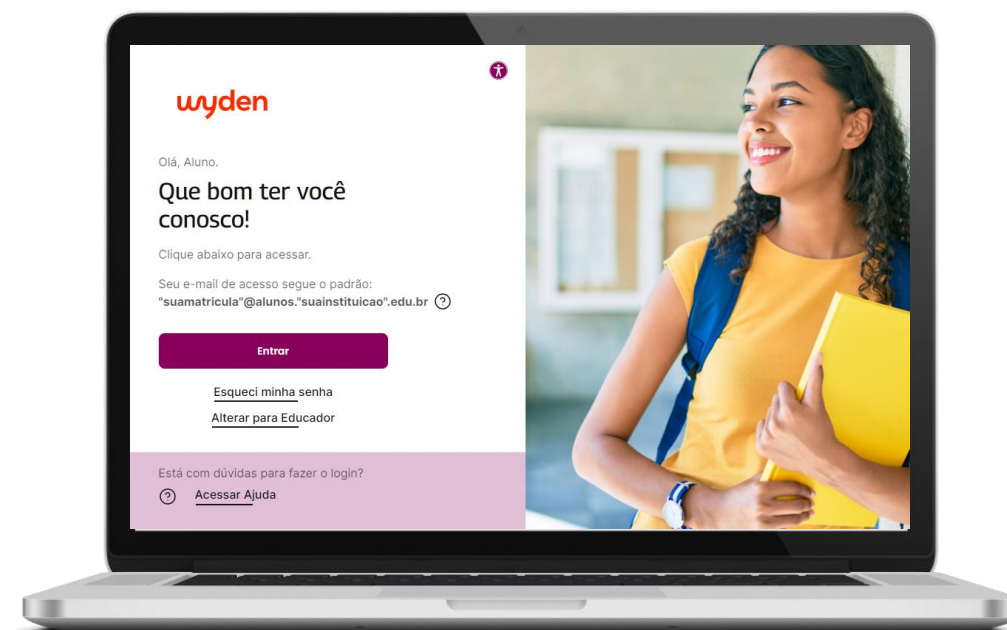
Plataforma acadêmica: essencial para iniciar os estudos

A sua jornada de estudos acontece com a Sala de Aula Virtual, que chamamos também de **SAVA**!

Ela é a plataforma que você vai acessar para estudar, ao longo de toda a graduação. É onde a magia de adquirir conhecimento acontece.

O nome já diz: sala de aula. Nela você acessa as disciplinas em que está matriculado(a), pode mandar dúvidas para os seus tutores e entrar na comunidade de alunos, onde você interage com todos os estudantes daquela disciplina.

#Dica: Você também pode acessar a SAVA dentro do app Integrees!



Clique aqui para acessar a SAVA

Faça login com o seu e-mail de estudante!




Formato da nossa graduação

Nossa graduação é composta pela disponibilização de disciplinas a cada período para você estudar online! *A partir do 2º período quem escolhe quais matérias vai cursar é o aluno.*

Cada disciplina possui o seu próprio conteúdo dentro da SAVA. Eles são dinâmicos, leves e interativos, por exemplo, você pode estudar assistindo vídeos, ouvindo um podcast ou lendo textos e respondendo perguntas para tirar dúvidas — tudo isso é uma forma de adquirir os conhecimentos necessários do seu curso.

Sabemos que alguns alunos preferem imprimir ou estudar o conteúdo off-line, por isso, no final conteúdo você pode fazer download de um PDF com o conteúdo dos módulos e baixar também via podcast.



Os boletos de graduação são constituídos através de semestralidade!

As suas cobranças são feitas a partir de uma lógica semestral e cada período possui um valor único. Isso quer dizer que o valor de um período sempre vai equivaler ao valor de 06 meses de mensalidade.



Calendário acadêmico e avaliações

É através do Calendário Acadêmico que você faz a gestão do seu aprendizado e um plano de estudos baseado nas datas de avaliações e entrega de trabalhos.

Ou seja, ele é essencial para inserir o planejamento de estudos na sua rotina! Para acessá-lo, entre na SAVA e encontre a opção “Calendário Acadêmico”.

Você vai perceber que nosso calendário é bem extenso. Dessa forma, você faz avaliações do semestre quando se sentir confiante!

#Dica: As avaliações são realizadas através do Ambiente de Avaliações.

Você pode acessar tanto pela Sala de Aula Virtual, quanto pelo Aplicativo. Combinado?



**Você receberá por e-mail
detalhes completos sobre as
suas avaliações.**

**Nós também te lembraremos
ao longo do semestre das
datas finais, para você não
perder prazos!**



Ainda possui dúvidas?

Sabemos que são muitas novidades e informações no início de uma graduação, então ter dúvidas, é super normal. Não se preocupe, estamos prontos para te ajudar:

Clique aqui e acesse o Chat Help

Caso prefira, você também pode ligar pra gente:

 Ligue para **0800 771 5001**.

O call center funciona de seg. a sex. das 8h às 20h.

**Sempre que precisar, não
deixe de pedir ajuda!**

**Nosso objetivo é ver você
conquistando o seu diploma
de graduação.**

**Por fim... você
sempre poderá
contar conosco.
Bons estudos!**

