

OPL Registrasi SS

Akses Portal Kmiers

KALBE
Nutritionals
PT. KALBE MORINAGA INDONESIA

LOMBA MENGGAMBAR UNTUK ANAK

SYARAT DAN KETENTUAN

1. Peserta anak umur max 15 tahun.
2. Dalam penilaian lomba akan dikelompokkan berdasarkan umur: <7 tahun, antara 7 s/d 10 tahun dan antara 10 tahun s/d 15 tahun.
3. Menggambar dilakukan di rumah masing masing dan hasilnya dibawa pada saat acara Gathering KMI 2018 dan dipajang di stand gambar yang disediakan panitia.
4. Menggunakan kertas F4. Media warna bebas. (Krayon, pensil warna, cat minyak, dll)
5. Tema "Keluargaku Sehat, Keluargaku Bahagia".

Tersedia hadiah menarik

NAMA ANAK :
UMUR :
NAMA AYAH/IBU KARYAWAN KMI:

KMI Family Gathering: Lomba Menggambar Anak

Jumat, 26 Oktober 2018 - 12:22:58 WIB
Hai Insan KMIERS, Ada acara seru lainnya dari rangkaian acara family gathering nih, yaitu: LOMBA MENGGAMBAR ...
» selengkapnya

1 - 4 dari 12 total

BERITA

Family Gathering KMI ...
Kamis, 01 November 2018

Kegiatan Family Gathering KMI 2018 "Happy, Healthy, Harmony” yang

ARTIKEL

Pinjam Uang Online, Aman ...
Kamis, 06 Desember 2018

Dear KMIERS, Semakin banyaknya layanan pinjaman uang online yang menjamur di

Most Popular Recent Comment

[The Winner of KMI Awards](#) (1524)

[MAU BUKTI BAKTERI HANDPHONE LEBIH JOROK KETIMBANG TOILET](#) (1291)

[Info kecelakaan Kerja 3](#) (839)

[Membeli Waktu](#) (815)

[Cangkir & Kopi](#) (791)

[Sepuluh Ribu Ikhlas](#) (767)

[Family Gathering KMI 2018](#) (762)

[safety_quotes 003](#) (744)

[Inovasi untuk Indonesia yang Lebih Sehat](#) (550)

[Tips Sederhana Merawat Laptop](#) (543)

[Safety Weekly - Pertolongan pada Luka bakar](#) (483)

[Penjurian Triwulan 3](#) (454)

APPLICATION

KASBON
PT. Kalbe Morinaga Indonesia

OEE

IT Helpdesk




WE COMMIT TO GMSP
PT. Kalbe Morinaga Indonesia

ORACLE

HR'S

Pilih Gambar Berikut

Muncul Halaman Dashboard Website IRA



DASHBOARD IMPROVEMENT REGISTRATION APPLICATION


































1

2

3

Next →

Last »

 AAN NURYADI PRD	 ABDUL MUJIB MUSTOPA PRD	 ABDUL MUNIF GHOZALI WHS	 ABDULLOH PRD	 ACHMAD FAIZAL WHS	 ACHMAD RIZAL SAMIJAYA HRGA	 ADE KURNIAWAN WHS	 ADE LESMANA PRD	 ADE NANA SUMARNA PRD	 ADE SAPRUDIN PRD	 ADE SUTISNA WHS
 ADI AMRAN SUKARYA PRD	 ADI HIDAYANSYAH PRD	 ADI SOPANA PRD	 ADIYANTO BAHTIAR HRGA	 ADNAN SAMSULEH IOS	 AEP SAEPUDIN PRD	 AFRIAN CHANDRA IDRIS ENG	 AGI RISNANDI MULYANADAN A PUTRA WHS	 AGUNG SAPTORI PRD	 AGUS AKBAR WHS	 AGUS NUGROHO PRD
										

Klik icon berikut dan pilih Login Page

1



2

Login Page

Klik Login Page

DASHBOARD IMPROVEMENT REGISTRATION APPLICATION

1

2

3

Next →

Last »



AAN NURYADI
PRD



ABDUL MUJIB
MUSTOPA
PRD



ABDUL MUNIF
GHOZALI
WHS



ABDULLOH
PRD



ACHMAD
FAIZAL
WHS



ACHMAD RIZAL
SAMIJAYA
HRGA



ADE
KURNIAWAN
WHS



ADE LESMANA
PRD



ADE NANA
SUMARNA
PRD



ADE
SAPRUDIN
PRD



ADE SUTISNA
WHS



ADI AMRAN
SUKARYA
PRD



ADI
HIDAYANSYAH
PRD



ADI SOPANA
PRD



ADIYANTO
BAHTIAR
HRGA



ADNAN
SAMSULEH
IOS



AEP
SAEPUDIN
PRD



AFRIAN
CHANDRA
IDRIS
ENG



AGI RISNANDI
MULYANADAN
A PUTRA
WHS



AGUNG
SAPTORI
PRD



AGUS AKBAR
WHS



AGUS
NUGROHO
PRD

Tampil halaman Login

The image shows a login interface for 'Matrix Admin'. It features two input fields: a username field with a person icon and a password field with a pencil icon. The username field contains the text '160200110'. Both fields are enclosed in a red rectangular box. To the right of the first field is a blue square with the number '1' and a red arrow pointing to the field. To the right of the second field is a blue square with the number '2' and a red arrow pointing to the field. Below the input fields is a green 'Login' button. To its right is a blue square with the number '3' and a red arrow pointing to the button. The background is dark gray.

Matrix Admin

1 Masukkan NIK KARYAWAN anda

2 Default Password yaitu = NIK KARYAWAN

3 Klik Login

Login

Halaman Dashboard Karyawan

Matrix Admin

Dashboard Pencapaian MUHAMAD BAGUS FAISAL (160200110)

Home > Library

Information SS

Correction Inbox SS

Correction Inbox OPL

Informasi Pencapaian

Poin Registrasi
Perolehan : 0.5
Jumlah SS didaftarkan : 1

Poin Implementasi
Perolehan :
Target per Year : 26

nb :

- Target Poin yang harus dicapai yaitu Poin Implementasi sebesar 26 Poin / Tahun.
- Jika terdapat karyawan baru masuk maka Target Poin Implementasi dihitung proporsional berdasarkan bulan masuk.

All Rights Reserved by Matrix. Designed and Developed by [IT KMI](#).

Klik Forms untuk membuat SS

Form Registrasi SS

Matrix Admin

Dashboard

Forms

Form Registration MUHAMAD BAGUS FAISAL (160200110)

Home > Library

Registration Suggestion System Form

Tema

Pilih Tema
Klik Jika pengusul lebih dari 1 (Maksimal 3 Pengusul)

Tambah Pengusul ke-2

Pengusul

Latar Belakang

Usulan Perbaikan

Target Manfaat

Target Penyelesaian

Alat / Bahan

10.175.11.56:88/improvement/member/c_member/registration

Contoh Isian Form

Forms

Registration Suggestion System Form

Tema

Tambah Pengusul ke-2

Pengusul

Latar Belakang

Usulan Perbaikan

Target Manfaat

Target Penyelesaian



Alat / Bahan

Biaya

Penambahan Pilihan CG

Target Penyelesaian 31-12-2018

Alat / Bahan -

Biaya 0

No. WR

Pilih CG ☒ CG PLANT ☐ CG OFFICE

Line Proses Sachet-A

Area Mesin Tipper

Jenis Mesin Vaccum Hopper

Koordinator PUTRI PUSPITA SARI

Approver AKHMAD MAKHALI

Submit

Terdapat Pilihan CG yaitu CG PLANT dan CG OFFICE

Pilih sesuai dengan kategori CG

Saat Anda memilih CG Plant, Maka akan muncul pilihan **Line Proses**, **Area Mesin** serta **Jenis Mesin**, Pilih sesuai dengan Improvement yang dilakukan.

Anda akan di Redirect ke Halaman Berikut

Data SS Registrasi

[Home](#) > [Library](#)

List Data SS

Show entries

Search:

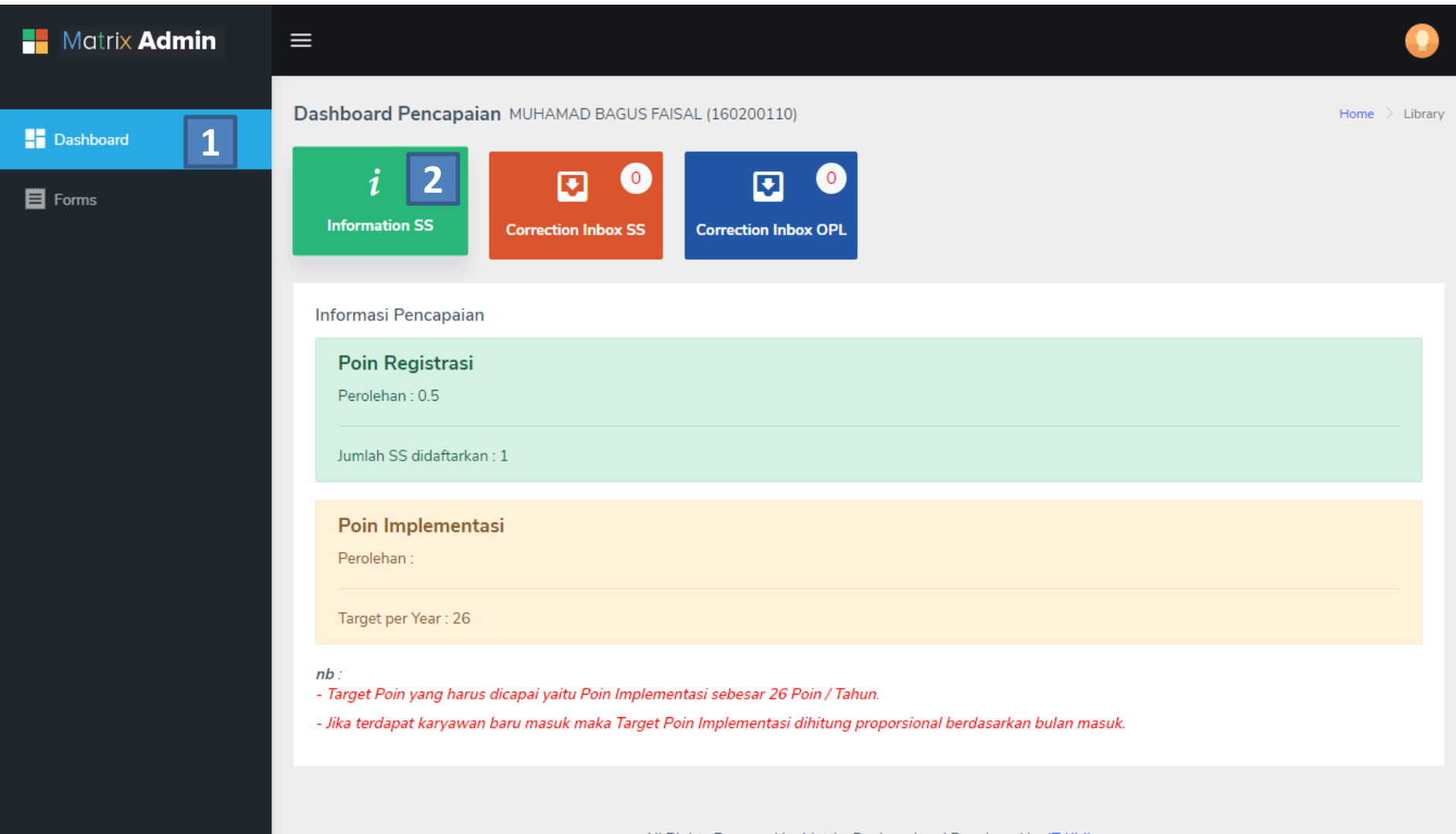
Tanggal Registrasi ↑↓	No. Registrasi ↑↓	Tema ↑↓	Perbaikan ↑↓	Status SS ↑↓	Status OPL ↑↓
2018-12-13	00001/SS/12/2018	QUALITY	Build kembali website dengan bahasa PHP dan Mysql terupdate (Bugs nya lebih minim)	Complete	Pending
2018-12-13		QUALITY	isilah dengan usulan perbaikan dari improvement yang anda lakukan.	Process Approver	Pending

Showing 1 to 2 of 2 entries

Previous **1** Next

SS yang anda buat akan tampil di halaman berikut, pantau SS kalian dan saat status SS sudah complete maka Anda akan melihat Status OPL pending berwarna biru, maka siap untuk membuat OPL.

Atau anda lihat SS yang sudah anda buat di Menu Dashboard dan Klik Information



Matrix Admin

Dashboard Pencapaian MUHAMAD BAGUS FAISAL (160200110)

Home > Library

1 Information SS

Correction Inbox SS

Correction Inbox OPL

Informasi Pencapaian

Poin Registrasi
Perolehan : 0.5
Jumlah SS didaftarkan : 1

Poin Implementasi
Perolehan :
Target per Year : 26

nb :

- Target Poin yang harus dicapai yaitu Poin Implementasi sebesar 26 Poin / Tahun.
- Jika terdapat karyawan baru masuk maka Target Poin Implementasi dihitung proporsional berdasarkan bulan masuk.

Cara Buat OPL

Data SS Registrasi

[Home](#) > [Library](#)

List Data SS

Show entries

Search:

Tanggal Registrasi ↑↓	No. Registrasi ↑↓	Tema ↑↓	Perbaikan ↑↓	Status SS ↑↓	Status OPL ↑↓
2018-12-13	00001/SS/12/2018	QUALITY	Build kembali website dengan bahasa PHP dan Mysql terupdate (Bugs nya lebih minim)	Complete	Pending
2018-12-13	00002/SS/12/2018	QUALITY	isilah dengan usulan perbaikan dari improvement yang anda lakukan.	Complete	Pending

Showing 1 to 2 of 2 entries

Previous **1** Next

Jika Status SS sudah Complete Maka Status OPL Pending menjadi Biru, Klik Pending tersebut

Muncul Dialog seperti berikut dan isi data OPL jangan lupa Gambar before dan after

Matrix Admin

Dashboard

Forms

Input Data OPL

No. Registrasi00002/SS/12/2018TemaQUALITY

Perbaikan
isilah dengan usulan perbaikan dari improvement yang anda lakukan.

Diusulkan Oleh
160200110 MUHAMAD BAGUS FAISAL

Foto OPL
Choose Files before.jpg

Choose Files 20181211_174545.jpg

Keterangan Sebelum
Enter ...

Keterangan Sesudah
Enter ...

GAMBAR <= 1 MB UKURANNYA
JIKA >=1 MB Maka Gambar
akan rusak.

HomeLibrary

Search:

Status SS

Status OPL

Complete

Pending

Complete

Pending

Previous1Next

Klik submit setelah kolom diisi seluruhnya dan kita monitor status dari OPL tersebut secara berkala.

Matrix Admin

Dashboard

Forms

Delivery Sebelum

tes

Delivery Sesudah

tes

Safety Sebelum

tes

Safety Sesudah

tes

Moral Sebelum

tes

Moral Sesudah

tes

Environment Sebelum

tes

Environment Sesudah

tes

Koordinator

PUTRI PUSPITA SARI

Approver

AKHMAD MAKHALI

Submit

Search:

Status SS	Status OPL
Complete	Pending
Complete	Pending

Previous 1 Next

Monitor Status OPL






Data SS Registrasi

[Home](#) > [Library](#)

List Data SS

Show entries

Search:

Tanggal Registrasi 	No. Registrasi 	Tema 	Perbaikan 	Status SS 	Status OPL 
2018-12-13	00001/SS/12/2018	QUALITY	Build kembali website dengan bahasa PHP dan Mysql terupdate (Bugs nya lebih minim)	Complete	Pending
2018-12-13	00002/SS/12/2018	QUALITY	isilah dengan usulan perbaikan dari improvement yang anda lakukan.	Complete	In Process Approver

Showing 1 to 2 of 2 entries

Previous **1** Next

Terimakasih

Hubungi TIM I2C Jika ada pertanyaan
di Ext. 821 (RSO)